

# **MERCADO DE VALORES**



# Superintendencia de Bancos y de Otras Instituciones Financieras

## INTENDENCIA DE VALORES

## VOLUMEN NEGOCIADO EN EL MERCADO

NOVIEMBRE 2024

Cifras Completas

TITULO	PERIODO			
	CORDOBAS		DOLARES	
	Nov - 2024	Oct - 2024	Nov - 2024	Oct - 2024
<b>SECTOR PRIVADO</b>				
<b>MERCADO PRIMARIO</b>				
BONOS DOLARES DESMATERIALIZADO (BONO\$D) AGRICORP			740,000.00	360,000.00
BONOS DOLARES DESMATERIALIZADO (BONO\$D) BDF				20,000.00
BONOS DOLARES DESMATERIALIZADO (BONO\$D) FIDSA			1,472,000.00	130,000.00
PAPÉLES COMERCIALES EN DÓLARES DESMATERIALIZADO (PC\$D) AGRICORP			1,370,000.00	550,000.00
<b>MERCADO SECUNDARIO</b>				
BONOS DOLARES DESMATERIALIZADO (BONO\$D) FIDSA				11,000.00
PARTICIPACION EN FONDOS DE INVERSION INMOBILIARIOS (PFI) VISTASFI			291,275.14	
PARTICIPACION EN FONDOS DE INVERSION INMOBILIARIOS (PFI) ZETA			56,119.92	
<b>MERCADO REPORTO CON DERECHO DE RECOMPRA</b>				
BONOS DOLARES DESMATERIALIZADO (BONO\$D) AGRICORP				30,094.82
<b>MERCADO REPORTO CON OBLIGACIÓN DE RECOMPRA</b>				
PARTICIPACION EN FONDOS DE INVERSION INMOBILIARIOS (PFI) VISTASFI			537,900.80	258,216.06
PARTICIPACION EN FONDOS DE INVERSION INMOBILIARIOS (PFI) ZETA			160,254.87	55,755.46
<b>SECTOR PUBLICO</b>				
<b>MERCADO PRIMARIO</b>				
LETRA DESMAT EN C\$ CON MANT. VALOR (LETRADCM ) BCN	605,250,000.00	524,250,000.00		
LETRA DESMAT EN C\$ SIN MANT. VALOR (LETRADSM) BCN	150,250,000.00	730,000,000.00		
LETRA DESMATERIALIZADA EN DÓLARES DEL BANCO CENTRAL (LETRA\$D) BCN			3,400,000.00	4,150,000.00
TÍTULOS DE INVERSIÓN DESMATERIALIZADOS (TIN\$D) BCN			10,000.00	20,000.00
<b>MERCADO SECUNDARIO</b>				
CERTIFICADO DE BONO DE PAGO POR INDEMNIZACIÓN (BPI\$D) MHCP	194,273.60			
<b>MERCADO REPORTO CON DERECHO DE RECOMPRA</b>				
BONO DÓLARES DESMT. LIQUIDADO EN DÓLARES (BONOU\$D) MHCP				5,038,075.12
BONO US\$ AMORT. DESMT. LIQUIDADO EN US\$ (BONOU\$D) MHCP			2,999,235.82	3,999,046.80
CERTIFICADO DE BONO DE PAGO POR INDEMNIZACIÓN (BPI\$D) MHCP			244,134.12	438,332.32
LETRA DESMAT EN C\$ CON MANT. VALOR (LETRADCM ) BCN		100,000,000.00		
<b>Total</b>	<b>755,694,273.60</b>	<b>1,354,250,000.00</b>	<b>11,280,920.67</b>	<b>15,060,520.58</b>



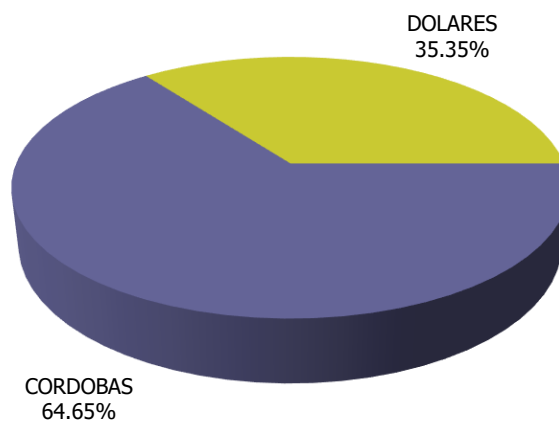
## Superintendencia de Bancos y de Otras Instituciones Financieras

### INTENDENCIA DE VALORES

### VOLUMEN NEGOCIADO EN EL MERCADO

NOVIEMBRE 2024

#### VOLUMEN NEGOCIADO POR MONEDA NOVIEMBRE 2024



De acuerdo con el reporte mensual enviado por la Bolsa de Valores de Nicaragua, para la conversión de las operaciones de dólares a córdobas se utiliza el tipo de cambio promedio de 36,6243

Fuente: Informe Mensual BVDN.



INTENDENCIA DE VALORES  
RENDIMIENTO DE LOS VALORES EN EL MERCADO  
NOVIEMBRE 2024 / NOVIEMBRE 2023

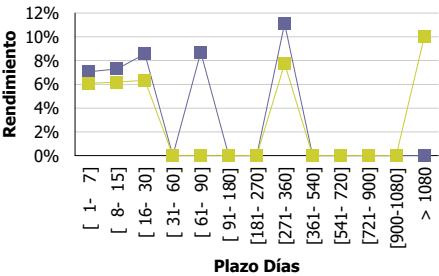
CORDOBAS\*

PLAZO	NOVIEMBRE - 2024			NOVIEMBRE - 2023		
	MINIMO	PROMEDIO	MAXIMO	MINIMO	PROMEDIO	MAXIMO
[ 1- 7]	6.10	6.10	6.10	7.05	7.06	7.06
[ 8- 15]	6.19	6.19	6.19	7.30	7.30	7.31
[ 16- 30]	6.35	6.35	6.35	8.56	8.56	8.56
[ 31- 60]						
[ 61- 90]				8.71	8.71	8.71
[ 91- 180]						
[181- 270]						
[271- 360]	7.75	7.75	7.75	11.12	11.12	11.12
[361- 540]						
[541- 720]						
[721- 900]						
[900-1080]						
> 1080	10.00	10.00	10.00			

DOLARES

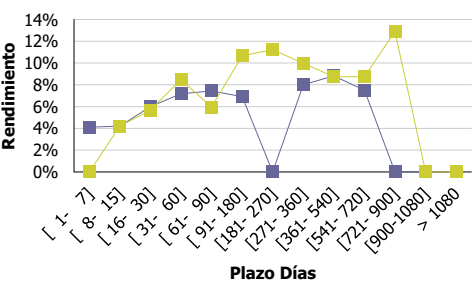
PLAZO	NOVIEMBRE - 2024			NOVIEMBRE - 2023		
	MINIMO	PROMEDIO	MAXIMO	MINIMO	PROMEDIO	MAXIMO
[ 1- 7]				4.12	4.12	4.12
[ 8- 15]	4.20	4.20	4.20	4.20	4.20	4.20
[ 16- 30]	4.01	5.67	6.26	4.01	6.00	7.25
[ 31- 60]	8.50	8.50	8.50	4.60	7.17	7.26
[ 61- 90]	5.75	5.95	6.01	5.01	7.43	7.50
[ 91- 180]	4.00	10.68	12.00	3.95	6.92	8.00
[181- 270]	10.25	11.22	12.00			
[271- 360]	8.00	9.98	12.00	8.00	8.00	8.00
[361- 540]	8.75	8.75	8.75	8.50	8.82	9.00
[541- 720]	8.75	8.75	8.75	7.50	7.50	7.50
[721- 900]	11.00	12.90	13.37			
[900-1080]						
> 1080						

Rendimiento Promedio Córdoba



— Noviembre 2023 — Noviembre 2024

Rendimiento Promedio Dólares



— Noviembre 2023 — Noviembre 2024

Fuente: Informe Mensual BVDN.  
\*Rendimientos indexados al dólar



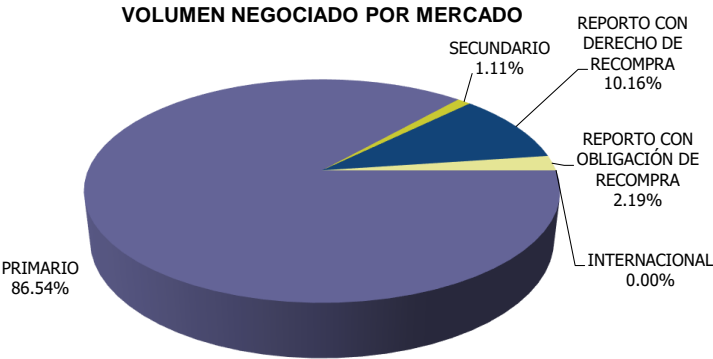
Superintendencia de Bancos y de  
Otras Instituciones Financieras

VOLUMEN NEGOCIADO POR MERCADO Y SECTOR

NOVIEMBRE 2024

Cifras Completas

VOLUMEN NEGOCIADO POR MERCADO			
MERCADO	CORDOBAS	DOLARES	TOTAL C\$
PRIMARIO	755,500,000.00	6,992,000.00	1,011,577,105.60
SECUNDARIO	194,273.60	347,395.06	12,917,374.50
REPORTO CON DERECHO DE RECOMPRA		3,243,369.94	118,786,153.69
REPORTO CON OBLIGACIÓN DE RECOMPRA		698,155.67	25,569,462.70
INTERNACIONAL	0.00		0.00
TOTAL	755,694,273.60	11,280,920.67	1,168,850,096.49



VOLUMEN NEGOCIADO POR SECTOR			
MERCADO	CORDOBAS	DOLARES	TOTAL C\$
PUBLICO	755,694,273.60	6,653,369.94	999,369,290.29
PRIVADO		4,627,550.73	169,480,806.20
TOTAL	755,694,273.60	11,280,920.67	1,168,850,096.49



Fuente: Informe Mensual BVDN.



Superintendencia de Bancos y de  
Otras Instituciones Financieras

INTENDENCIA DE VALORES  
RENDIMIENTO PROMEDIO - MERCADO PRIMARIO  
NOVIEMBRE 2024  
Cifras Completas

PLAZO	CORDOBAS		DOLARES				
	BCN		AGRICORP		BCN		FIDSA
	LETRADCM	LETRADSM	BONO\$D	PC\$D	LETRA\$D	TIN\$D	BONO\$D
[ 1- 7]		6.10%					
[ 8- 15]		6.19%			4.20%		
[ 16- 30]		6.35%			4.30%		
[ 31- 60]							
[ 61- 90]							
[ 91- 180]				10.94%			
[181- 270]						4.00%	
[271- 360]	7.75%			10.88%			
[361- 540]							8.00%
[541- 720]							8.74%
[721- 900]			12.90%				
[900-1080]							
> 1080							

Fuente: Informe Mensual BVDN.  
NOTA: Los rendimientos de los títulos en córdobas son indexados al dólar.



Superintendencia de Bancos y de  
Otras Instituciones Financieras

INTENDENCIA DE VALORES  
PRECIO Y RENDIMIENTO DE LOS BONOS DE PAGO POR INDEMNIZACIÓN  
NOVIEMBRE 2024

INSTRUMENTO	AÑO	PRECIO %			RENDIMIENTO %		
	VENCIMIENTO	MINIMO	PROMEDIO	MAXIMO	MINIMO	PROMEDIO	MAXIMO
BPI\$D	2029	89.79	89.78	89.79	10.00	10.00	10.00

BPI\$: BPI estandarizados emitidos en múltiplos de miles de dólares, con una misma fecha de emisión por año (1o. de febrero), y negociados en Bolsa en córdobas al tipo de cambio oficial del día.  
Fuente: Informe Mensual BVDN.



**SUPERINTENDENCIA DE BANCOS Y DE OTRAS INSTITUCIONES FINANCIERAS**  
**INTENDENCIA DE VALORES**  
**INFORME DE COLOCACIONES - RENTA FIJA**  
**NOVIEMBRE DE 2024**

EMISOR	AGRICORP - 1		BDF - 2		FAMA - 3			BANPRO - 4	FIDSA - 5	
TITULO	PC\$D	BONO\$D	PC\$D	BONO\$D	BONO\$D	BATV	BONO\$DLC	BONO\$D	PC\$D	BONO\$D
PLAZO/MONEDA	(Dólares)		(Dólares)		(Dólares)			(Dólares)	(Dólares)	
[30 - 60]	1,370,000.00	740,000.00								482,000.00 990,000.00
[61 - 90]										
[91 - 180]										
[181 - 270]										
[271 - 360]										
[361 - 540]										
[541 - 720]										
[721 - 900]										
[901 - 1080]										
>1080										
5 AÑOS										
10 AÑOS										
15 AÑOS										
20 AÑOS										
TOTAL	1,370,000.00	740,000.00	-	-	-	-	-	-	-	1,472,000.00
MONTO AUTORIZADO:	15,000,000.00		50,000,000.00		8,000,000.00			20,000,000.00	10,000,000.00	
CAPTADO ESTE MES:	1,370,000.00	740,000.00	-	-	-	-	-	-	-	1,472,000.00
VIGENTE MES ANTERIOR:	7,265,000.00	1,900,000.00	-	6,481,000.00	-	-	-	3,000,000.00	-	6,672,000.00
CANCELADOS EN EL MES:	1,500,000.00	-	-	-	-	-	-	-	-	1,821,000.00
EN PODER DEL PUBLICO:	7,135,000.00	2,640,000.00	-	6,481,000.00	-	-	-	3,000,000.00	-	6,323,000.00
<b>SALDO DISPONIBLE:</b>	<b>5,225,000.00</b>		<b>43,519,000.00</b>		<b>8,000,000.00</b>			<b>17,000,000.00</b>	<b>3,677,000.00</b>	

FUENTE: INFORME MENSUAL DE COLOCACIONES

- 1.- Inscrita en el registro de valores de la Superintendencia de Bancos y de Otras Instituciones Financieras con el No. 0438 de conformidad con Resolución No. 0472 del 08 de septiembre de 2020. Esta emisión de valores es desmaterializada por un monto de US\$ 15,000,000.00.
- 2.- Inscrita en el registro de valores de la Superintendencia de Bancos y de Otras Instituciones Financieras con el No. 0457 de conformidad con Resolución No. 0500 del 02 de junio de 2023. Esta emisión de valores es por un monto de US\$ 50,000,000.00.
- 3.- Inscrita en el registro de valores de la Superintendencia de Bancos y de Otras Instituciones Financieras con el No. 0456, de conformidad con la Resolución No. 0498 del 26 de enero de 2023. Esta emisión de valores es por un monto de US\$8,000,000.00.
- 4.- Inscrita en el registro de valores de la Superintendencia de Bancos y de Otras Instituciones Financieras con el No. 0458, de conformidad con la Resolución No. 0501 del 25 de octubre de 2023. Esta emisión de valores es por un monto de US\$20,000,000.00
- 5.- Inscrita en el registro de valores de la Superintendencia de Bancos y de Otras Instituciones Financieras con el No. 0445 de conformidad con Resolución No. 0482 del 11 de octubre de 2021. Esta emisión de valores es por un monto de US\$ 5,000,000.00. Mediante Resolución No. 0493, del 21 de septiembre de 2022, se autorizó ampliación del monto del Programa a US\$10,000,000.00.





## Superintendencia de Bancos y de Otras Instituciones Financieras

### **SUPERINTENDENCIA DE BANCOS Y DE OTRAS INSTITUCIONES FINANCIERAS INTENDENCIA DE VALORES INFORME DE COLOCACIONES - RENTA VARIABLE NOVIEMBRE DE 2024**

EMISOR	AGRICORP - 1
TITULO	ACCIO-P
MONEDA	(Córdobas)
MONTO AUTORIZADO:	240,000,000.00
CAPTADO ESTE MES:	-
VIGENTE MES ANTERIOR:	180,749,000.00
CANCELADOS EN EL MES:	-
EN PODER DEL PUBLICO:	180,749,000.00
<b>SALDO DISPONIBLE:</b>	<b>59,251,000.00</b>

FUENTE: INFORME MENSUAL DE COLOCACIONES

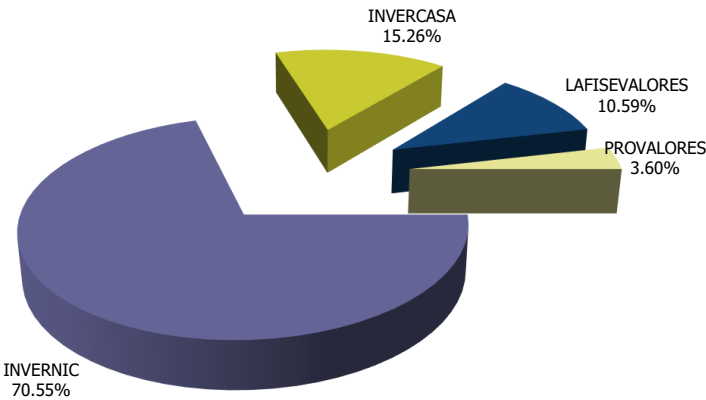
1. Inscrita en el registro de valores de la Superintendencia de Bancos y de Otras Instituciones Financieras con el No. 0374, de conformidad con Resolución No. 0377 del 22 de abril de 2013. Esta emisión de acciones preferentes de AGRI-CORP es desmaterializada por un monto de C\$ 240,000,000.00.



**PARTICIPACION DE LOS PUESTOS DE BOLSA EN EL MERCADO  
INTENDENCIA DE VALORES  
NOVIEMBRE 2024**

	TOTAL	PRIMARIO	SECUNDARIO	REPORTO CON DERECHO DE RECOMPRA	REPORTO CON OBLIGACIÓN DE RECOMPRA	INTERNACIONAL
INVERNIC	70.55%	70.66%		92.47%		
INVERCASA	15.26%	12.96%	98.50%	7.53%	100.00%	
LAFISEVALORES	10.59%	12.24%				
PROVALORES	3.60%	4.14%	1.50%			

**PARTICIPACION DE LOS PUESTOS DE BOLSA**



Fuente: Informe Mensual BVDN.  
Porcentajes redondeados al inmediato superior.

# **TOTAL DE TÍTULOS VALORES EN CUSTODIA**

Fuente: Reporte Mensual CENIVAL



**CENIVAL**  
**Central Nicaragüense de Valores**  
**Total de Títulos en Custodia**

Página: 1 de 3  
Periodicidad : MENSUAL

Fecha de Corte :30/11/2024

T/C :36.6243

Total General CO\$ : **72,052,535,259.46**

Emisor	Instrumento	Valor	Cantidad
<b>Emisiones Fisicas</b>		SubTotal Custodia CO\$ : <b>3,054,557.53</b>	
<b>CORDOBA</b>		SubTotal Custodia : <b>35,600.00</b>	
<b>TITULOS</b>			
BOLSA DE VALORES DE NICARAGUA	ACCIONES	18,600.00	32
CENTRAL NICARAGÜENSE DE VALORES	ACCIONES	17,000.00	4
SubTotal Custodia : <b>35,600.00</b>		SubTotal :	<b>36</b>
<b>DOLAR</b>		SubTotal Custodia CO\$ : <b>3,018,957.53</b>	SubTotal Custodia : <b>82,430.45</b>
<b>TITULOS</b>			
MINISTERIO DE HACIENDA Y CREDITO PUBLICO	BONO POR INDEMNIZACION FRACCION	70,052.69	128
MINISTERIO DE HACIENDA Y CREDITO PUBLICO	CERTIFICADOS DE PAGO ESTANDARIZADOS	43,206.77	9
MINISTERIO DE HACIENDA Y CREDITO PUBLICO	CUPON DE BPI ESTANDARIZADO	24,721.08	6
SubTotal Custodia CO\$ : <b>905,392.25</b>		SubTotal Custodia : <b>24,721.08</b>	SubTotal : <b>137,980.54</b>
<b>PAGOS DE INTERESES</b>			
MINISTERIO DE HACIENDA Y CREDITO PUBLICO	BONO POR INDEMNIZACION FRACCION	6,044.76	730
MINISTERIO DE HACIENDA Y CREDITO PUBLICO	CERTIFICADOS DE PAGO ESTANDARIZADOS	229.19	9
SubTotal Custodia CO\$ : <b>229,779.03</b>		SubTotal :	<b>6,273.95</b>
<b>AMORTIZACIONES</b>			
MINISTERIO DE HACIENDA Y CREDITO PUBLICO	BONO POR INDEMNIZACION FRACCION	42,267.81	365
MINISTERIO DE HACIENDA Y CREDITO PUBLICO	CERTIFICADOS DE PAGO ESTANDARIZADOS	9,167.61	9
SubTotal Custodia CO\$ : <b>1,883,786.25</b>		SubTotal :	<b>51,435.42</b>
<b>Emisiones Desmaterializadas</b>		SubTotal Custodia CO\$ : <b>72,049,480,701.93</b>	
<b>CORDOBA</b>		SubTotal Custodia : <b>40,755,250,000.00</b>	
<b>TITULOS</b>			
BANCO CENTRAL DE NICARAGUA	LETRA DESMAT EN C\$ CON MANT. VALOR	37,510,250,000.00	150,041
BANCO CENTRAL DE NICARAGUA	LETRA DESMAT EN C\$ SIN MANT. VALOR	3,005,000,000.00	12,020
CORPORACION AGRICOLA S.A.	ACCIONES PREFERENTES	240,000,000.00	240,000
SubTotal Custodia : <b>40,755,250,000.00</b>		SubTotal :	<b>402,061</b>
<b>DOLAR</b>		SubTotal Custodia CO\$ : <b>26,897,890,230.68</b>	SubTotal Custodia : <b>734,427,421.98</b>
<b>TITULOS</b>			
ALUTECH, S.A. DE C.V.	BONO EN DOLARES DESMATERIALIZADO	2,220,000.00	2,220
ALMIDONES DE CENTROAMERICA, S.A.	BONO EN DOLARES DESMATERIALIZADO	2,200,000.00	440
BANCO CENTRAL DE NICARAGUA	BONO EN DOLARES DESMATERIALIZADO	32,122,936.82	3,216
BANCO CENTRAL DE NICARAGUA	LETRA DESMATERIALIZADA LIQUIDA DOLARES	21,550,000.00	2,155
BANCO CENTRAL DE NICARAGUA	TÍTULOS DE INVERSIÓN EN DÓLARES DESMAT.	300,000.00	30
BANCO DE FINANZAS, S.A.	BONO EN DOLARES DESMATERIALIZADO	7,500,000.00	7,500

Nota: El Total General es igual a la suma de los subtotales de principales, intereses y amortizaciones, menos el valor facial o principal de los títulos o instrumentos que poseen cupones de amortización. Esto último puede identificarse por medio de la descripción del instrumento, o sea, cuando para una misma descripción de instrumento se tenga principal y amortizaciones, solo se deberán sumar las amortizaciones.



**CENIVAL**  
**Central Nicaragüense de Valores**  
**Total de Títulos en Custodia**

Página: 2 de 3  
Periodicidad : MENSUAL

Fecha de Corte :30/11/2024

T/C :36.6243

Total General CO\$ : **72,052,535,259.46**

Emisor	Instrumento	Valor	Cantidad
<b>Emisiones Desmaterializadas</b>		SubTotal Custodia CO\$ : <b>72,049,480,701.93</b>	
<b>DOLAR</b>		SubTotal Custodia CO\$ : <b>26,897,890,230.68</b>	SubTotal Custodia : <b>734,427,421.98</b>
<b>TITULOS</b>			
BANCO DE LA PRODUCCIÓN, S.A.	BONO EN DOLARES DESMATERIALIZADO	3,000,000.00	3,000
CORPORACION AGRICOLA S.A.	BONO EN DOLARES DESMATERIALIZADO	1,500,000.00	300
CORPORACION AGRICOLA S.A.	PAPEL COMERCIAL EN DOLARES DESMATERIALIZ	10,355,000.00	2,071
CORPORACIÓN DE FINANZAS DEL PAÍS S.A.	BONO EN DOLARES DESMATERIALIZADO	49,000.00	49
CORPORACIÓN DE FINANZAS DEL PAÍS S.A.	VALORES COMERCIALES NEGOCIABLES	475,000.00	475
CREDIFACTOR	BONO EN DOLARES DESMATERIALIZADO	3,140,000.00	3,140
CREDIFACTOR	PAPEL COMERCIAL EN DOLARES DESMATERIALIZ	1,785,000.00	1,785
FID, SOCIEDAD ANÓNIMA	BONO EN DOLARES DESMATERIALIZADO	9,800,000.00	9,800
FONDO ACTIVA DOLARES	PART FONDOS INVERSION ABIERTO USD	251,664.00	251,664
FONDO DE INVERSIÓN POPULAR INMOBILIARIO ZETA NO DIVERSIFICADO	PARTICIPACION DE FONDOS DE INVERSION	3,196,000.00	3,196
HORIZONTE FONDO DE INVERSION FINANCIERO DE CRECIMIENTO DOLARES, NO DIVERSIFICADO	PARTICIPACION DE FONDOS DE INVERSION	835,900.00	8,359
INVERCASA PLUS FONDO DE INVER. FINANC DE INGRESO ABIERTO US\$, NO DIVE	PART FONDOS INVERSION ABIERTO USD	4,481,900.00	44,819
LATIN AMERICAN KRAFT INVESTMENTS, INC.	BONO EN DOLARES DESMATERIALIZADO	30,000.00	30
MINISTERIO DE HACIENDA Y CREDITO PUBLICO	BONO DÓLARES DESMT. LIQUIDADO EN DÓLARES	190,000,000.00	190,000
MINISTERIO DE HACIENDA Y CREDITO PUBLICO	BONO EN DOLARES DESMATERIALIZADO	155,165,000.00	155,165
MINISTERIO DE HACIENDA Y CREDITO PUBLICO	BONO POR INDEMNIZACIÓN DESMATERIALIZADO	96,102,000.00	96,102
MINISTERIO DE HACIENDA Y CREDITO PUBLICO	BONO US\$ AMORT. DESMT. LIQUIDADO EN US\$	100,000,000.00	100,000
MULTIFONDOS DE COSTA RICA S.A.S.F.I	PARTICIPACION DE FONDOS DE INVERSION	35,000.00	7
REPUBLICA DE COSTA RICA	BONO EN DOLARES DESMATERIALIZADO	71,000.00	71
REPUBLICA DE PANAMA	BONO EN DOLARES DESMATERIALIZADO	92,000.00	92
REPÚBLICA DE EL SALVADOR	BONO EN DOLARES DESMATERIALIZADO	3,704,000.00	3,704
VISTA SOCIEDAD DE FONDOS DE INVERSION, S.A.	PARTICIPACION DE FONDOS DE INVERSION	9,190,000.00	1,838
SubTotal Custodia CO\$ : <b>16,958,860,170.45</b>		SubTotal Custodia : <b>463,049,400.82</b>	SubTotal : <b>659,151,400.82</b>
			<b>891,228</b>

**PAGOS DE INTERESES**

ALUTECH, S.A. DE C.V.	BONO EN DOLARES DESMATERIALIZADO	80,157.70	5,140
ALMIDONES DE CENTROAMERICA, S.A.	BONO EN DOLARES DESMATERIALIZADO	587,922.60	13,840
BANCO CENTRAL DE NICARAGUA	TÍTULOS DE INVERSIÓN EN DÓLARES DESMAT.	13,676.34	30
BANCO DE FINANZAS, S.A.	BONO EN DOLARES DESMATERIALIZADO	641,250.00	34,500
BANCO DE LA PRODUCCIÓN, S.A.	BONO EN DOLARES DESMATERIALIZADO	330,000.00	3,000
CORPORACION AGRICOLA S.A.	BONO EN DOLARES DESMATERIALIZADO	328,137.40	7,500
CORPORACION AGRICOLA S.A.	PAPEL COMERCIAL EN DOLARES DESMATERIALIZ	422,637.34	10,228
CORPORACIÓN DE FINANZAS DEL PAÍS S.A.	BONO EN DOLARES DESMATERIALIZADO	2,781.73	490
CORPORACIÓN DE FINANZAS DEL PAÍS S.A.	VALORES COMERCIALES NEGOCIABLES	25,452.70	4,800
CREDIFACTOR	BONO EN DOLARES DESMATERIALIZADO	92,050.00	5,260
CREDIFACTOR	PAPEL COMERCIAL EN DOLARES DESMATERIALIZ	19,762.20	1,190
FID, SOCIEDAD ANÓNIMA	BONO EN DOLARES DESMATERIALIZADO	643,122.00	91,400
LATIN AMERICAN KRAFT INVESTMENTS, INC.	BONO EN DOLARES DESMATERIALIZADO	6,844.50	390
MINISTERIO DE HACIENDA Y CREDITO PUBLICO	BONO DÓLARES DESMT. LIQUIDADO EN DÓLARES	34,194,500.00	930,000
MINISTERIO DE HACIENDA Y CREDITO PUBLICO	BONO EN DOLARES DESMATERIALIZADO	26,883,714.70	776,815
MINISTERIO DE HACIENDA Y CREDITO PUBLICO	BONO POR INDEMNIZACIÓN DESMATERIALIZADO	11,032,259.32	719,761

Nota: El Total General es igual a la suma de los subtotales de principales, intereses y amortizaciones, menos el valor facial o principal de los títulos o instrumentos que poseen cupones de amortización. Esto último puede identificarse por medio de la descripción del instrumento, o sea, cuando para una misma descripción de instrumento se tenga principal y amortizaciones, solo se deberán sumar las amortizaciones.



**CENIVAL**  
**Central Nicaragüense de Valores**  
**Total de Títulos en Custodia**

Página: 3 de 3  
Periodicidad : MENSUAL

Fecha de Corte :30/11/2024

T/C :36.6243

Total General CO\$ : **72,052,535,259.46**

Emisor	Instrumento	Valor	Cantidad
<b>Emisiones Desmaterializadas</b>		SubTotal Custodia CO\$ : <b>72,049,480,701.93</b>	
<b>DOLAR</b>		SubTotal Custodia CO\$ : <b>26,897,890,230.68</b>	SubTotal Custodia : <b>734,427,421.98</b>
<b>PAGOS DE INTERESES</b>			
MINISTERIO DE HACIENDA Y CREDITO PUBLICO	BONO US\$ AMORT. DESMT. LIQUIDADO EN US\$	24,495,000.00	800,000
REPUBLICA DE COSTA RICA	BONO EN DOLARES DESMATERIALIZADO	28,968.00	852
REPUBLICA DE PANAMA	BONO EN DOLARES DESMATERIALIZADO	21,651.28	1,288
REPÚBLICA DE EL SALVADOR	BONO EN DOLARES DESMATERIALIZADO	771,832.21	21,692
SubTotal Custodia CO\$ : <b>3,685,200,060.39</b>		SubTotal :	<b>100,621,720.02</b> <b>3,428,176</b>
<b>AMORTIZACIONES</b>			
MINISTERIO DE HACIENDA Y CREDITO PUBLICO	BONO POR INDEMNIZACIÓN DESMATERIALIZADO	70,756,301.14	333,473
MINISTERIO DE HACIENDA Y CREDITO PUBLICO	BONO US\$ AMORT. DESMT. LIQUIDADO EN US\$	100,000,000.00	200,000
SubTotal Custodia CO\$ : <b>6,253,829,999.84</b>		SubTotal :	<b>170,756,301.14</b> <b>533,473</b>
<b>EURO</b>		SubTotal Custodia CO\$ : <b>4,396,340,471.25</b>	SubTotal Custodia : <b>113,662,500.00</b>
<b>TITULOS</b>			
MINISTERIO DE HACIENDA Y CREDITO PUBLICO	BONO EN EUROS DESMATERIALIZADO	105,000,000.00	105,000
SubTotal Custodia CO\$ : <b>4,061,284,500.00</b>		SubTotal Custodia : <b>105,000,000.00</b>	SubTotal : <b>105,000,000.00</b> <b>105,000</b>
<b>PAGOS DE INTERESES</b>			
MINISTERIO DE HACIENDA Y CREDITO PUBLICO	BONO EN EUROS DESMATERIALIZADO	8,662,500.00	210,000
SubTotal Custodia CO\$ : <b>335,055,971.25</b>		SubTotal :	<b>8,662,500.00</b> <b>210,000</b>

Nota: El Total General es igual a la suma de los subtotales de principales, intereses y amortizaciones, menos el valor facial o principal de los títulos o instrumentos que poseen cupones de amortización. Esto último puede identificarse por medio de la descripción del instrumento, o sea, cuando para una misma descripción de instrumento se tenga principal y amortizaciones, solo se deberán sumar las amortizaciones.