

# **MERCADO DE VALORES**

INTENDENCIA DE VALORES

VOLUMEN NEGOCIADO EN EL MERCADO

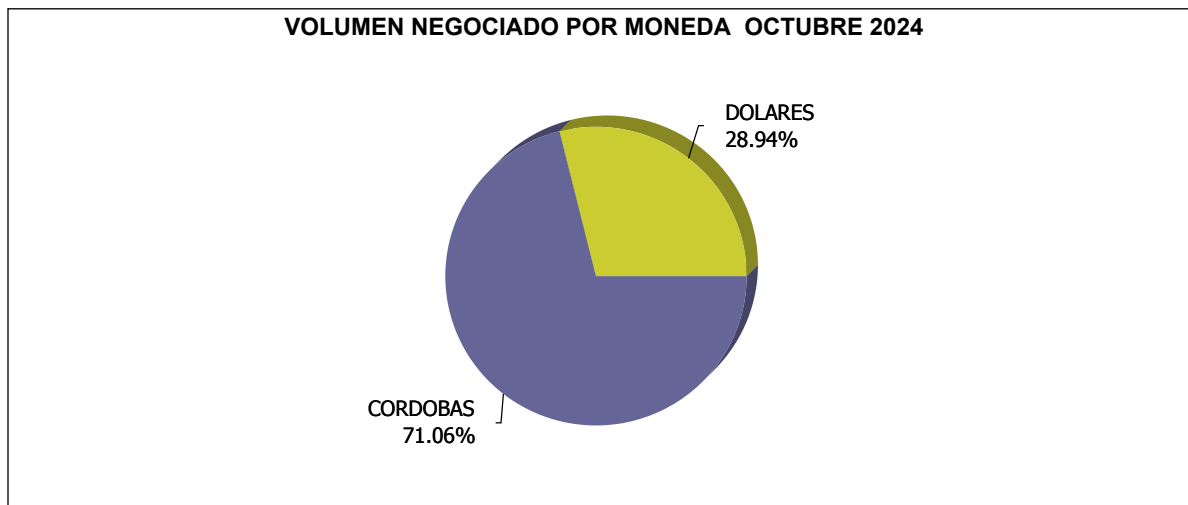
OCTUBRE 2024

Cifras Completas

TITULO	PERIODO			
	CORDOBAS		DOLARES	
	Oct - 2024	Sep - 2024	Oct - 2024	Sep - 2024
<b>SECTOR PRIVADO</b>				
<b>MERCADO PRIMARIO</b>				
BONOS DOLARES DESMATERIALIZADO (BONO\$D) AGRICORP			360,000.00	35,000.00
BONOS DOLARES DESMATERIALIZADO (BONO\$D) BDF			20,000.00	63,000.00
BONOS DOLARES DESMATERIALIZADO (BONO\$D) FIDSA			130,000.00	120,000.00
PAPÉLES COMERCIALES EN DÓLARES DESMATERIALIZADO (PC\$D) AGRICORP			550,000.00	10,000.00
<b>MERCADO SECUNDARIO</b>				
BONO PARA REFINACIAMENITNO DE ADEUDOS E INVERSIONES EN INFRAESTRUCTURA AEROPORTUARIA (BRADE) EAAI		73,248,600.00		
BONOS DOLARES DESMATERIALIZADO (BONO\$D) AGRICORP				20,000.00
BONOS DOLARES DESMATERIALIZADO (BONO\$D) FIDSA			11,000.00	34,000.00
PAPÉLES COMERCIALES EN DÓLARES DESMATERIALIZADO (PC\$D) AGRICORP				20,000.00
<b>MERCADO REPORTO CON DERECHO DE RECOMPRA</b>				
BONOS DOLARES DESMATERIALIZADO (BONO\$D) AGRICORP			30,094.82	123,953.96
<b>MERCADO REPORTO CON OBLIGACIÓN DE RECOMPRA</b>				
PARTICIPACION EN FONDOS DE INVERSION INMOBILIARIOS (PFI) FONDO HORIZONTE DÓLARES				18,032.73
PARTICIPACION EN FONDOS DE INVERSION INMOBILIARIOS (PFI) VISTASFI			258,216.06	198,081.26
PARTICIPACION EN FONDOS DE INVERSION INMOBILIARIOS (PFI) ZETA			55,755.46	85,266.08
<b>SECTOR PUBLICO</b>				
<b>MERCADO PRIMARIO</b>				
LETRA DESMAT EN C\$ CON MANT. VALOR (LETRADCM ) BCN	524,250,000.00	1,234,750,000.00		
LETRA DESMAT EN C\$ SIN MANT. VALOR (LETRADSM) BCN	730,000,000.00	305,000,000.00		
LETRA DESMATERIALIZADA EN DÓLARES DEL BANCO CENTRAL (LETRA\$D) BCN			4,150,000.00	710,000.00
TÍTULOS DE INVERSIÓN DESMATERIALIZADOS (TIN\$D) BCN			20,000.00	
<b>MERCADO REPORTO CON DERECHO DE RECOMPRA</b>				
BONO DÓLARES DESMT. LIQUIDADO EN DÓLARES (BONOU\$D) MHCP			5,038,075.12	
BONO US\$ AMORT. DESMT. LIQUIDADO EN US\$ (BONOU\$D) MHCP			3,999,046.80	12,991,638.73
CERTIFICADO DE BONO DE PAGO POR INDEMNIZACIÓN (BPI\$D) MHCP			438,332.32	749,144.84
LETRA DESMAT EN C\$ CON MANT. VALOR (LETRADCM ) BCN	100,000,000.00			
<b>Total</b>	<b>1,354,250,000.00</b>	<b>1,612,998,600.00</b>	<b>15,060,520.58</b>	<b>15,178,117.60</b>



**INTENDENCIA DE VALORES**  
**VOLUMEN NEGOCIADO EN EL MERCADO**  
**OCTUBRE 2024**  
**Cifras Completas**



De acuerdo con el reporte mensual enviado por la Bolsa de Valores de Nicaragua, para la conversión de las operaciones de dólares a córdobas se utiliza el tipo de cambio promedio de 36.6243  
Fuente: Informe Mensual BVDN.



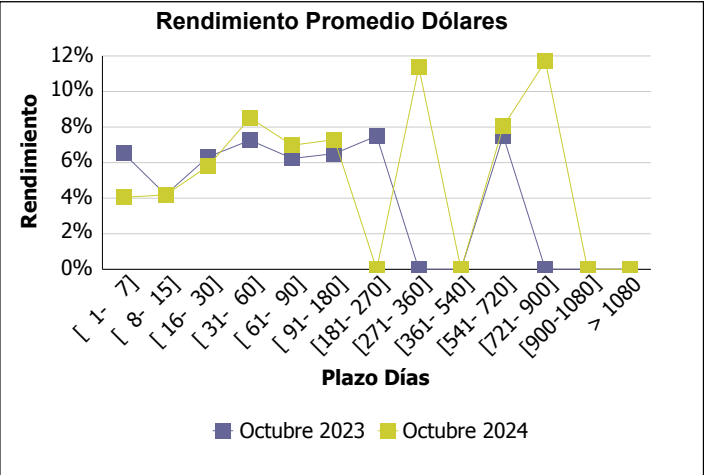
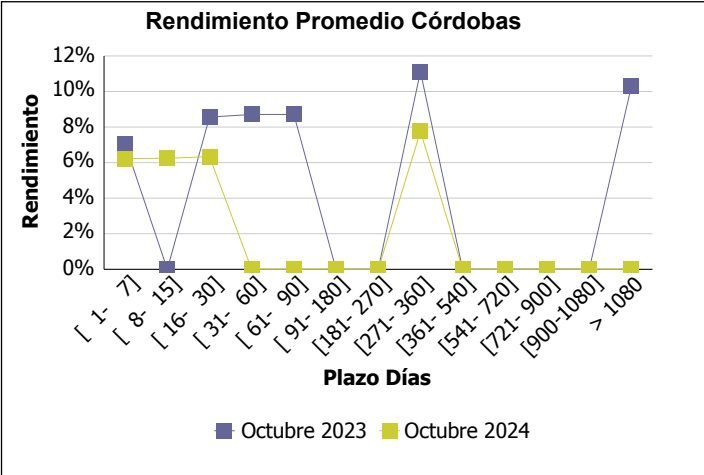
INTENDENCIA DE VALORES  
RENDIMIENTO DE LOS VALORES EN EL MERCADO  
OCTUBRE 2024 / OCTUBRE 2023

CORDOBAS\*

PLAZO	OCTUBRE - 2024			OCTUBRE - 2023		
	MINIMO	PROMEDIO	MAXIMO	MINIMO	PROMEDIO	MAXIMO
[ 1- 7]	6.10	6.23	7.01	7.05	7.05	7.05
[ 8- 15]	6.19	6.24	6.30			
[ 16- 30]	6.34	6.34	6.34	8.56	8.56	8.56
[ 31- 60]				8.71	8.71	8.71
[ 61- 90]				8.71	8.71	8.71
[ 91- 180]						
[181- 270]						
[271- 360]	7.75	7.76	8.00	11.12	11.12	11.12
[361- 540]						
[541- 720]						
[721- 900]						
[900-1080]						
> 1080				10.00	10.29	10.50

DOLARES

PLAZO	OCTUBRE - 2024			OCTUBRE - 2023		
	MINIMO	PROMEDIO	MAXIMO	MINIMO	PROMEDIO	MAXIMO
[ 1- 7]	2.75	4.05	4.12	4.12	6.53	7.01
[ 8- 15]	3.98	4.19	4.20	4.01	4.20	4.20
[ 16- 30]	4.01	5.80	22.46	4.01	6.32	7.01
[ 31- 60]	8.51	8.51	8.51	7.26	7.26	7.26
[ 61- 90]	5.75	6.98	8.50	6.00	6.23	7.01
[ 91- 180]	4.00	7.30	10.00	3.95	6.51	8.01
[181- 270]				7.50	7.50	7.50
[271- 360]	10.25	11.36	12.17			
[361- 540]						
[541- 720]	7.50	8.04	8.75	7.50	7.50	7.50
[721- 900]	11.00	11.70	13.35			
[900-1080]						
> 1080						



Fuente: Informe Mensual BVDN.  
\*Rendimientos indexados al dólar

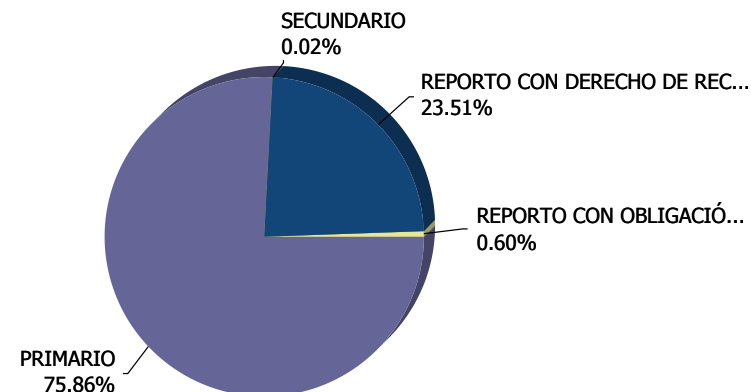


**INTENDENCIA DE VALORES**  
**VOLUMEN NEGOCIADO POR MERCADO Y SECTOR**  
**OCTUBRE 2024**  
**Cifras Completas**

**VOLUMEN NEGOCIADO POR MERCADO**

MERCADO	CORDOBAS	DOLARES	TOTAL C\$
PRIMARIO	1,254,250,000.00	5,230,000.00	1,445,795,089.00
SECUNDARIO		11,000.00	402,867.30
REPORTO CON DERECHO DE RECOMPRA	100,000,000.00	9,505,549.06	448,134,080.44
REPORTO CON OBLIGACIÓN DE RECOMPRA		313,971.52	11,498,987.14
INTERNACIONAL	0.00		0.00
<b>TOTAL</b>	<b>1,354,250,000.00</b>	<b>15,060,520.58</b>	<b>1,905,831,023.88</b>

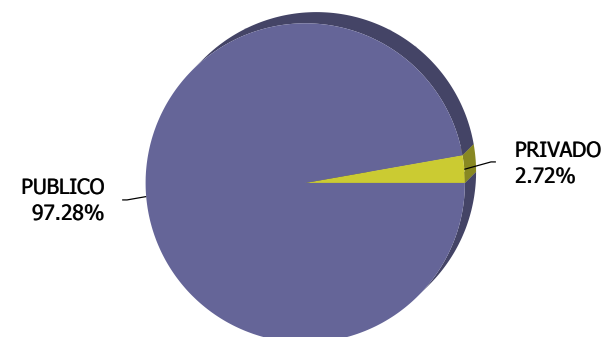
**VOLUMEN NEGOCIADO POR MERCADO**



**VOLUMEN NEGOCIADO POR SECTOR**

**VOLUMEN NEGOCIADO POR SECTOR**

MERCADO	CORDOBAS	DOLARES	TOTAL C\$
PUBLICO	1,354,250,000.00	13,645,454.24	1,854,005,209.72
PRIVADO		1,415,066.34	51,825,814.16
<b>TOTAL</b>	<b>1,354,250,000.00</b>	<b>15,060,520.58</b>	<b>1,905,831,023.88</b>





Superintendencia de Bancos y de  
Otras Instituciones Financieras

**INTENDENCIA DE VALORES**  
**RENDIMIENTO PROMEDIO - MERCADO PRIMARIO**  
**OCTUBRE 2024**  
**Cifras Completas**

PLAZO	CORDOBAS		DOLARES					
	BCN		AGRICORP		BCN		BDF	FIDSA
	LETRADCM	LETRADSM	BONO\$D	PC\$D	LETRA\$D	TIN\$D	BONO\$D	BONO\$D
[ 1- 7]		6.10%			4.12%			
[ 8- 15]		6.24%			4.20%			
[ 16- 30]		6.34%			4.30%			
[ 31- 60]								
[ 61- 90]								
[ 91- 180]				10.00%		4.00%		
[181- 270]								
[271- 360]	7.76%			11.36%				
[361- 540]								
[541- 720]							7.50%	8.53%
[721- 900]			11.70%					
[900-1080]								
> 1080								

Fuente: Informe Mensual BVDN.

NOTA: Los rendimientos de los títulos en córdobas son indexados al dólar.



**INTENDENCIA DE VALORES**  
**PRECIO Y RENDIMIENTO DE LOS BONOS DE PAGO POR INDEMNIZACIÓN**  
**OCTUBRE 2024**

INSTRUMENTO	AÑO VENCIMIENTO	PRECIO %			RENDIMIENTO %		
		MINIMO	PROMEDIO	MAXIMO	MINIMO	PROMEDIO	MAXIMO

BPI\$: BPI estandarizados emitidos en múltiplos de miles de dólares, con una misma fecha de emisión por año (1o. de febrero), y negociados en Bolsa en córdobas al tipo de cambio oficial del día.

Fuente: Informe Mensual BVDN.

**SUPERINTENDENCIA DE BANCOS Y DE OTRAS INSTITUCIONES FINANCIERAS**  
**INTENDENCIA DE VALORES**  
**INFORME DE COLOCACIONES – RENTA FIJA**  
**OCTUBRE 2024**

EMISOR	EAAI - 1	AGRICORP - 2		BDF - 3		BANPRO - 4	FIDSA - 5	
TITULO	BRAD	PC\$D	BONO\$D	PC\$D	BONO\$D	BONO\$D	PC\$D	BONO\$D
PLAZO/MONEDA	(Dólares)	(Dólares)		(Dólares)		(Dólares)	(Dólares)	
[30 - 60]								
[61 - 90]								
[91 - 180]		105,000.00						
[181 - 270]								
[271 - 360]		445,000.00						
[361 - 540]								
[541 - 720]					20,000.00			130,000.00
[721 - 900]		360,000.00						
[901 - 1080]								
>1080								
5 AÑOS								
10 AÑOS								
15 AÑOS								
20 AÑOS								
TOTAL	-	910,000.00	-	-	20,000.00	-	-	130,000.00
MONTO AUTORIZADO:	60,000,000.00	15,000,000.00		50,000,000.00		20,000,000.00	10,000,000.00	
CAPTADO ESTE MES:	-	910,000.00	-	-	20,000.00	-	-	130,000.00
VIGENTE MES ANTERIOR:	-	6,355,000.00	3,400,000.00	-	6,461,000.00	3,000,000.00	-	6,542,000.00
CANCELADOS EN EL MES:	-	-	1,500,000.00					-
EN PODER DEL PUBLICO:	-	7,265,000.00	1,900,000.00	-	6,481,000.00	3,000,000.00	-	6,672,000.00
SALDO DISPONIBLE:	-		5,835,000.00		43,519,000.00	17,000,000.00		3,328,000.00

FUENTE: INFORME MENSUAL DE COLOCACIONES

- 1.- Inscrita en el registro de valores de la Superintendencia de Bancos y de Otras Instituciones Financieras con el No. 0344 de conformidad con Resolución No. 0346 del 16 de marzo de 2009. Esta emisión de valores es desmaterializada por un monto de US\$ 60,000,000.00. Considerando que el plazo de colocación de los Bonos Brade venció el 01 de abril del año 2011, el monto colocado de dicha emisión es de U\$ 42,000,000.00 millones de dólares.
- 2.- Inscrita en el registro de valores de la Superintendencia de Bancos y de Otras Instituciones Financieras con el No. 0438 de conformidad con Resolución No. 0472 del 08 de septiembre de 2020. Esta emisión de valores es desmaterializada por un monto de US\$ 15,000,000.00.
- 3.- Inscrita en el registro de valores de la Superintendencia de Bancos y de Otras Instituciones Financieras con el No. 0457 de conformidad con Resolución No. 0500 del 02 de junio de 2023. Esta emisión de valores es por un monto de US\$ 50,000,000.00.
- 4.- Inscrita en el registro de valores de la Superintendencia de Bancos y de Otras Instituciones Financieras con el No. 0458, de conformidad con la Resolución No. 0501 del 25 de octubre de 2023. Esta emisión de valores es por un monto de U\$20,000,000.00
- 5.- Inscrita en el registro de valores de la Superintendencia de Bancos y de Otras Instituciones Financieras con el No. 0445 de conformidad con Resolución No. 0482 del 11 de octubre de 2021. Esta emisión de valores es por un monto de US\$ 5,000,000.00. Mediante Resolución No. 0493, del 21 de septiembre de 2022, se autorizó ampliación del monto del Programa a U\$10,000,000.00.



**SUPERINTENDENCIA DE BANCOS Y DE OTRAS INSTITUCIONES FINANCIERAS**  
**INTENDENCIA DE VALORES**  
**INFORME DE COLOCACIONES – RENTA VARIABLE**  
**OCTUBRE 2024**

EMISOR	AGRICORP - 1
TITULO	ACCIO-P
MONEDA	(Córdobas)
MONTO AUTORIZADO:	240,000,000.00
CAPTADO ESTE MES:	-
VIGENTE MES ANTERIOR:	180,749,000.00
CANCELADOS EN EL MES:	-
EN PODER DEL PUBLICO:	180,749,000.00
SALDO DISPONIBLE:	59,251,000.00

FUENTE: INFORME MENSUAL DE COLOCACIONES

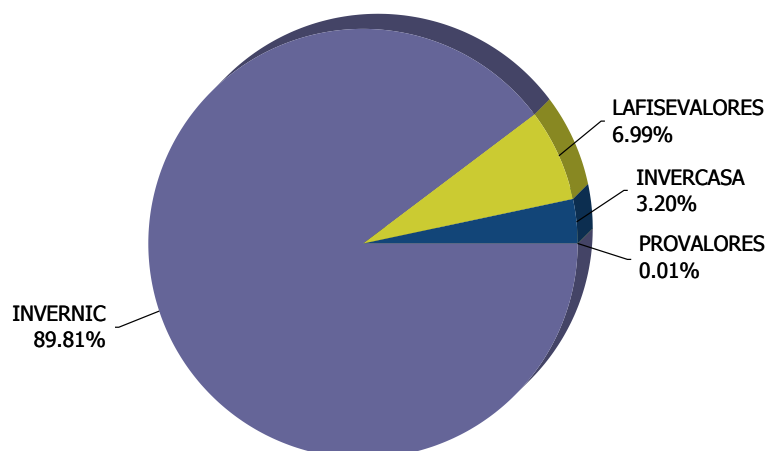
1. Inscrita en el registro de valores de la Superintendencia de Bancos y de Otras Instituciones Financieras con el No. 0374, de conformidad con Resolución No. 0377 del 22 de abril de 2013. Esta emisión de acciones preferentes de AGRI-CORP es desmaterializada por un monto de C\$ 240,000,000.00.



## PARTICIPACION DE LOS PUESTOS DE BOLSA EN EL MERCADO INTENDENCIA DE VALORES OCTUBRE 2024

	TOTAL	PRIMARIO	SECUNDARIO	REPORTO CON DERECHO DE RECOMPRA	REPORTO CON OBLIGACIÓN DE RECOMPRA	INTERNACIONAL
INVERNIC	89.81%	94.58%		79.15%		
LAFISEVALORES	6.99%	2.78%		18.24%		
INVERCASA	3.20%	2.63%	100.00%	2.58%	100.00%	
PROVALORES	0.01%			0.03%		

### PARTICIPACION DE LOS PUESTOS DE BOLSA



# **TOTAL DE TÍTULOS VALORES EN CUSTODIA**

Fuente: Reporte Mensual CENIVAL



**CENIVAL**  
**Central Nicaragüense de Valores**  
**Total de Títulos en Custodia**

Página: 1 de 3  
Periodicidad : MENSUAL

Fecha de Corte :31/10/2024

T/C :36.6243

Total General CO\$ : **78,497,034,430.30**

Emisor	Instrumento	Valor	Cantidad
<b>Emisiones Fisicas</b>		SubTotal Custodia CO\$ : <b>3,054,557.53</b>	
<b>CORDOBA</b>		SubTotal Custodia : <b>35,600.00</b>	
<b>TITULOS</b>			
BOLSA DE VALORES DE NICARAGUA	ACCIONES	18,600.00	32
CENTRAL NICARAGÜENSE DE VALORES	ACCIONES	17,000.00	4
SubTotal Custodia : <b>35,600.00</b>		SubTotal :	<b>36</b>
<b>DOLAR</b>		SubTotal Custodia CO\$ : <b>3,018,957.53</b>	SubTotal Custodia : <b>82,430.45</b>
<b>TITULOS</b>			
MINISTERIO DE HACIENDA Y CREDITO PUBLICO	BONO POR INDEMNIZACION FRACCION	70,052.69	128
MINISTERIO DE HACIENDA Y CREDITO PUBLICO	CERTIFICADOS DE PAGO ESTANDARIZADOS	43,206.77	9
MINISTERIO DE HACIENDA Y CREDITO PUBLICO	CUPON DE BPI ESTANDARIZADO	24,721.08	6
SubTotal Custodia CO\$ : <b>905,392.25</b>		SubTotal Custodia : <b>24,721.08</b>	SubTotal : <b>137,980.54</b>
<b>PAGOS DE INTERESES</b>			
MINISTERIO DE HACIENDA Y CREDITO PUBLICO	BONO POR INDEMNIZACION FRACCION	6,044.76	730
MINISTERIO DE HACIENDA Y CREDITO PUBLICO	CERTIFICADOS DE PAGO ESTANDARIZADOS	229.19	9
SubTotal Custodia CO\$ : <b>229,779.03</b>		SubTotal :	<b>6,273.95</b>
<b>AMORTIZACIONES</b>			
MINISTERIO DE HACIENDA Y CREDITO PUBLICO	BONO POR INDEMNIZACION FRACCION	42,267.81	365
MINISTERIO DE HACIENDA Y CREDITO PUBLICO	CERTIFICADOS DE PAGO ESTANDARIZADOS	9,167.61	9
SubTotal Custodia CO\$ : <b>1,883,786.25</b>		SubTotal :	<b>51,435.42</b>
<b>Emisiones Desmaterializadas</b>		SubTotal Custodia CO\$ : <b>78,493,979,872.77</b>	
<b>CORDOBA</b>		SubTotal Custodia : <b>47,096,250,000.00</b>	
<b>TITULOS</b>			
BANCO CENTRAL DE NICARAGUA	LETRA DESMAT EN C\$ CON MANT. VALOR	43,035,250,000.00	172,141
BANCO CENTRAL DE NICARAGUA	LETRA DESMAT EN C\$ SIN MANT. VALOR	3,821,000,000.00	15,284
CORPORACION AGRICOLA S.A.	ACCIONES PREFERENTES	240,000,000.00	240,000
SubTotal Custodia : <b>47,096,250,000.00</b>		SubTotal :	<b>47,096,250,000.00</b>
<b>DOLAR</b>		SubTotal Custodia CO\$ : <b>26,876,917,597.77</b>	SubTotal Custodia : <b>733,854,779.42</b>
<b>TITULOS</b>			
ALUTECH, S.A. DE C.V.	BONO EN DOLARES DESMATERIALIZADO	2,220,000.00	2,220
ALMIDONES DE CENTROAMERICA, S.A.	BONO EN DOLARES DESMATERIALIZADO	2,200,000.00	440
BANCO CENTRAL DE NICARAGUA	BONO EN DOLARES DESMATERIALIZADO	32,122,936.82	3,216
BANCO CENTRAL DE NICARAGUA	LETRA DESMATERIALIZADA LIQUIDA DOLARES	20,850,000.00	2,085
BANCO CENTRAL DE NICARAGUA	TÍTULOS DE INVERSIÓN EN DÓLARES DESMAT.	300,000.00	30
BANCO DE FINANZAS, S.A.	BONO EN DOLARES DESMATERIALIZADO	7,500,000.00	7,500

Nota: El Total General es igual a la suma de los subtotales de principales, intereses y amortizaciones, menos el valor facial o principal de los títulos o instrumentos que poseen cupones de amortización. Esto último puede identificarse por medio de la descripción del instrumento, o sea, cuando para una misma descripción de instrumento se tenga principal y amortizaciones, solo se deberán sumar las amortizaciones.



**CENIVAL**  
**Central Nicaragüense de Valores**  
**Total de Títulos en Custodia**

Página: 2 de 3  
Periodicidad : MENSUAL

Fecha de Corte :31/10/2024

T/C :36.6243

Total General CO\$ : **78,497,034,430.30**

Emisor	Instrumento	Valor	Cantidad
<b>Emisiones Desmaterializadas</b>		SubTotal Custodia CO\$ : <b>78,493,979,872.77</b>	
<b>DOLAR</b>		SubTotal Custodia CO\$ : <b>26,876,917,597.77</b>	SubTotal Custodia : <b>733,854,779.42</b>
<b>TITULOS</b>			
BANCO DE LA PRODUCCIÓN, S.A.	BONO EN DOLARES DESMATERIALIZADO	3,000,000.00	3,000
CORPORACION AGRICOLA S.A.	BONO EN DOLARES DESMATERIALIZADO	3,000,000.00	600
CORPORACION AGRICOLA S.A.	PAPEL COMERCIAL EN DOLARES DESMATERIALIZ	8,855,000.00	1,771
CORPORACIÓN DE FINANZAS DEL PAÍS S.A.	BONO EN DOLARES DESMATERIALIZADO	49,000.00	49
CORPORACIÓN DE FINANZAS DEL PAÍS S.A.	VALORES COMERCIALES NEGOCIABLES	555,000.00	555
CREDIFACTOR	BONO EN DOLARES DESMATERIALIZADO	3,140,000.00	3,140
CREDIFACTOR	PAPEL COMERCIAL EN DOLARES DESMATERIALIZ	1,785,000.00	1,785
FID, SOCIEDAD ANÓNIMA	BONO EN DOLARES DESMATERIALIZADO	10,000,000.00	10,000
FONDO ACTIVA DOLARES	PART FONDOS INVERSION ABIERTO USD	406,919.00	406,919
FONDO DE INVERSIÓN POPULAR INMOBILIARIO ZETA NO DIVERSIFICADO	PARTICIPACION DE FONDOS DE INVERSION	3,196,000.00	3,196
HORIZONTE FONDO DE INVERSION FINANCIERO DE CRECIMIENTO DOLARES, NO DIVERSIFICADO	PARTICIPACION DE FONDOS DE INVERSION	835,900.00	8,359
INVERCASA PLUS FONDO DE INVER. FINANC DE INGRESO ABIERTO US\$, NO DIVE	PART FONDOS INVERSION ABIERTO USD	4,374,100.00	43,741
MINISTERIO DE HACIENDA Y CREDITO PUBLICO	BONO DÓLARES DESMT. LIQUIDADO EN DÓLARES	190,000,000.00	190,000
MINISTERIO DE HACIENDA Y CREDITO PUBLICO	BONO EN DOLARES DESMATERIALIZADO	155,165,000.00	155,165
MINISTERIO DE HACIENDA Y CREDITO PUBLICO	BONO POR INDEMNIZACIÓN DESMATERIALIZADO	96,102,000.00	96,102
MINISTERIO DE HACIENDA Y CREDITO PUBLICO	BONO US\$ AMORT. DESMT. LIQUIDADO EN US\$	100,000,000.00	100,000
MULTIFONDOS DE COSTA RICA S.A.S.F.I	PARTICIPACION DE FONDOS DE INVERSION	35,000.00	7
REPUBLICA DE COSTA RICA	BONO EN DOLARES DESMATERIALIZADO	71,000.00	71
REPUBLICA DE PANAMA	BONO EN DOLARES DESMATERIALIZADO	92,000.00	92
REPÚBLICA DE EL SALVADOR	BONO EN DOLARES DESMATERIALIZADO	3,748,000.00	3,748
VISTA SOCIEDAD DE FONDOS DE INVERSION, S.A.	PARTICIPACION DE FONDOS DE INVERSION	9,190,000.00	1,838
SubTotal Custodia CO\$ : <b>16,945,728,710.81</b>		SubTotal Custodia : <b>462,690,855.82</b>	SubTotal : <b>658,792,855.82</b>
			<b>1,045,629</b>

**PAGOS DE INTERESES**

ALUTECH, S.A. DE C.V.	BONO EN DOLARES DESMATERIALIZADO	80,157.70	5,140
ALMIDONES DE CENTROAMERICA, S.A.	BONO EN DOLARES DESMATERIALIZADO	604,588.80	14,220
BANCO CENTRAL DE NICARAGUA	TÍTULOS DE INVERSIÓN EN DÓLARES DESMAT.	13,676.34	30
BANCO DE FINANZAS, S.A.	BONO EN DOLARES DESMATERIALIZADO	697,500.00	37,500
BANCO DE LA PRODUCCIÓN, S.A.	BONO EN DOLARES DESMATERIALIZADO	330,000.00	3,000
CORPORACION AGRICOLA S.A.	BONO EN DOLARES DESMATERIALIZADO	351,614.20	8,100
CORPORACION AGRICOLA S.A.	PAPEL COMERCIAL EN DOLARES DESMATERIALIZ	347,884.22	8,699
CORPORACIÓN DE FINANZAS DEL PAÍS S.A.	BONO EN DOLARES DESMATERIALIZADO	3,087.49	539
CORPORACIÓN DE FINANZAS DEL PAÍS S.A.	VALORES COMERCIALES NEGOCIABLES	11,574.00	2,175
CREDIFACTOR	BONO EN DOLARES DESMATERIALIZADO	92,050.00	5,260
CREDIFACTOR	PAPEL COMERCIAL EN DOLARES DESMATERIALIZ	19,762.20	1,190
FID, SOCIEDAD ANÓNIMA	BONO EN DOLARES DESMATERIALIZADO	312,530.00	43,500
MINISTERIO DE HACIENDA Y CREDITO PUBLICO	BONO DÓLARES DESMT. LIQUIDADO EN DÓLARES	34,194,500.00	930,000
MINISTERIO DE HACIENDA Y CREDITO PUBLICO	BONO EN DOLARES DESMATERIALIZADO	26,991,973.10	781,980
MINISTERIO DE HACIENDA Y CREDITO PUBLICO	BONO POR INDEMNIZACIÓN DESMATERIALIZADO	11,032,259.32	719,761
MINISTERIO DE HACIENDA Y CREDITO PUBLICO	BONO US\$ AMORT. DESMT. LIQUIDADO EN US\$	24,495,000.00	800,000
REPUBLICA DE COSTA RICA	BONO EN DOLARES DESMATERIALIZADO	28,968.00	852

Nota: El Total General es igual a la suma de los subtotales de principales, intereses y amortizaciones, menos el valor facial o principal de los títulos o instrumentos que poseen cupones de amortización. Esto último puede identificarse por medio de la descripción del instrumento, o sea, cuando para una misma descripción de instrumento se tenga principal y amortizaciones, solo se deberán sumar las amortizaciones.



**CENIVAL**  
**Central Nicaragüense de Valores**  
**Total de Títulos en Custodia**

Página: 3 de 3  
Periodicidad : MENSUAL

Fecha de Corte :31/10/2024

T/C :36.6243

Total General CO\$ : **78,497,034,430.30**

Emisor	Instrumento	Valor	Cantidad
<b>Emisiones Desmaterializadas</b>		SubTotal Custodia CO\$ : <b>78,493,979,872.77</b>	
<b>DOLAR</b>		SubTotal Custodia CO\$ : <b>26,876,917,597.77</b>	SubTotal Custodia : <b>733,854,779.42</b>
<b>PAGOS DE INTERESES</b>			
REPÚBLICA DE PANAMA	BONO EN DOLARES DESMATERIALIZADO	21,651.28	1,288
REPÚBLICA DE EL SALVADOR	BONO EN DOLARES DESMATERIALIZADO	778,845.81	21,912
SubTotal Custodia CO\$ : <b>3,677,358,887.12</b>		SubTotal :	<b>100,407,622.46</b> <b>3,385,146</b>
<b>AMORTIZACIONES</b>			
MINISTERIO DE HACIENDA Y CREDITO PUBLICO	BONO POR INDEMNIZACIÓN DESMATERIALIZADO	70,756,301.14	333,473
MINISTERIO DE HACIENDA Y CREDITO PUBLICO	BONO US\$ AMORT. DESMT. LIQUIDADO EN US\$	100,000,000.00	200,000
SubTotal Custodia CO\$ : <b>6,253,829,999.84</b>		SubTotal :	<b>170,756,301.14</b> <b>533,473</b>
<b>EURO</b>		SubTotal Custodia CO\$ : <b>4,520,812,275.00</b>	SubTotal Custodia : <b>113,662,500.00</b>
<b>TITULOS</b>			
MINISTERIO DE HACIENDA Y CREDITO PUBLICO	BONO EN EUROS DESMATERIALIZADO	105,000,000.00	105,000
SubTotal Custodia CO\$ : <b>4,176,270,000.00</b>		SubTotal Custodia : <b>105,000,000.00</b>	SubTotal : <b>105,000,000.00</b> <b>105,000</b>
<b>PAGOS DE INTERESES</b>			
MINISTERIO DE HACIENDA Y CREDITO PUBLICO	BONO EN EUROS DESMATERIALIZADO	8,662,500.00	210,000
SubTotal Custodia CO\$ : <b>344,542,275.00</b>		SubTotal :	<b>8,662,500.00</b> <b>210,000</b>

Nota: El Total General es igual a la suma de los subtotales de principales, intereses y amortizaciones, menos el valor facial o principal de los títulos o instrumentos que poseen cupones de amortización. Esto último puede identificarse por medio de la descripción del instrumento, o sea, cuando para una misma descripción de instrumento se tenga principal y amortizaciones, solo se deberán sumar las amortizaciones.