

MERCADO DE VALORES

INTENDENCIA DE VALORES

VOLUMEN NEGOCIADO EN EL MERCADO

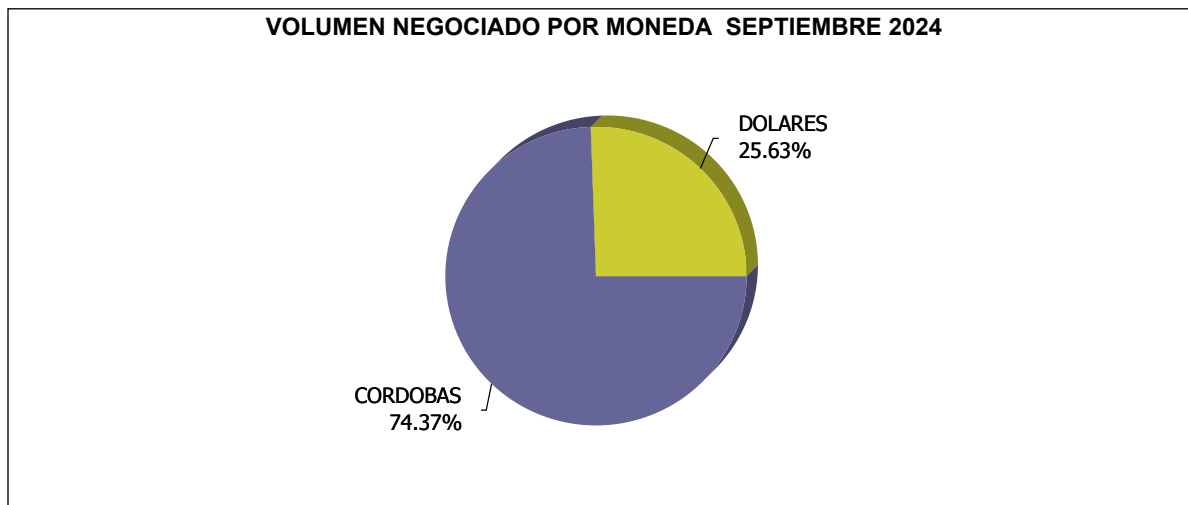
SEPTIEMBRE 2024

Cifras Completas

TITULO	PERIODO			
	CORDOBAS		DOLARES	
	Sep - 2024	Ago - 2024	Sep - 2024	Ago - 2024
SECTOR PRIVADO				
MERCADO PRIMARIO				
BONOS DOLARES DESMATERIALIZADO (BONO\$D) AGRICORP			35,000.00	75,000.00
BONOS DOLARES DESMATERIALIZADO (BONO\$D) BDF			63,000.00	
BONOS DOLARES DESMATERIALIZADO (BONO\$D) FIDSA			120,000.00	35,000.00
PAPÉLES COMERCIALES EN DÓLARES DESMATERIALIZADO (PC\$D) AGRICORP			10,000.00	555,000.00
MERCADO SECUNDARIO				
BONO PARA REFINACIAMENITNO DE ADEUDOS E INVERSIONES EN INFRAESTRUCTURA AEROPORTUARIA (BRADE) EAAI	73,248,600.00			
BONOS DOLARES DESMATERIALIZADO (BONO\$D) AGRICORP			20,000.00	
BONOS DOLARES DESMATERIALIZADO (BONO\$D) BDF				20,000.00
BONOS DOLARES DESMATERIALIZADO (BONO\$D) FIDSA			34,000.00	12,000.00
PAPÉLES COMERCIALES EN DÓLARES DESMATERIALIZADO (PC\$D) AGRICORP			20,000.00	
MERCADO REPORTO CON DERECHO DE RECOMPRA				
BONOS DOLARES DESMATERIALIZADO (BONO\$D) AGRICORP			123,953.96	
MERCADO REPORTO CON OBLIGACIÓN DE RECOMPRA				
PARTICIPACION EN FONDOS DE INVERSION INMOBILIARIOS (PFI) FONDO HORIZONTE DÓLARES			18,032.73	
PARTICIPACION EN FONDOS DE INVERSION INMOBILIARIOS (PFI) VISTASFI			198,081.26	409,417.53
PARTICIPACION EN FONDOS DE INVERSION INMOBILIARIOS (PFI) ZETA			85,266.08	104,064.86
SECTOR PUBLICO				
MERCADO PRIMARIO				
BONO DÓLARES DESMT. LIQUIDADO EN DÓLARES (BONOU\$D) MHCP				4,000.00
BONOS DOLARES DESMATERIALIZADO (BONO\$D) MHCP		25,637,010.00		
LETRA DESMAT EN C\$ CON MANT. VALOR (LETRADCM) BCN	1,234,750,000.00	4,486,000,000.00		
LETRA DESMAT EN C\$ SIN MANT. VALOR (LETRADSM) BCN	305,000,000.00	1,682,000,000.00		
LETRA DESMATERIALIZADA EN DÓLARES DEL BANCO CENTRAL (LETRA\$D) BCN			710,000.00	2,900,000.00
TÍTULOS DE INVERSIÓN DESMATERIALIZADOS (TIN\$D) BCN				150,000.00
MERCADO REPORTO CON DERECHO DE RECOMPRA				
BONO DÓLARES DESMT. LIQUIDADO EN DÓLARES (BONOU\$D) MHCP				1,000,057.54
BONO US\$ AMORT. DESMT. LIQUIDADO EN US\$ (BONOAU\$D) MHCP			12,991,638.73	7,000,988.61
CERTIFICADO DE BONO DE PAGO POR INDEMNIZACIÓN (BPI\$D) MHCP			749,144.84	474,122.59
LETRA DESMAT EN C\$ CON MANT. VALOR (LETRADCM) BCN				300,061.66
Total	1,612,998,600.00	6,193,637,010.00	15,178,117.60	13,039,712.79



INTENDENCIA DE VALORES
VOLUMEN NEGOCIADO EN EL MERCADO
SEPTIEMBRE 2024
Cifras Completas



De acuerdo con el reporte mensual enviado por la Bolsa de Valores de Nicaragua, para la conversión de las operaciones de dólares a córdobas se utiliza el tipo de cambio promedio de 36.6243
Fuente: Informe Mensual BVDN.



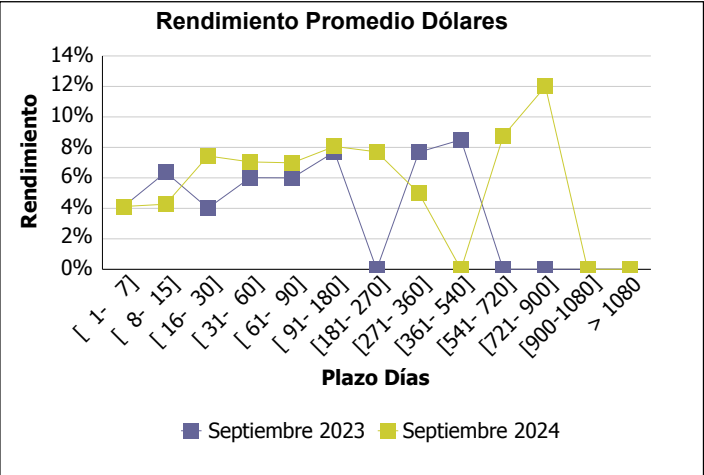
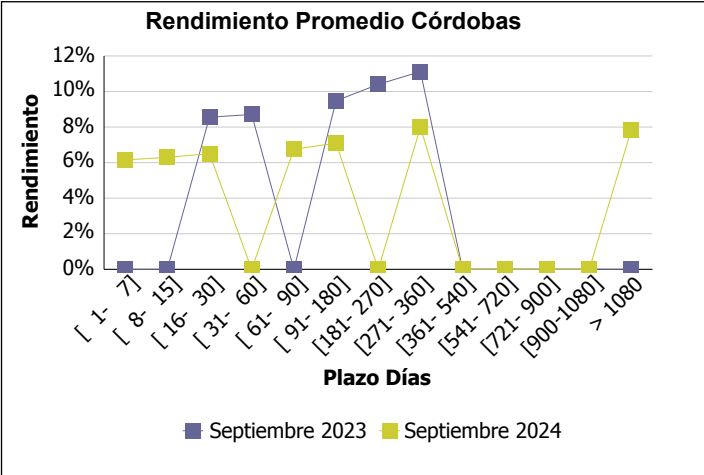
INTENDENCIA DE VALORES
RENDIMIENTO DE LOS VALORES EN EL MERCADO
SEPTIEMBRE 2024 / SEPTIEMBRE 2023

CORDOBAS*

PLAZO	SEPTIEMBRE - 2024			SEPTIEMBRE - 2023		
	MINIMO	PROMEDIO	MAXIMO	MINIMO	PROMEDIO	MAXIMO
[1- 7]	6.15	6.15	6.15			
[8- 15]	6.30	6.30	6.30			
[16- 30]	6.50	6.50	6.50	8.55	8.55	8.56
[31- 60]				8.71	8.71	8.71
[61- 90]	6.75	6.75	6.75			
[91- 180]	7.10	7.10	7.10	9.48	9.48	9.48
[181- 270]				10.40	10.40	10.40
[271- 360]	8.00	8.00	8.00	11.12	11.12	11.12
[361- 540]						
[541- 720]						
[721- 900]						
[900-1080]						
> 1080	7.86	7.86	7.86			

DOLARES

PLAZO	SEPTIEMBRE - 2024			SEPTIEMBRE - 2023		
	MINIMO	PROMEDIO	MAXIMO	MINIMO	PROMEDIO	MAXIMO
[1- 7]	4.12	4.12	4.12	4.12	4.12	4.12
[8- 15]	4.01	4.27	5.01	4.20	6.37	6.51
[16- 30]	4.01	7.44	13.06	4.01	4.01	4.01
[31- 60]	7.01	7.05	8.01	6.01	6.01	6.01
[61- 90]	5.75	6.99	8.50	6.00	6.00	6.01
[91- 180]	6.76	8.06	12.00	7.01	7.70	8.01
[181- 270]	7.00	7.71	12.22			
[271- 360]	5.00	5.00	5.00	7.00	7.69	7.75
[361- 540]				8.50	8.50	8.50
[541- 720]	8.75	8.75	8.75			
[721- 900]	12.00	12.00	12.00			
[900-1080]						
> 1080						



Fuente: Informe Mensual BVDN.
*Rendimientos indexados al dólar

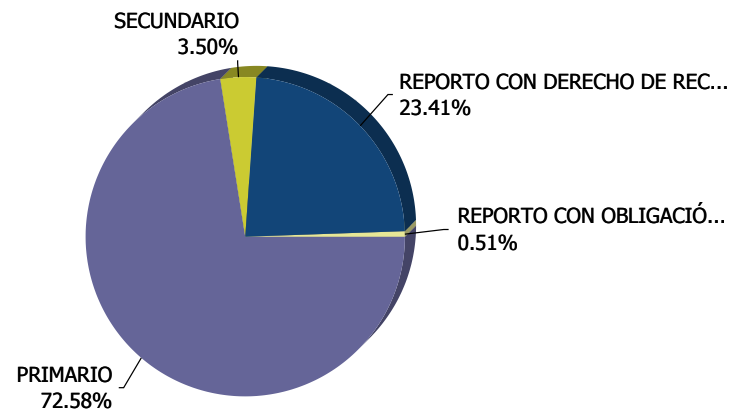


INTENDENCIA DE VALORES
VOLUMEN NEGOCIADO POR MERCADO Y SECTOR
SEPTIEMBRE 2024
Cifras Completas

VOLUMEN NEGOCIADO POR MERCADO

MERCADO	CORDOBAS	DOLARES	TOTAL C\$
PRIMARIO	1,539,750,000.00	938,000.00	1,574,103,593.40
SECUNDARIO	73,248,600.00	74,000.00	75,958,798.20
REPORTO CON DERECHO DE RECOMPRA		13,864,737.53	507,786,306.72
REPORTO CON OBLIGACIÓN DE RECOMPRA		301,380.07	11,037,834.10
INTERNACIONAL	0.00		0.00
TOTAL	1,612,998,600.00	15,178,117.60	2,168,886,532.42

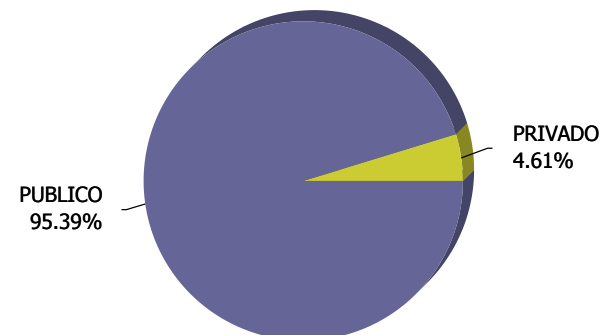
VOLUMEN NEGOCIADO POR MERCADO



VOLUMEN NEGOCIADO POR SECTOR

VOLUMEN NEGOCIADO POR SECTOR

MERCADO	CORDOBAS	DOLARES	TOTAL C\$
PUBLICO	1,539,750,000.00	14,450,783.57	2,068,999,832.70
PRIVADO	73,248,600.00	727,334.03	99,886,699.71
TOTAL	1,612,998,600.00	15,178,117.60	2,168,886,532.42





Superintendencia de Bancos y de
Otras Instituciones Financieras

INTENDENCIA DE VALORES
RENDIMIENTO PROMEDIO - MERCADO PRIMARIO
SEPTIEMBRE 2024
Cifras Completas

PLAZO	CORDOBAS		DOLARES				
	BCN		AGRICORP		BCN	BDF	FIDSA
	LETRADCM	LETRADSM	BONO\$D	PC\$D	LETRA\$D	BONO\$D	BONO\$D
[1- 7]		6.15%			4.12%		
[8- 15]		6.30%					
[16- 30]		6.50%					
[31- 60]							
[61- 90]	6.75%						
[91- 180]							
[181- 270]	7.10%			12.22%			
[271- 360]	8.00%				5.00%	7.00%	
[361- 540]							
[541- 720]							8.61%
[721- 900]							
[900-1080]			12.00%				
> 1080							

Fuente: Informe Mensual BVDN.

NOTA: Los rendimientos de los títulos en córdobas son indexados al dólar.



INTENDENCIA DE VALORES
PRECIO Y RENDIMIENTO DE LOS BONOS DE PAGO POR INDEMNIZACIÓN
SEPTIEMBRE 2024

INSTRUMENTO	AÑO VENCIMIENTO	PRECIO %			RENDIMIENTO %		
		MINIMO	PROMEDIO	MAXIMO	MINIMO	PROMEDIO	MAXIMO

BPI\$: BPI estandarizados emitidos en múltiplos de miles de dólares, con una misma fecha de emisión por año (1o. de febrero), y negociados en Bolsa en córdobas al tipo de cambio oficial del día.

Fuente: Informe Mensual BVDN.

SUPERINTENDENCIA DE BANCOS Y DE OTRAS INSTITUCIONES FINANCIERAS
INTENDENCIA DE VALORES
INFORME DE COLOCACIONES – RENTA FIJA
SEPTIEMBRE 2024

EMISOR	EAAI - 1	AGRICORP - 2		BDF - 3		FAMA - 4			BANPRO - 5	FIDSA - 6	
TITULO	BRADÉ	PC\$D	BONO\$D	PC\$D	BONO\$D	BONO\$D	BATV	BONO\$DLC	BONO\$D	PC\$D	BONO\$D
PLAZO/MONEDA	(Dólares)	(Dólares)		(Dólares)		(Dólares)			(Dólares)	(Dólares)	
[30 - 60]											
[61 - 90]											
[91 - 180]											
[181 - 270]		10,000.00									
[271 - 360]											
[361 - 540]											
[541 - 720]											
[721 - 900]											
[901 - 1080]											
>1080											
5 AÑOS											
10 AÑOS											
15 AÑOS											
20 AÑOS											
TOTAL	-	10,000.00	35,000.00	-	63,000.00	-	-	-	-	-	120,000.00
MONTO AUTORIZADO:	60,000,000.00	15,000,000.00		50,000,000.00		8,000,000.00			20,000,000.00	10,000,000.00	
CAPTADO ESTE MES:	-	10,000.00	35,000.00	-	63,000.00	-	-	-	-	-	120,000.00
VIGENTE MES ANTERIOR:	2,000,000.00	6,345,000.00	3,365,000.00	-	6,398,000.00	558,000.00	-	-	3,000,000.00	-	6,422,000.00
CANCELADOS EN EL MES:	-	-	-	-	-	558,000.00	-	-	-	-	-
EN PODER DEL PUBLICO:	2,000,000.00	6,355,000.00	3,400,000.00	-	6,461,000.00	-	-	-	3,000,000.00	-	6,542,000.00
SALDO DISPONIBLE:	-	5,245,000.00		43,539,000.00		8,000,000.00			17,000,000.00	3,458,000.00	

FUENTE: INFORME MENSUAL DE COLOCACIONES

- 1.- Inscrita en el registro de valores de la Superintendencia de Bancos y de Otras Instituciones Financieras con el No. 0344 de conformidad con Resolución No. 0346 del 16 de marzo de 2009. Esta emisión de valores es desmaterializada por un monto de US\$ 60,000,000.00. Considerando que el plazo de colocación de los Bonos Brade venció el 01 de abril del año 2011, el monto colocado de dicha emisión es de U\$ 42,000,000.00 millones de dólares.
- 2.- Inscrita en el registro de valores de la Superintendencia de Bancos y de Otras Instituciones Financieras con el No. 0438 de conformidad con Resolución No. 0472 del 08 de septiembre de 2020. Esta emisión de valores es desmaterializada por un monto de US\$ 15,000,000.00.
- 3.- Inscrita en el registro de valores de la Superintendencia de Bancos y de Otras Instituciones Financieras con el No. 0457 de conformidad con Resolución No. 0500 del 02 de junio de 2023. Esta emisión de valores es por un monto de US\$ 50,000,000.00.
- 4.- Inscrita en el registro de valores de la Superintendencia de Bancos y de Otras Instituciones Financieras con el No. 0456, de conformidad con la Resolución No. 0498 del 26 de enero de 2023. Esta emisión de valores es por un monto de US\$8,000,000.00.
- 5.- Inscrita en el registro de valores de la Superintendencia de Bancos y de Otras Instituciones Financieras con el No. 0458, de conformidad con la Resolución No. 0501 del 25 de octubre de 2023. Esta emisión de valores es por un monto de U\$20,000,000.00
- 6.- Inscrita en el registro de valores de la Superintendencia de Bancos y de Otras Instituciones Financieras con el No. 0445 de conformidad con Resolución No. 0482 del 11 de octubre de 2021. Esta emisión de valores es por un monto de US\$ 5,000,000.00. Mediante Resolución No. 0493, del 21 de septiembre de 2022, se autorizó ampliación del monto del Programa a U\$10,000,000.00.

SUPERINTENDENCIA DE BANCOS Y DE OTRAS INSTITUCIONES FINANCIERAS
INTENDENCIA DE VALORES
INFORME DE COLOCACIONES – RENTA VARIABLE
SEPTIEMBRE 2024

EMISOR	AGRICORP - 1
TITULO	ACCIO-P
MONEDA	(Córdobas)
MONTO AUTORIZADO:	240,000,000.00
CAPTADO ESTE MES:	-
VIGENTE MES ANTERIOR:	180,749,000.00
CANCELADOS EN EL MES:	-
EN PODER DEL PUBLICO:	180,749,000.00
SALDO DISPONIBLE:	59,251,000.00

FUENTE: INFORME MENSUAL DE COLOCACIONES

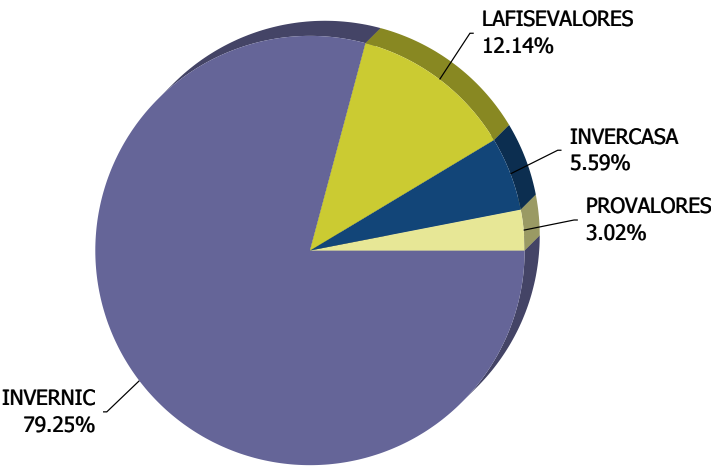
1. Inscrita en el registro de valores de la Superintendencia de Bancos y de Otras Instituciones Financieras con el No. 0374, de conformidad con Resolución No. 0377 del 22 de abril de 2013. Esta emisión de acciones preferentes de AGRI-CORP es desmaterializada por un monto de C\$ 240,000,000.00.



PARTICIPACION DE LOS PUESTOS DE BOLSA EN EL MERCADO
INTENDENCIA DE VALORES
SEPTIEMBRE 2024

	TOTAL	PRIMARIO	SECUNDARIO	REPORTO CON DERECHO DE RECOMPRA	REPORTO CON OBLIGACIÓN DE RECOMPRA	INTERNACIONAL
INVERNIC	79.25%	78.78%	0.96%	94.24%		
LAFISEVALORES	12.14%	16.73%				
INVERCASA	5.59%	0.38%	99.04%	5.58%	100.00%	
PROVALORES	3.02%	4.10%		0.18%		

PARTICIPACION DE LOS PUESTOS DE BOLSA



Fuente: Informe Mensual BVDN.
Porcentajes redondeados al inmediato superior.

TOTAL DE TÍTULOS VALORES EN CUSTODIA

Fuente: Reporte Mensual CENIVAL



CENIVAL
Central Nicaragüense de Valores
Total de Títulos en Custodia

Página: 1 de 3
Periodicidad : MENSUAL

Fecha de Corte :30/09/2024

T/C :36.6243

Total General CO\$: **79,520,495,493.52**

Emisor	Instrumento	Valor	Cantidad
Emisiones Fisicas		SubTotal Custodia CO\$: 7,449,473.53	
CORDOBA		SubTotal Custodia : 35,600.00	
TITULOS			
BOLSA DE VALORES DE NICARAGUA	ACCIONES	18,600.00	32
CENTRAL NICARAGÜENSE DE VALORES	ACCIONES	17,000.00	4
SubTotal Custodia : 35,600.00		SubTotal :	36
DOLAR		SubTotal Custodia CO\$: 7,413,873.53	SubTotal Custodia : 202,430.45
TITULOS			
BANCO ATLÁNTIDA NICARAGUA, S.A.	CERTIFICADO DE DEPOSITO A PLAZO	120,000.00	1
MINISTERIO DE HACIENDA Y CREDITO PUBLICO	BONO POR INDEMNIZACION FRACCION	70,052.69	128
MINISTERIO DE HACIENDA Y CREDITO PUBLICO	CERTIFICADOS DE PAGO ESTANDARIZADOS	43,206.77	9
MINISTERIO DE HACIENDA Y CREDITO PUBLICO	CUPON DE BPI ESTANDARIZADO	24,721.08	6
SubTotal Custodia CO\$: 5,300,308.25		SubTotal Custodia : 144,721.08	SubTotal : 257,980.54
PAGOS DE INTERESES			
MINISTERIO DE HACIENDA Y CREDITO PUBLICO	BONO POR INDEMNIZACION FRACCION	6,044.76	730
MINISTERIO DE HACIENDA Y CREDITO PUBLICO	CERTIFICADOS DE PAGO ESTANDARIZADOS	229.19	9
SubTotal Custodia CO\$: 229,779.03		SubTotal :	6,273.95
AMORTIZACIONES			
MINISTERIO DE HACIENDA Y CREDITO PUBLICO	BONO POR INDEMNIZACION FRACCION	42,267.81	365
MINISTERIO DE HACIENDA Y CREDITO PUBLICO	CERTIFICADOS DE PAGO ESTANDARIZADOS	9,167.61	9
SubTotal Custodia CO\$: 1,883,786.25		SubTotal :	51,435.42
Emisiones Desmaterializadas		SubTotal Custodia CO\$: 79,513,046,019.99	
CORDOBA		SubTotal Custodia : 46,700,750,000.00	
TITULOS			
BANCO CENTRAL DE NICARAGUA	LETRA DESMAT EN C\$ CON MANT. VALOR	42,625,500,000.00	170,502
BANCO CENTRAL DE NICARAGUA	LETRA DESMAT EN C\$ SIN MANT. VALOR	3,835,250,000.00	15,341
CORPORACION AGRICOLA S.A.	ACCIONES PREFERENTES	240,000,000.00	240,000
SubTotal Custodia : 46,700,750,000.00		SubTotal :	46,700,750,000.00
DOLAR		SubTotal Custodia CO\$: 28,163,272,444.99	SubTotal Custodia : 768,977,767.36
TITULOS			
ALUTECH, S.A. DE C.V.	BONO EN DOLARES DESMATERIALIZADO	2,220,000.00	2,220
ALMIDONES DE CENTROAMERICA, S.A.	BONO EN DOLARES DESMATERIALIZADO	2,200,000.00	440
BANCO CENTRAL DE NICARAGUA	BONO EN DOLARES DESMATERIALIZADO	32,122,936.82	3,216
BANCO CENTRAL DE NICARAGUA	LETRA DESMATERIALIZADA LIQUIDA DOLARES	19,850,000.00	1,985
BANCO CENTRAL DE NICARAGUA	TÍTULOS DE INVERSIÓN EN DÓLARES DESMAT.	300,000.00	30

Nota: El Total General es igual a la suma de los subtotales de principales, intereses y amortizaciones, menos el valor facial o principal de los títulos o instrumentos que poseen cupones de amortización. Esto último puede identificarse por medio de la descripción del instrumento, o sea, cuando para una misma descripción de instrumento se tenga principal y amortizaciones, solo se deberán sumar las amortizaciones.



CENIVAL
Central Nicaragüense de Valores
Total de Títulos en Custodia

Página: 2 de 3
Periodicidad : MENSUAL

Fecha de Corte :30/09/2024

T/C :36.6243

Total General CO\$: **79,520,495,493.52**

Emisor	Instrumento	Valor	Cantidad
Emisiones Desmaterializadas		SubTotal Custodia CO\$: 79,513,046,019.99	
DOLAR		SubTotal Custodia CO\$: 28,163,272,444.99	SubTotal Custodia : 768,977,767.36
TITULOS			
BANCO DE FINANZAS, S.A.	BONO EN DOLARES DESMATERIALIZADO	7,500,000.00	7,500
BANCO DE LA PRODUCCIÓN, S.A.	BONO EN DOLARES DESMATERIALIZADO	3,000,000.00	3,000
CORPORACION AGRICOLA S.A.	BONO EN DOLARES DESMATERIALIZADO	3,400,000.00	680
CORPORACION AGRICOLA S.A.	PAPEL COMERCIAL EN DOLARES DESMATERIALIZ	6,355,000.00	1,271
CORPORACIÓN DE FINANZAS DEL PAÍS S.A.	BONO EN DOLARES DESMATERIALIZADO	49,000.00	49
CORPORACIÓN DE FINANZAS DEL PAÍS S.A.	VALORES COMERCIALES NEGOCIABLES	635,000.00	635
CREDIFACTOR	BONO EN DOLARES DESMATERIALIZADO	3,140,000.00	3,140
CREDIFACTOR	PAPEL COMERCIAL EN DOLARES DESMATERIALIZ	1,785,000.00	1,785
FID, SOCIEDAD ANÓNIMA	BONO EN DOLARES DESMATERIALIZADO	10,000,000.00	10,000
FONDO ACTIVA DOLARES	PART FONDOS INVERSION ABIERTO USD	413,103.00	413,103
FONDO DE INVERSIÓN POPULAR INMOBILIARIO ZETA NO DIVERSIFICADO	PARTICIPACION DE FONDOS DE INVERSION	3,196,000.00	3,196
HORIZONTE FONDO DE INVERSION FINANCIERO DE CRECIMIENTO DOLARES, NO DIVERSIFICADO	PARTICIPACION DE FONDOS DE INVERSION	835,900.00	8,359
INVERCASA PLUS FONDO DE INVER. FINANC. DE INGRESO ABIERTO US\$, NO DIVE	PART FONDOS INVERSION ABIERTO USD	4,298,000.00	42,980
MINISTERIO DE HACIENDA Y CREDITO PUBLICO	BONO DÓLARES DESMT. LIQUIDADO EN DÓLARES	215,000,000.00	215,000
MINISTERIO DE HACIENDA Y CREDITO PUBLICO	BONO EN DOLARES DESMATERIALIZADO	165,165,000.00	165,165
MINISTERIO DE HACIENDA Y CREDITO PUBLICO	BONO POR INDEMNIZACIÓN DESMATERIALIZADO	96,102,000.00	96,102
MINISTERIO DE HACIENDA Y CREDITO PUBLICO	BONO US\$ AMORT. DESMT. LIQUIDADO EN US\$	100,000,000.00	100,000
MULTIFONDOS DE COSTA RICA S.A.S.F.I	PARTICIPACION DE FONDOS DE INVERSION	35,000.00	7
REPUBLICA DE COSTA RICA	BONO EN DOLARES DESMATERIALIZADO	71,000.00	71
REPUBLICA DE PANAMA	BONO EN DOLARES DESMATERIALIZADO	92,000.00	92
REPÚBLICA DE EL SALVADOR	BONO EN DOLARES DESMATERIALIZADO	3,853,000.00	3,853
VISTA SOCIEDAD DE FONDOS DE INVERSION, S.A.	PARTICIPACION DE FONDOS DE INVERSION	9,190,000.00	1,838
SubTotal Custodia CO\$: 18,118,258,751.75		SubTotal Custodia : 494,705,939.82	SubTotal : 690,807,939.82
			1,085,717

PAGOS DE INTERESES

ALUTECH, S.A. DE C.V.	BONO EN DOLARES DESMATERIALIZADO	126,745.10	7,360
ALMIDONES DE CENTROAMERICA, S.A.	BONO EN DOLARES DESMATERIALIZADO	623,505.00	14,660
BANCO CENTRAL DE NICARAGUA	TÍTULOS DE INVERSIÓN EN DÓLARES DESMAT.	13,676.34	30
BANCO DE FINANZAS, S.A.	BONO EN DOLARES DESMATERIALIZADO	716,250.00	38,500
BANCO DE LA PRODUCCIÓN, S.A.	BONO EN DOLARES DESMATERIALIZADO	330,000.00	3,000
CORPORACION AGRICOLA S.A.	BONO EN DOLARES DESMATERIALIZADO	114,179.40	3,060
CORPORACION AGRICOLA S.A.	PAPEL COMERCIAL EN DOLARES DESMATERIALIZ	223,621.10	5,770
CORPORACIÓN DE FINANZAS DEL PAÍS S.A.	BONO EN DOLARES DESMATERIALIZADO	3,383.45	588
CORPORACIÓN DE FINANZAS DEL PAÍS S.A.	VALORES COMERCIALES NEGOCIABLES	11,188.45	2,090
CREDIFACTOR	BONO EN DOLARES DESMATERIALIZADO	92,050.00	5,260
CREDIFACTOR	PAPEL COMERCIAL EN DOLARES DESMATERIALIZ	19,762.20	1,190
FID, SOCIEDAD ANÓNIMA	BONO EN DOLARES DESMATERIALIZADO	382,210.00	53,500
MINISTERIO DE HACIENDA Y CREDITO PUBLICO	BONO DÓLARES DESMT. LIQUIDADO EN DÓLARES	37,069,500.00	1,005,000
MINISTERIO DE HACIENDA Y CREDITO PUBLICO	BONO EN DOLARES DESMATERIALIZADO	27,391,973.10	791,980
MINISTERIO DE HACIENDA Y CREDITO PUBLICO	BONO POR INDEMNIZACIÓN DESMATERIALIZADO	11,032,259.32	719,761
MINISTERIO DE HACIENDA Y CREDITO PUBLICO	BONO US\$ AMORT. DESMT. LIQUIDADO EN US\$	24,495,000.00	800,000

Nota: El Total General es igual a la suma de los subtotales de principales, intereses y amortizaciones, menos el valor facial o principal de los títulos o instrumentos que poseen cupones de amortización. Esto último puede identificarse por medio de la descripción del instrumento, o sea, cuando para una misma descripción de instrumento se tenga principal y amortizaciones, solo se deberán sumar las amortizaciones.



CENIVAL
Central Nicaragüense de Valores
Total de Títulos en Custodia

Página: 3 de 3
Periodicidad : MENSUAL

Fecha de Corte :30/09/2024

T/C :36.6243

Total General CO\$: **79,520,495,493.52**

Emisor	Instrumento	Valor	Cantidad
Emisiones Desmaterializadas		SubTotal Custodia CO\$: 79,513,046,019.99	
DOLAR		SubTotal Custodia CO\$: 28,163,272,444.99	SubTotal Custodia : 768,977,767.36
PAGOS DE INTERESES			
REPUBLICA DE COSTA RICA	BONO EN DOLARES DESMATERIALIZADO	28,968.00	852
REPUBLICA DE PANAMA	BONO EN DOLARES DESMATERIALIZADO	21,651.28	1,288
REPÚBLICA DE EL SALVADOR	BONO EN DOLARES DESMATERIALIZADO	819,603.66	22,857
SubTotal Custodia CO\$: 3,791,183,693.39		SubTotal :	103,515,526.40 3,476,746
AMORTIZACIONES			
MINISTERIO DE HACIENDA Y CREDITO PUBLICO	BONO POR INDEMNIZACIÓN DESMATERIALIZADO	70,756,301.14	333,473
MINISTERIO DE HACIENDA Y CREDITO PUBLICO	BONO US\$ AMORT. DESMT. LIQUIDADO EN US\$	100,000,000.00	200,000
SubTotal Custodia CO\$: 6,253,829,999.84		SubTotal :	170,756,301.14 533,473
EURO		SubTotal Custodia CO\$: 4,649,023,575.00	SubTotal Custodia : 113,662,500.00
TITULOS			
MINISTERIO DE HACIENDA Y CREDITO PUBLICO	BONO EN EUROS DESMATERIALIZADO	105,000,000.00	105,000
SubTotal Custodia CO\$: 4,294,710,000.00		SubTotal Custodia : 105,000,000.00	SubTotal : 105,000,000.00 105,000
PAGOS DE INTERESES			
MINISTERIO DE HACIENDA Y CREDITO PUBLICO	BONO EN EUROS DESMATERIALIZADO	8,662,500.00	210,000
SubTotal Custodia CO\$: 354,313,575.00		SubTotal :	8,662,500.00 210,000

Nota: El Total General es igual a la suma de los subtotales de principales, intereses y amortizaciones, menos el valor facial o principal de los títulos o instrumentos que poseen cupones de amortización. Esto último puede identificarse por medio de la descripción del instrumento, o sea, cuando para una misma descripción de instrumento se tenga principal y amortizaciones, solo se deberán sumar las amortizaciones.