

MERCADO DE VALORES

INTENDENCIA DE VALORES

VOLUMEN NEGOCIADO EN EL MERCADO

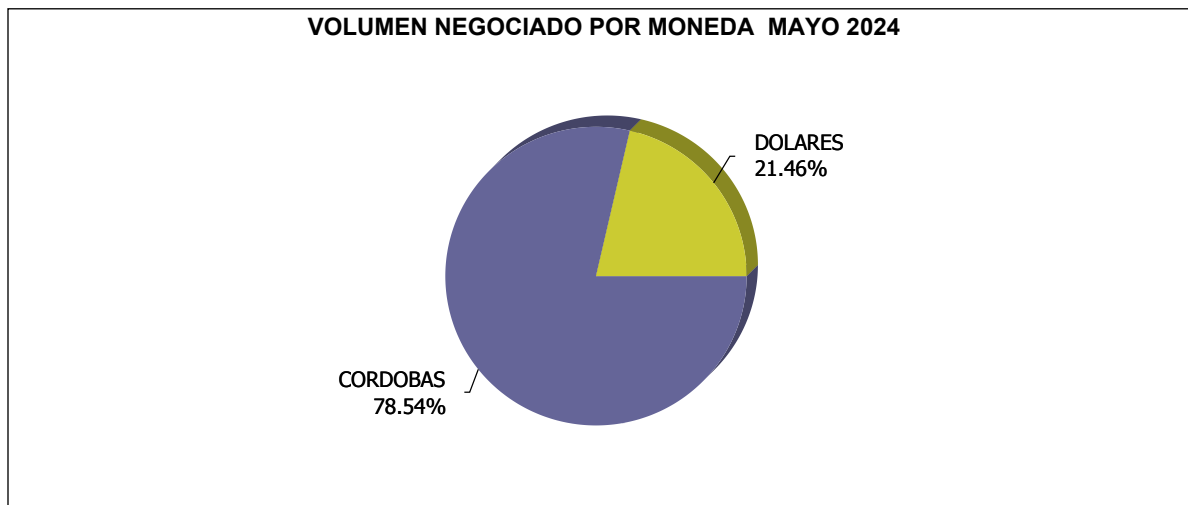
MAYO 2024

Cifras Completas

TITULO	PERIODO			
	CORDOBAS		DOLARES	
	May - 2024	Abr - 2024	May - 2024	Abr - 2024
SECTOR PRIVADO				
MERCADO PRIMARIO				
BONOS DOLARES DESMATERIALIZADO (BONO\$D) AGRICORP			105,000.00	
BONOS DOLARES DESMATERIALIZADO (BONO\$D) BANPRO			1,500,000.00	
BONOS DOLARES DESMATERIALIZADO (BONO\$D) BDF			1,200,000.00	
BONOS DOLARES DESMATERIALIZADO (BONO\$D) FIDSA			1,012,000.00	30,000.00
PAPÉLES COMERCIALES EN DÓLARES DESMATERIALIZADO (PC\$D) AGRICORP			1,180,000.00	665,000.00
MERCADO SECUNDARIO				
BONOS DOLARES DESMATERIALIZADO (BONO\$D) AGRICORP			60,000.00	
BONOS DOLARES DESMATERIALIZADO (BONO\$D) FIDSA			16,000.00	
PARTICIPACION EN FONDOS DE INVERSION INMOBILIARIOS (PFI) FONDO HORIZONTE DÓLARES			1,029.00	
MERCADO REPORTO CON DERECHO DE RECOMPRA				
BONOS DOLARES DESMATERIALIZADO (BONO\$D) BDF			3,998.50	
MERCADO REPORTO CON OBLIGACIÓN DE RECOMPRA				
PARTICIPACION EN FONDOS DE INVERSION INMOBILIARIOS (PFI) VISTASFI			357,099.18	205,344.16
PARTICIPACION EN FONDOS DE INVERSION INMOBILIARIOS (PFI) ZETA			104,064.86	53,014.89
SECTOR PUBLICO				
MERCADO PRIMARIO				
BONO DÓLARES DESMT. LIQUIDADO EN DÓLARES (BONOU\$D) MHCP			2,000,000.00	
LETRA DESMAT EN C\$ CON MANT. VALOR (LETRADCM) BCN	2,544,500,000.00	944,500,000.00		
LETRA DESMAT EN C\$ SIN MANT. VALOR (LETRADSM) BCN	1,457,250,000.00	929,000,000.00		
LETRA DESMATERIALIZADA EN DÓLARES DEL BANCO CENTRAL (LETRA\$D) BCN				500,000.00
TÍTULOS DE INVERSIÓN DESMATERIALIZADOS (TIN\$D) BCN			10,000.00	70,000.00
MERCADO REPORTO CON DERECHO DE RECOMPRA				
BONO DÓLARES DESMT. LIQUIDADO EN DÓLARES (BONOU\$D) MHCP			4,998,151.37	
BONO US\$ AMORT. DESMT. LIQUIDADO EN US\$ (BONOU\$D) MHCP		400,000,000.00	17,010,159.43	14,005,562.88
BONOS DOLARES DESMATERIALIZADO (BONO\$D) MHCP			8,000.22	
CERTIFICADO DE BONO DE PAGO POR INDEMNIZACIÓN (BPI\$D) MHCP			297,163.27	359,653.15
Total	4,001,750,000.00	2,273,500,000.00	29,862,665.83	15,888,575.08



INTENDENCIA DE VALORES
VOLUMEN NEGOCIADO EN EL MERCADO
MAYO 2024
Cifras Completas



De acuerdo con el reporte mensual enviado por la Bolsa de Valores de Nicaragua, para la conversión de las operaciones de dólares a córdobas se utiliza el tipo de cambio promedio de 36.6243
Fuente: Informe Mensual BVDN.



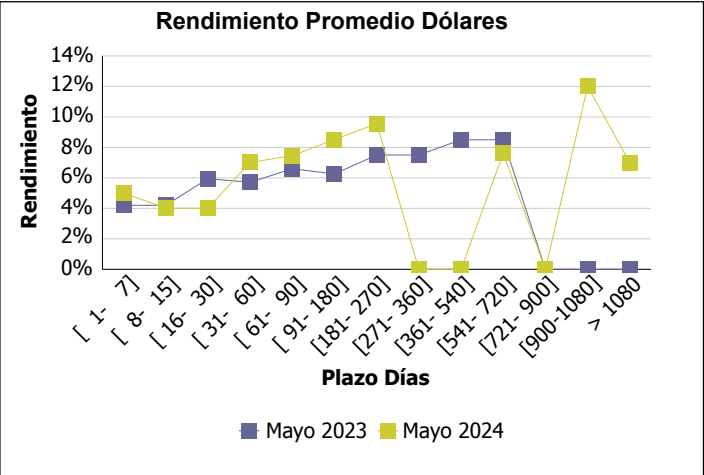
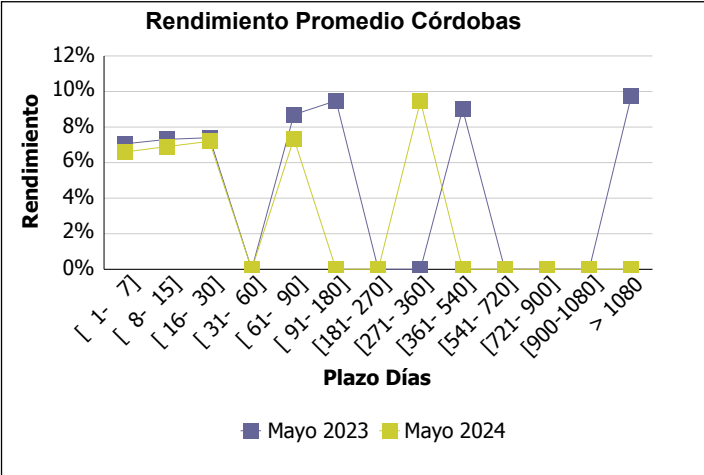
INTENDENCIA DE VALORES
RENDIMIENTO DE LOS VALORES EN EL MERCADO
MAYO 2024 / MAYO 2023

CORDOBAS*

PLAZO	MAYO - 2024			MAYO - 2023		
	MINIMO	PROMEDIO	MAXIMO	MINIMO	PROMEDIO	MAXIMO
[1- 7]	6.60	6.60	6.60	7.05	7.06	7.06
[8- 15]	6.75	6.91	7.00	7.31	7.31	7.31
[16- 30]	7.05	7.20	7.35	5.01	7.40	8.56
[31- 60]						
[61- 90]	7.35	7.35	7.75	8.70	8.70	8.70
[91- 180]				9.48	9.48	9.48
[181- 270]						
[271- 360]	9.00	9.46	9.50			
[361- 540]				9.00	9.00	9.00
[541- 720]						
[721- 900]						
[900-1080]						
> 1080				9.76	9.76	9.76

DOLARES

PLAZO	MAYO - 2024			MAYO - 2023		
	MINIMO	PROMEDIO	MAXIMO	MINIMO	PROMEDIO	MAXIMO
[1- 7]	5.01	5.01	5.01	4.12	4.20	5.01
[8- 15]	4.01	4.01	4.01	4.20	4.20	4.20
[16- 30]	4.01	4.01	4.01	4.01	5.95	7.25
[31- 60]	5.01	7.01	11.12	5.01	5.71	7.25
[61- 90]	5.85	7.46	7.50	5.50	6.60	7.25
[91- 180]	4.00	8.51	9.60	3.95	6.26	6.51
[181- 270]	8.50	9.56	12.00	7.50	7.50	7.50
[271- 360]				7.50	7.50	7.50
[361- 540]				8.50	8.50	8.50
[541- 720]	7.50	7.61	8.75	8.50	8.50	8.50
[721- 900]						
[900-1080]	12.00	12.00	12.00			
> 1080	7.00	7.00	7.00			



Fuente: Informe Mensual BVDN.
*Rendimientos indexados al dólar

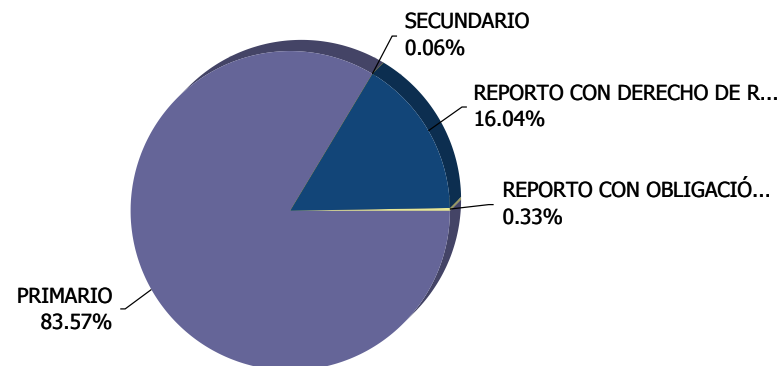


INTENDENCIA DE VALORES
VOLUMEN NEGOCIADO POR MERCADO Y SECTOR
MAYO 2024
Cifras Completas

VOLUMEN NEGOCIADO POR MERCADO

MERCADO	CORDOBAS	DOLARES	TOTAL C\$
PRIMARIO	4,001,750,000.00	7,007,000.00	4,258,376,470.10
SECUNDARIO		77,029.00	2,821,133.20
REPORTO CON DERECHO DE RECOMPRA		22,317,472.79	817,361,818.70
REPORTO CON OBLIGACIÓN DE RECOMPRA		461,164.04	16,889,810.15
INTERNACIONAL	0.00		0.00
TOTAL	4,001,750,000.00	29,862,665.83	5,095,449,232.16

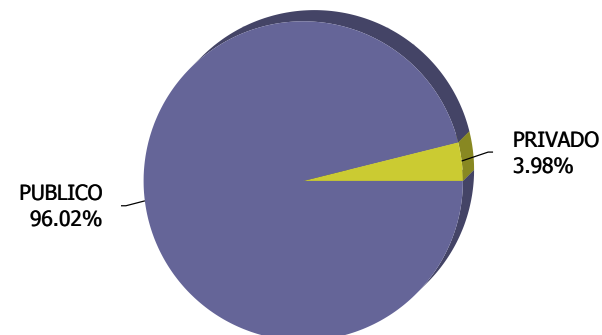
VOLUMEN NEGOCIADO POR MERCADO



VOLUMEN NEGOCIADO POR SECTOR

VOLUMEN NEGOCIADO POR SECTOR

MERCADO	CORDOBAS	DOLARES	TOTAL C\$
PUBLICO	4,001,750,000.00	24,323,474.29	4,892,580,219.44
PRIVADO		5,539,191.54	202,869,012.72
TOTAL	4,001,750,000.00	29,862,665.83	5,095,449,232.16





INTENDENCIA DE VALORES
RENDIMIENTO PROMEDIO - MERCADO PRIMARIO
MAYO 2024
Cifras Completas

PLAZO	CORDOBAS		DOLARES						
	BCN		AGRICORP		BANPRO	BCN	BDF	FIDSA	MHCP
	LETRADCM	LETRADSM	BONO\$D	PC\$D	BONO\$D	TIN\$D	BONO\$D	BONO\$D	BONOU\$D
[1- 7]		6.60%							
[8- 15]		6.91%							
[16- 30]		7.20%							
[31- 60]									
[61- 90]	7.35%								
[91- 180]									
[181- 270]				9.07%		4.00%			
[271- 360]	9.46%			11.90%					
[361- 540]									
[541- 720]					7.50%		7.50%	8.56%	
[721- 900]									
[900-1080]			12.00%						
> 1080									7.00%

Fuente: Informe Mensual BVDN.

NOTA: Los rendimientos de los títulos en córdobas son indexados al dólar.



INTENDENCIA DE VALORES
PRECIO Y RENDIMIENTO DE LOS BONOS DE PAGO POR INDEMNIZACIÓN
MAYO 2024

INSTRUMENTO	AÑO VENCIMIENTO	PRECIO %			RENDIMIENTO %		
		MINIMO	PROMEDIO	MAXIMO	MINIMO	PROMEDIO	MAXIMO

BPI\$: BPI estandarizados emitidos en múltiplos de miles de dólares, con una misma fecha de emisión por año (1o. de febrero), y negociados en Bolsa en córdobas al tipo de cambio oficial del día.

Fuente: Informe Mensual BVDN.

Nota:

En mayo 2024 no hubo operaciones bursátiles con Bonos de Pago por Indemnización en mercado secundario.

SUPERINTENDENCIA DE BANCOS Y DE OTRAS INSTITUCIONES FINANCIERAS
INTENDENCIA DE VALORES
INFORME DE COLOCACIONES – RENTA FIJA
MAYO 2024

EMISOR	EAAI - 1	AGRICORP - 2		BDF - 3		FAMA - 4			BANPRO - 5	FIDSA - 6	
TITULO	BRAD	PCSD	BONO\$D	PCSD	BONO\$D	BONO\$D	BATV	BONO\$DLC	BONO\$D	PCSD	BONO\$D
PLAZO/MONEDA	(Dólares)	(Dólares)		(Dólares)		(Dólares)			(Dólares)	(Dólares)	
[30 - 60]											
[61 - 90]											
[91 - 180]											
[181 - 270]		685,000.00									
[271 - 360]		495,000.00									
[361 - 540]											
[541 - 720]					1,200,000.00				1,500,000.00		1,012,000.00
[721 - 900]											
[901 - 1080]			105,000.00								
>1080											
5 AÑOS											
10 AÑOS											
15 AÑOS											
20 AÑOS											
TOTAL	-	1,180,000.00	105,000.00	-	1,200,000.00	-	-	-	1,500,000.00	-	1,012,000.00
MONTO AUTORIZADO:	60,000,000.00	15,000,000.00		50,000,000.00		8,000,000.00			20,000,000.00	10,000,000.00	
CAPTADO ESTE MES:	-	1,180,000.00	105,000.00	-	1,200,000.00	-	-	-	1,500,000.00	-	1,012,000.00
VIGENTE MES ANTERIOR:	2,000,000.00	5,205,000.00	4,540,000.00	-	6,538,000.00	558,000.00	-	-	-	-	6,733,000.00
CANCELADOS EN EL MES:	-	1,500,000.00		-	1,200,000.00		-		-	-	1,500,000.00
EN PODER DEL PUBLICO:	2,000,000.00	4,885,000.00	4,645,000.00	-	6,538,000.00	558,000.00	-	-	1,500,000.00	-	6,245,000.00
SALDO DISPONIBLE:	-	5,470,000.00		43,462,000.00		7,442,000.00			18,500,000.00	3,755,000.00	

FUENTE: INFORME MENSUAL DE COLOCACIONES

- 1.- Inscrita en el registro de valores de la Superintendencia de Bancos y de Otras Instituciones Financieras con el No. 0344 de conformidad con Resolución No. 0346 del 16 de marzo de 2009. Esta emisión de valores es desmaterializada por un monto de US\$ 60,000,000.00. Considerando que el plazo de colocación de los Bonos Brade venció el 01 de abril del año 2011, el monto colocado de dicha emisión es de U\$ 42,000,000.00 millones de dólares.
- 2.- Inscrita en el registro de valores de la Superintendencia de Bancos y de Otras Instituciones Financieras con el No. 0438 de conformidad con Resolución No. 0472 del 08 de septiembre de 2020. Esta emisión de valores es desmaterializada por un monto de US\$ 15,000,000.00.
- 3.- Inscrita en el registro de valores de la Superintendencia de Bancos y de Otras Instituciones Financieras con el No. 0457 de conformidad con Resolución No. 0500 del 02 de junio de 2023. Esta emisión de valores es por un monto de US\$ 50,000,000.00.
- 4.- Inscrita en el registro de valores de la Superintendencia de Bancos y de Otras Instituciones Financieras con el No. 0456, de conformidad con la Resolución No. 0498 del 26 de enero de 2023. Esta emisión de valores es por un monto de US\$8,000,000.00.
- 5.- Inscrita en el registro de valores de la Superintendencia de Bancos y de Otras Instituciones Financieras con el No. 0458, de conformidad con la Resolución No. 0501 del 25 de octubre de 2023. Esta emisión de valores es por un monto de US\$20,000,000.00
- 6.- Inscrita en el registro de valores de la Superintendencia de Bancos y de Otras Instituciones Financieras con el No. 0445 de conformidad con Resolución No. 0482 del 11 de octubre de 2021. Esta emisión de valores es por un monto de US\$ 5,000,000.00. Mediante Resolución No. 0493, del 21 de septiembre de 2022, se autorizó ampliación del monto del Programa a U\$10,000,000.00.

SUPERINTENDENCIA DE BANCOS Y DE OTRAS INSTITUCIONES FINANCIERAS
INTENDENCIA DE VALORES
INFORME DE COLOCACIONES – RENTA VARIABLE
MAYO 2024

EMISOR	AGRICORP - 1
TITULO	ACCIO-P
MONEDA	(Córdobas)
MONTO AUTORIZADO:	240,000,000.00
CAPTADO ESTE MES:	-
VIGENTE MES ANTERIOR:	180,749,000.00
CANCELADOS EN EL MES:	-
EN PODER DEL PUBLICO:	180,749,000.00
SALDO DISPONIBLE:	59,251,000.00

FUENTE: INFORME MENSUAL DE COLOCACIONES

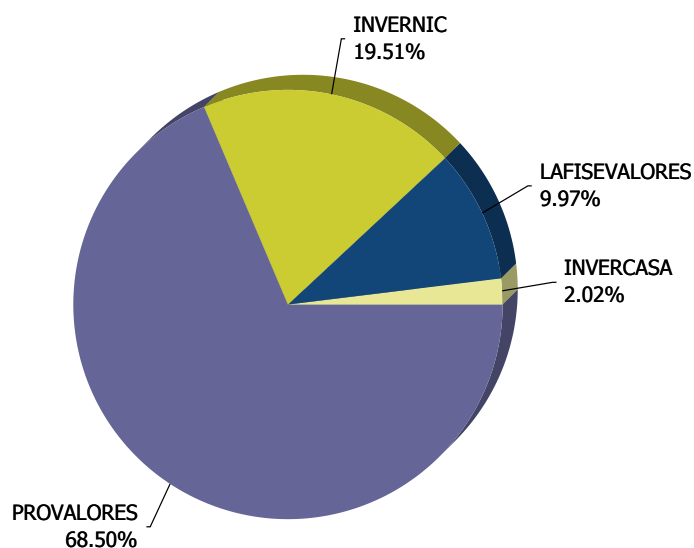
1. Inscrita en el registro de valores de la Superintendencia de Bancos y de Otras Instituciones Financieras con el No. 0374, de conformidad con Resolución No. 0377 del 22 de abril de 2013. Esta emisión de acciones preferentes de AGRI-CORP es desmaterializada por un monto de C\$ 240,000,000.00.



PARTICIPACION DE LOS PUESTOS DE BOLSA EN EL MERCADO INTENDENCIA DE VALORES MAYO 2024

	TOTAL	PRIMARIO	SECUNDARIO	REPORTO CON DERECHO DE RECOMPRA	REPORTO CON OBLIGACIÓN DE RECOMPRA	INTERNACIONAL
PROVALORES	68.50%	90.81%	6.10%	0.01%		
INVERNIC	19.51%	6.92%		59.01%		
LAFISEVALORES	9.97%	0.29%		40.25%		
INVERCASA	2.02%	1.99%	93.90%	0.73%	100.00%	

PARTICIPACION DE LOS PUESTOS DE BOLSA



TOTAL DE TÍTULOS VALORES EN CUSTODIA

Fuente: Reporte Mensual CENIVAL



CENIVAL
Central Nicaragüense de Valores
Total de Títulos en Custodia

Página: 1 de 3
Periodicidad : MENSUAL

Fecha de Corte :31/05/2024

T/C :36.6243

Total General CO\$: **79,104,118,366.05**

Emisor	Instrumento	Valor	Cantidad
Emisiones Fisicas		SubTotal Custodia CO\$: 7,515,183.98	
CORDOBA		SubTotal Custodia : 34,700.00	
TITULOS			
BOLSA DE VALORES DE NICARAGUA	ACCIONES	18,200.00	31
CENTRAL NICARAGÜENSE DE VALORES	ACCIONES	16,500.00	3
SubTotal Custodia : 34,700.00		SubTotal :	34
DOLAR		SubTotal Custodia CO\$: 7,480,483.98	SubTotal Custodia : 204,249.20
TITULOS			
BANCO ATLÁNTIDA NICARAGUA, S.A.	CERTIFICADO DE DEPOSITO A PLAZO	120,000.00	1
MINISTERIO DE HACIENDA Y CREDITO PUBLICO	BONO POR INDEMNIZACION FRACCION	70,052.69	128
MINISTERIO DE HACIENDA Y CREDITO PUBLICO	CERTIFICADOS DE PAGO ESTANDARIZADOS	43,206.77	9
MINISTERIO DE HACIENDA Y CREDITO PUBLICO	CUPON DE BPI ESTANDARIZADO	25,333.70	8
SubTotal Custodia CO\$: 5,322,745.03		SubTotal Custodia : 145,333.70	SubTotal : 258,593.16
PAGOS DE INTERESES			
MINISTERIO DE HACIENDA Y CREDITO PUBLICO	BONO POR INDEMNIZACION FRACCION	7,021.70	854
MINISTERIO DE HACIENDA Y CREDITO PUBLICO	CERTIFICADOS DE PAGO ESTANDARIZADOS	458.38	18
SubTotal Custodia CO\$: 273,952.69		SubTotal :	7,480.08
AMORTIZACIONES			
MINISTERIO DE HACIENDA Y CREDITO PUBLICO	BONO POR INDEMNIZACION FRACCION	42,267.81	365
MINISTERIO DE HACIENDA Y CREDITO PUBLICO	CERTIFICADOS DE PAGO ESTANDARIZADOS	9,167.61	9
SubTotal Custodia CO\$: 1,883,786.25		SubTotal :	51,435.42
Emisiones Desmaterializadas		SubTotal Custodia CO\$: 79,096,603,182.08	
CORDOBA		SubTotal Custodia : 42,399,000,000.00	
TITULOS			
BANCO CENTRAL DE NICARAGUA	LETRA DESMAT EN C\$ CON MANT. VALOR	39,274,000,000.00	157,096
BANCO CENTRAL DE NICARAGUA	LETRA DESMAT EN C\$ SIN MANT. VALOR	2,885,000,000.00	11,540
CORPORACION AGRICOLA S.A.	ACCIONES PREFERENTES	240,000,000.00	240,000
SubTotal Custodia : 42,399,000,000.00		SubTotal :	42,399,000,000.00
DOLAR		SubTotal Custodia CO\$: 31,998,378,241.67	SubTotal Custodia : 873,692,554.99
TITULOS			
ALUTECH, S.A. DE C.V.	BONO EN DOLARES DESMATERIALIZADO	1,705,000.00	1,705
ALMIDONES DE CENTROAMERICA, S.A.	BONO EN DOLARES DESMATERIALIZADO	1,800,000.00	360
BANCO CENTRAL DE NICARAGUA	BONO EN DOLARES DESMATERIALIZADO	40,839,495.04	4,089
BANCO CENTRAL DE NICARAGUA	LETRA DESMATERIALIZADA LIQUIDA DOLARES	5,000,000.00	500
BANCO CENTRAL DE NICARAGUA	TÍTULOS DE INVERSIÓN EN DÓLARES DESMAT.	240,000.00	24

Nota: El Total General es igual a la suma de los subtotales de principales, intereses y amortizaciones, menos el valor facial o principal de los títulos o instrumentos que poseen cupones de amortización. Esto último puede identificarse por medio de la descripción del instrumento, o sea, cuando para una misma descripción de instrumento se tenga principal y amortizaciones, solo se deberán sumar las amortizaciones.



CENIVAL
Central Nicaragüense de Valores
Total de Títulos en Custodia

Página: 2 de 3
Periodicidad : MENSUAL

Fecha de Corte :31/05/2024

T/C :36.6243

Total General CO\$: **79,104,118,366.05**

Emisor	Instrumento	Valor	Cantidad
Emisiones Desmaterializadas		SubTotal Custodia CO\$: 79,096,603,182.08	
DOLAR		SubTotal Custodia CO\$: 31,998,378,241.67	SubTotal Custodia : 873,692,554.99
TITULOS			
BANCO DE FINANZAS, S.A.	BONO EN DOLARES DESMATERIALIZADO	8,000,000.00	8,000
BANCO DE LA PRODUCCIÓN, S.A.	BONO EN DOLARES DESMATERIALIZADO	2,000,000.00	2,000
CORPORACION AGRICOLA S.A.	BONO EN DOLARES DESMATERIALIZADO	6,000,000.00	1,200
CORPORACION AGRICOLA S.A.	PAPEL COMERCIAL EN DOLARES DESMATERIALIZ	9,000,000.00	1,800
CORPORACIÓN DE FINANZAS DEL PAÍS S.A.	BONO EN DOLARES DESMATERIALIZADO	109,000.00	109
CORPORACIÓN DE FINANZAS DEL PAÍS S.A.	VALORES COMERCIALES NEGOCIABLES	820,000.00	820
CREDIFACTOR	BONO EN DOLARES DESMATERIALIZADO	3,140,000.00	3,140
CREDIFACTOR	PAPEL COMERCIAL EN DOLARES DESMATERIALIZ	1,785,000.00	1,785
EMPRESA ADMINISTRADORA DE AEROPUERTO	BONOS DE REFINANCIAMIENTO DE ADEUDOS	2,000,000.00	200
FID, SOCIEDAD ANÓNIMA	BONO EN DOLARES DESMATERIALIZADO	10,000,000.00	10,000
FINANCIERA FAMA	BONO EN DOLARES DESMATERIALIZADO	558,000.00	558
FONDO ACTIVA DOLARES	PART FONDOS INVERSION ABIERTO USD	606,155.00	606,155
FONDO DE INVERSIÓN POPULAR INMOBILIARIO ZETA NO DIVERSIFICADO	PARTICIPACION DE FONDOS DE INVERSION	3,196,000.00	3,196
HORIZONTE FONDO DE INVERSION FINANCIERO DE CRECIMIENTO DOLARES, NO DIVERSIFICADO	PARTICIPACION DE FONDOS DE INVERSION	835,900.00	8,359
INVERCASA PLUS FONDO DE INVER. FINANC. DE INGRESO ABIERTO US\$, NO DIVE	PART FONDOS INVERSION ABIERTO USD	4,284,200.00	42,842
MINISTERIO DE HACIENDA Y CREDITO PUBLICO	BONO DÓLARES DESMT. LIQUIDADO EN DÓLARES	215,000,000.00	215,000
MINISTERIO DE HACIENDA Y CREDITO PUBLICO	BONO EN DOLARES DESMATERIALIZADO	245,165,000.00	245,165
MINISTERIO DE HACIENDA Y CREDITO PUBLICO	BONO POR INDEMNIZACIÓN DESMATERIALIZADO	96,102,000.00	96,102
MINISTERIO DE HACIENDA Y CREDITO PUBLICO	BONO US\$ AMORT. DESMT. LIQUIDADO EN US\$	100,000,000.00	100,000
MULTIFONDOS DE COSTA RICA S.A.S.F.I	PARTICIPACION DE FONDOS DE INVERSION	35,000.00	7
REPUBLICA DE COSTA RICA	BONO EN DOLARES DESMATERIALIZADO	71,000.00	71
REPUBLICA DE PANAMA	BONO EN DOLARES DESMATERIALIZADO	92,000.00	92
REPÚBLICA DE EL SALVADOR	BONO EN DOLARES DESMATERIALIZADO	3,616,000.00	3,616
VISTA SOCIEDAD DE FONDOS DE INVERSION, S.A.	PARTICIPACION DE FONDOS DE INVERSION	12,490,000.00	2,498
SubTotal Custodia CO\$: 21,183,046,473.79		SubTotal Custodia : 578,387,750.04	SubTotal : 774,489,750.04
			1,359,393

PAGOS DE INTERESES

ALUTECH, S.A. DE C.V.	BONO EN DOLARES DESMATERIALIZADO	121,174.35	6,820
ALMIDONES DE CENTROAMERICA, S.A.	BONO EN DOLARES DESMATERIALIZADO	583,622.60	13,500
BANCO CENTRAL DE NICARAGUA	TÍTULOS DE INVERSIÓN EN DÓLARES DESMAT.	10,965.10	24
BANCO DE FINANZAS, S.A.	BONO EN DOLARES DESMATERIALIZADO	822,500.00	44,000
BANCO DE LA PRODUCCIÓN, S.A.	BONO EN DOLARES DESMATERIALIZADO	220,000.00	2,000
CORPORACION AGRICOLA S.A.	BONO EN DOLARES DESMATERIALIZADO	481,218.00	12,900
CORPORACION AGRICOLA S.A.	PAPEL COMERCIAL EN DOLARES DESMATERIALIZ	380,253.00	10,800
CORPORACIÓN DE FINANZAS DEL PAÍS S.A.	BONO EN DOLARES DESMATERIALIZADO	4,807.29	844
CORPORACIÓN DE FINANZAS DEL PAÍS S.A.	VALORES COMERCIALES NEGOCIABLES	22,934.20	4,140
CREDIFACTOR	BONO EN DOLARES DESMATERIALIZADO	92,050.00	5,260
CREDIFACTOR	PAPEL COMERCIAL EN DOLARES DESMATERIALIZ	19,762.20	1,190
EMPRESA ADMINISTRADORA DE AEROPUERTO	BONOS DE REFINANCIAMIENTO DE ADEUDOS	900,000.00	2,000
FID, SOCIEDAD ANÓNIMA	BONO EN DOLARES DESMATERIALIZADO	660,930.00	93,500
FINANCIERA FAMA	BONO EN DOLARES DESMATERIALIZADO	21,628.08	1,116

Nota: El Total General es igual a la suma de los subtotales de principales, intereses y amortizaciones, menos el valor facial o principal de los títulos o instrumentos que poseen cupones de amortización. Esto último puede identificarse por medio de la descripción del instrumento, o sea, cuando para una misma descripción de instrumento se tenga principal y amortizaciones, solo se deberán sumar las amortizaciones.



CENIVAL
Central Nicaragüense de Valores
Total de Títulos en Custodia

Página: 3 de 3
Periodicidad : MENSUAL

Fecha de Corte :31/05/2024

T/C :36.6243

Total General CO\$: **79,104,118,366.05**

Emisor	Instrumento	Valor	Cantidad
Emisiones Desmaterializadas		SubTotal Custodia CO\$: 79,096,603,182.08	
DOLAR		SubTotal Custodia CO\$: 31,998,378,241.67	SubTotal Custodia : 873,692,554.99
PAGOS DE INTERESES			
MINISTERIO DE HACIENDA Y CREDITO PUBLICO	BONO DÓLARES DESMT. LIQUIDADO EN DÓLARES	42,429,800.00	1,145,000
MINISTERIO DE HACIENDA Y CREDITO PUBLICO	BONO EN DOLARES DESMATERIALIZADO	36,076,573.10	1,021,980
MINISTERIO DE HACIENDA Y CREDITO PUBLICO	BONO POR INDEMNIZACIÓN DESMATERIALIZADO	12,762,802.05	815,208
MINISTERIO DE HACIENDA Y CREDITO PUBLICO	BONO US\$ AMORT. DESMT. LIQUIDADO EN US\$	28,004,500.00	900,000
REPUBLICA DE COSTA RICA	BONO EN DOLARES DESMATERIALIZADO	31,382.00	923
REPUBLICA DE PANAMA	BONO EN DOLARES DESMATERIALIZADO	23,197.80	1,380
REPÚBLICA DE EL SALVADOR	BONO EN DOLARES DESMATERIALIZADO	878,404.04	24,808
SubTotal Custodia CO\$: 4,561,501,768.03		SubTotal :	124,548,503.81
AMORTIZACIONES			
MINISTERIO DE HACIENDA Y CREDITO PUBLICO	BONO POR INDEMNIZACIÓN DESMATERIALIZADO	70,756,301.14	333,473
MINISTERIO DE HACIENDA Y CREDITO PUBLICO	BONO US\$ AMORT. DESMT. LIQUIDADO EN US\$	100,000,000.00	200,000
SubTotal Custodia CO\$: 6,253,829,999.84		SubTotal :	170,756,301.14
EURO		SubTotal Custodia CO\$: 4,699,224,940.41	SubTotal Custodia : 118,017,900.00
TITULOS			
MINISTERIO DE HACIENDA Y CREDITO PUBLICO	BONO EN EUROS DESMATERIALIZADO	105,000,000.00	105,000
SubTotal Custodia CO\$: 4,180,879,500.00		SubTotal Custodia : 105,000,000.00	105,000
PAGOS DE INTERESES			
MINISTERIO DE HACIENDA Y CREDITO PUBLICO	BONO EN EUROS DESMATERIALIZADO	13,017,900.00	315,000
SubTotal Custodia CO\$: 518,345,440.41		SubTotal :	13,017,900.00

Nota: El Total General es igual a la suma de los subtotales de principales, intereses y amortizaciones, menos el valor facial o principal de los títulos o instrumentos que poseen cupones de amortización. Esto último puede identificarse por medio de la descripción del instrumento, o sea, cuando para una misma descripción de instrumento se tenga principal y amortizaciones, solo se deberán sumar las amortizaciones.