

MERCADO DE VALORES

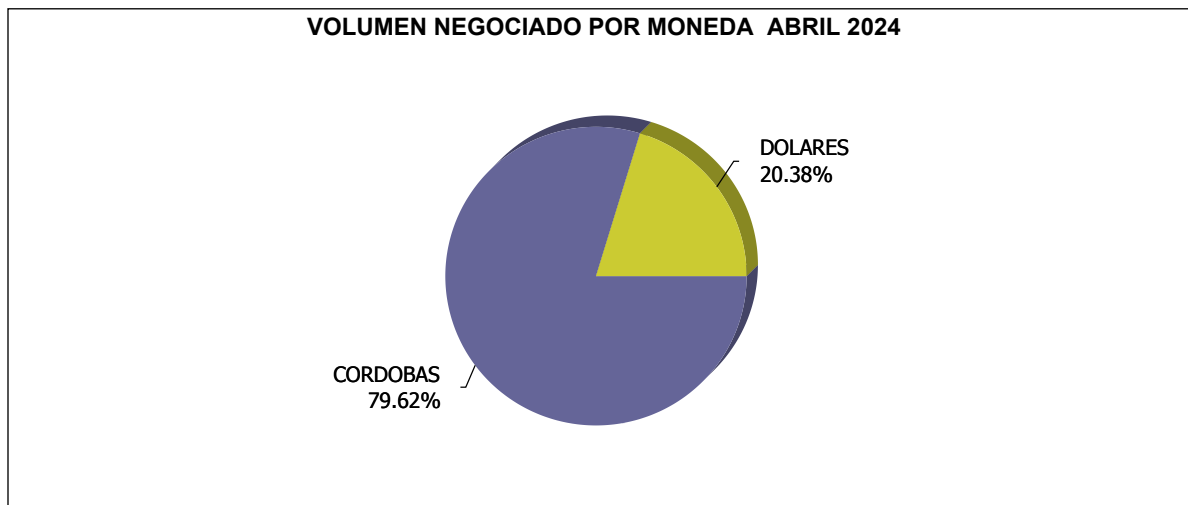


INTENDENCIA DE VALORES
VOLUMEN NEGOCIADO EN EL MERCADO
ABRIL 2024
Cifras Completas

TITULO	PERIODO			
	CORDOBAS		DOLARES	
	Abr - 2024	Mar - 2024	Abr - 2024	Mar - 2024
SECTOR PRIVADO				
MERCADO PRIMARIO				
BONOS DOLARES DESMATERIALIZADO (BONO\$D) AGRICORP				250,000.00
BONOS DOLARES DESMATERIALIZADO (BONO\$D) FIDSA			30,000.00	160,000.00
PAPÉLES COMERCIALES EN DÓLARES DESMATERIALIZADO (PC\$D) AGRICORP			665,000.00	950,000.00
MERCADO SECUNDARIO				
BONOS DOLARES DESMATERIALIZADO (BONO\$D) AGRICORP				5,000.00
BONOS DOLARES DESMATERIALIZADO (BONO\$D) FIDSA				43,000.00
MERCADO REPORTO CON DERECHO DE RECOMPRA				
BONOS DOLARES DESMATERIALIZADO (BONO\$D) AGRICORP				102,646.81
BONOS DOLARES DESMATERIALIZADO (BONO\$D) FIDSA				35,222.85
PAPÉLES COMERCIALES EN DÓLARES DESMATERIALIZADO (PC\$D) AGRICORP				4,008.51
MERCADO REPORTO CON OBLIGACIÓN DE RECOMPRA				
PARTICIPACION EN FONDOS DE INVERSION INMOBILIARIOS (PFI) VISTASFI			205,344.16	118,673.22
PARTICIPACION EN FONDOS DE INVERSION INMOBILIARIOS (PFI) ZETA			53,014.89	91,205.91
SECTOR PUBLICO				
MERCADO PRIMARIO				
LETRA DESMAT EN C\$ CON MANT. VALOR (LETRADCM) BCN	944,500,000.00	1,850,000,000.00		
LETRA DESMAT EN C\$ SIN MANT. VALOR (LETRADSM) BCN	929,000,000.00	1,253,250,000.00		
LETRA DESMATERIALIZADA EN DÓLARES DEL BANCO CENTRAL (LETRA\$D) BCN			500,000.00	2,540,000.00
TÍTULOS DE INVERSIÓN DESMATERIALIZADOS (TIN\$D) BCN			70,000.00	
MERCADO SECUNDARIO				
BONO DÓLARES DESMT. LIQUIDADO EN DÓLARES (BONOU\$D) MHCP				3,000,000.00
CERTIFICADO DE BONO DE PAGO POR INDEMNIZACIÓN (BPI\$D) MHCP		4,312,873.91		
MERCADO REPORTO CON DERECHO DE RECOMPRA				
BONO DÓLARES DESMT. LIQUIDADO EN DÓLARES (BONOU\$D) MHCP				1,034,023.64
BONO US\$ AMORT. DESMT. LIQUIDADO EN US\$ (BONOAU\$D) MHCP	400,000,000.00		14,005,562.88	
CERTIFICADO DE BONO DE PAGO POR INDEMNIZACIÓN (BPI\$D) MHCP			359,653.15	443,017.05
LETRA DESMAT EN C\$ CON MANT. VALOR (LETRADCM) BCN				2,504,147.61
Total	2,273,500,000.00	3,107,562,873.91	15,888,575.08	11,280,945.60



INTENDENCIA DE VALORES
VOLUMEN NEGOCIADO EN EL MERCADO
ABRIL 2024
Cifras Completas



De acuerdo con el reporte mensual enviado por la Bolsa de Valores de Nicaragua, para la conversión de las operaciones de dólares a córdobas se utiliza el tipo de cambio promedio de 36.6243
Fuente: Informe Mensual BVDN.



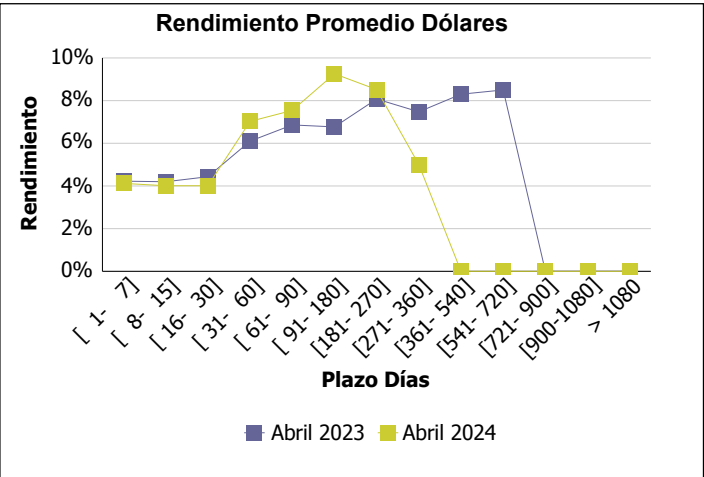
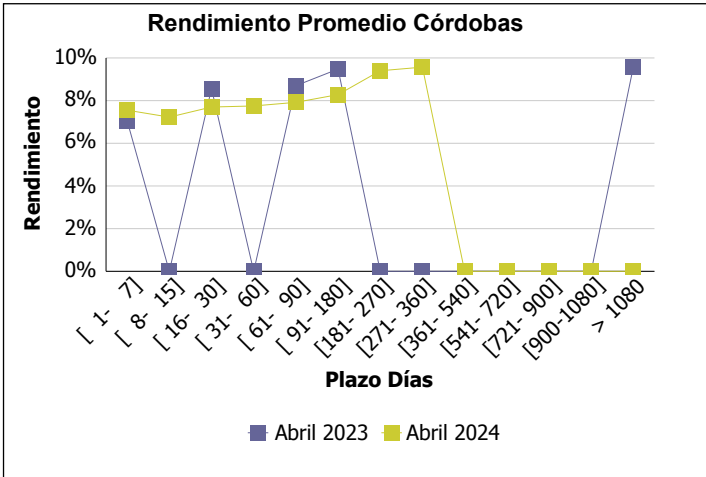
INTENDENCIA DE VALORES
RENDIMIENTO DE LOS VALORES EN EL MERCADO
ABRIL 2024 / ABRIL 2023

CORDOBAS*

PLAZO	ABRIL - 2024			ABRIL - 2023		
	MINIMO	PROMEDIO	MAXIMO	MINIMO	PROMEDIO	MAXIMO
[1- 7]	6.60	7.55	7.76	7.05	7.06	7.06
[8- 15]	7.00	7.23	7.31			
[16- 30]	7.70	7.70	7.70	8.56	8.57	8.57
[31- 60]	7.75	7.75	7.75			
[61- 90]	7.75	7.92	8.10	8.70	8.70	8.70
[91- 180]	8.25	8.28	8.60	9.45	9.48	9.48
[181- 270]	9.40	9.40	9.40			
[271- 360]	9.50	9.57	10.00			
[361- 540]						
[541- 720]						
[721- 900]						
[900-1080]						
> 1080				9.59	9.59	9.59

DOLARES

PLAZO	ABRIL - 2024			ABRIL - 2023		
	MINIMO	PROMEDIO	MAXIMO	MINIMO	PROMEDIO	MAXIMO
[1- 7]	4.12	4.12	4.12	4.12	4.23	5.01
[8- 15]	4.01	4.01	4.01	4.01	4.20	4.20
[16- 30]	4.01	4.01	4.01	4.01	4.43	6.01
[31- 60]	7.01	7.03	10.50	4.00	6.10	7.25
[61- 90]	6.00	7.54	10.00	5.99	6.86	7.32
[91- 180]	4.00	9.26	10.50	3.95	6.77	8.01
[181- 270]	8.50	8.52	10.00	7.50	8.07	8.26
[271- 360]	5.00	5.00	5.00	4.95	7.48	7.50
[361- 540]				8.30	8.30	8.30
[541- 720]				8.50	8.50	8.50
[721- 900]						
[900-1080]						
> 1080						



Fuente: Informe Mensual BVDN.
*Rendimientos indexados al dólar

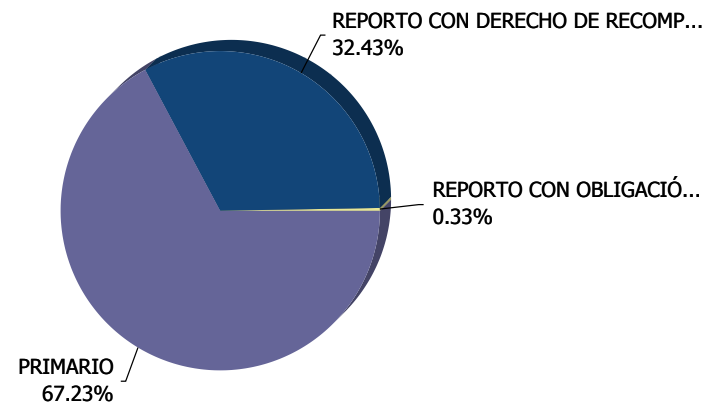


INTENDENCIA DE VALORES
VOLUMEN NEGOCIADO POR MERCADO Y SECTOR
ABRIL 2024
Cifras Completas

VOLUMEN NEGOCIADO POR MERCADO

MERCADO	CORDOBAS	DOLARES	TOTAL C\$
PRIMARIO	1,873,500,000.00	1,265,000.00	1,919,829,739.50
SECUNDARIO	0.00		0.00
REPORTO CON DERECHO DE RECOMPRA	400,000,000.00	14,365,216.03	926,115,981.45
REPORTO CON OBLIGACIÓN DE RECOMPRA		258,359.05	9,462,219.35
INTERNACIONAL	0.00		0.00
TOTAL	2,273,500,000.00	15,888,575.08	2,855,407,940.30

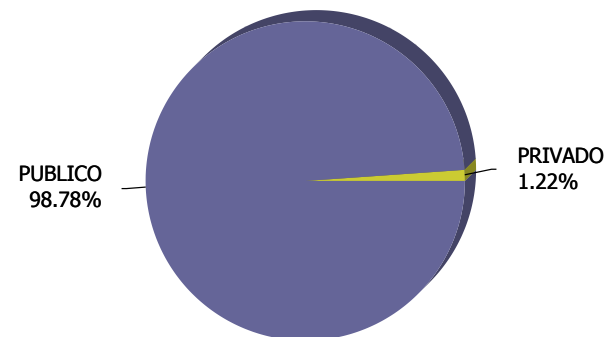
VOLUMEN NEGOCIADO POR MERCADO



VOLUMEN NEGOCIADO POR SECTOR

VOLUMEN NEGOCIADO POR SECTOR

MERCADO	CORDOBAS	DOLARES	TOTAL C\$
PUBLICO	2,273,500,000.00	14,935,216.03	2,820,491,832.45
PRIVADO		953,359.05	34,916,107.85
TOTAL	2,273,500,000.00	15,888,575.08	2,855,407,940.30





Superintendencia de Bancos y de
Otras Instituciones Financieras

INTENDENCIA DE VALORES
RENDIMIENTO PROMEDIO - MERCADO PRIMARIO
ABRIL 2024
Cifras Completas

PLAZO	CORDOBAS		DOLARES			
	BCN		AGRICORP	BCN		FIDSA
	LETRADCM	LETRADSM	PC\$D	LETRA\$D	TIN\$D	BONO\$D
[1- 7]		6.91%		4.12%		
[8- 15]		7.23%				
[16- 30]		7.70%				
[31- 60]						
[61- 90]	7.92%					
[91- 180]	8.28%		10.23%		4.00%	
[181- 270]	9.40%		8.52%			
[271- 360]	9.57%				5.00%	
[361- 540]						
[541- 720]						8.50%
[721- 900]						
[900-1080]						
> 1080						

Fuente: Informe Mensual BVDN.

NOTA: Los rendimientos de los títulos en córdobas son indexados al dólar.



INTENDENCIA DE VALORES
PRECIO Y RENDIMIENTO DE LOS BONOS DE PAGO POR INDEMNIZACIÓN
ABRIL 2024

INSTRUMENTO	AÑO VENCIMIENTO	PRECIO %			RENDIMIENTO %		
		MINIMO	PROMEDIO	MAXIMO	MINIMO	PROMEDIO	MAXIMO

BPI\$: BPI estandarizados emitidos en múltiplos de miles de dólares, con una misma fecha de emisión por año (1o. de febrero), y negociados en Bolsa en córdobas al tipo de cambio oficial del día.

Fuente: Informe Mensual BVDN.

Nota:

En abril 2024 no hubo operaciones bursátiles con Bonos de Pago por Indemnización en mercado secundario.

SUPERINTENDENCIA DE BANCOS Y DE OTRAS INSTITUCIONES FINANCIERAS
INTENDENCIA DE VALORES
INFORME DE COLOCACIONES – RENTA FIJA
ABRIL 2024

EMISOR	EAAI - 1	AGRICORP - 2		BDF - 3		FAMA - 4			FIDSA - 5	
TITULO	BRAD	PC\$D	BONO\$D	PC\$D	BONO\$D	BONO\$D	BATV	BONO\$DLC	PC\$D	BONO\$D
PLAZO/MONEDA	(Dólares)	(Dólares)		(Dólares)		(Dólares)			(Dólares)	
[30 - 60]										
[61 - 90]										
[91 - 180]		310,000.00								
[181 - 270]		355,000.00								
[271 - 360]										
[361 - 540]										
[541 - 720]										
[721 - 900]										
[901 - 1080]										
>1080										
5 AÑOS										
10 AÑOS										
15 AÑOS										
20 AÑOS										
TOTAL	-	665,000.00	-	-	-	-	-	-	-	30,000.00
MONTO AUTORIZADO:	60,000,000.00	15,000,000.00		50,000,000.00		8,000,000.00			10,000,000.00	
CAPTADO ESTE MES:	-	665,000.00	-	-	-	-	-	-	-	30,000.00
VIGENTE MES ANTERIOR:	22,000,000.00	4,540,000.00	5,880,000.00	-	6,538,000.00	558,000.00	-	-	-	6,703,000.00
CANCELADOS EN EL MES:	20,000,000.00	-	1,340,000.00	-	-	-	-	-	-	-
EN PODER DEL PUBLICO:	2,000,000.00	5,205,000.00	4,540,000.00	-	6,538,000.00	558,000.00	-	-	-	6,733,000.00
SALDO DISPONIBLE:	-	5,255,000.00		43,462,000.00		7,442,000.00			3,267,000.00	

FUENTE: INFORME MENSUAL DE COLOCACIONES

- 1.- Inscrita en el registro de valores de la Superintendencia de Bancos y de Otras Instituciones Financieras con el No. 0344 de conformidad con Resolución No. 0346 del 16 de marzo de 2009. Esta emisión de valores es desmaterializada por un monto de US\$ 60,000,000.00. Considerando que el plazo de colocación de los Bonos Brade venció el 01 de abril del año 2011, el monto colocado de dicha emisión es de US\$ 42,000,000.00 millones de dólares.
- 2.- Inscrita en el registro de valores de la Superintendencia de Bancos y de Otras Instituciones Financieras con el No. 0438 de conformidad con Resolución No. 0472 del 08 de septiembre de 2020. Esta emisión de valores es desmaterializada por un monto de US\$ 15,000,000.00.
- 3.- Inscrita en el registro de valores de la Superintendencia de Bancos y de Otras Instituciones Financieras con el No. 0457 de conformidad con Resolución No. 0500 del 02 de junio de 2023. Esta emisión de valores es por un monto de US\$ 50,000,000.00.
- 4.- Inscrita en el registro de valores de la Superintendencia de Bancos y de Otras Instituciones Financieras con el No. 0456, de conformidad con la Resolución No. 0498 del 26 de enero de 2023. Esta emisión de valores es por un monto de US\$8,000,000.00.
- 5.- Inscrita en el registro de valores de la Superintendencia de Bancos y de Otras Instituciones Financieras con el No. 0445 de conformidad con Resolución No. 0482 del 11 de octubre de 2021. Esta emisión de valores es por un monto de US\$ 5,000,000.00. Mediante Resolución No. 0493, del 21 de septiembre de 2022, se autorizó ampliación del monto del Programa a US\$10,000,000.00.

SUPERINTENDENCIA DE BANCOS Y DE OTRAS INSTITUCIONES FINANCIERAS
INTENDENCIA DE VALORES
INFORME DE COLOCACIONES – RENTA VARIABLE
ABRIL 2024

EMISOR	AGRICORP - 1
TITULO	ACCIO-P
MONEDA	(Córdobas)
MONTO AUTORIZADO:	240,000,000.00
CAPTADO ESTE MES:	147,711,000.00
VIGENTE MES ANTERIOR:	33,038,000.00
CANCELADOS EN EL MES:	-
EN PODER DEL PUBLICO:	180,749,000.00
SALDO DISPONIBLE:	59,251,000.00

FUENTE: INFORME MENSUAL DE COLOCACIONES

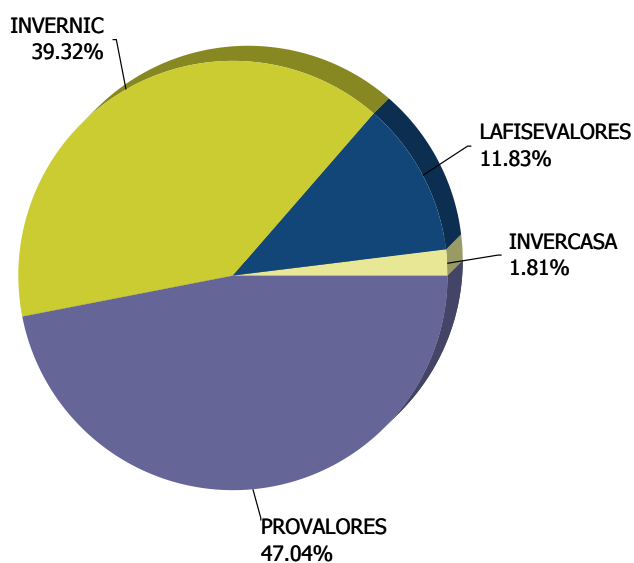
1. Inscrita en el registro de valores de la Superintendencia de Bancos y de Otras Instituciones Financieras con el No. 0374, de conformidad con Resolución No. 0377 del 22 de abril de 2013. Esta emisión de acciones preferentes de AGRI-CORP es desmaterializada por un monto de C\$ 240,000,000.00.



**PARTICIPACION DE LOS PUESTOS DE BOLSA EN EL MERCADO
INTENDENCIA DE VALORES
ABRIL 2024**

	TOTAL	PRIMARIO	SECUNDARIO	REPORTO CON DERECHO DE RECOMPRA	REPORTO CON OBLIGACIÓN DE RECOMPRA	INTERNACIONAL
PROVALORES	47.04%	67.91%		23.63%		
INVERNIC	39.32%	26.52%		54.06%		
LAFISEVALORES	11.83%	3.23%		21.65%		
INVERCASA	1.81%	2.34%		0.65%	100.00%	

PARTICIPACION DE LOS PUESTOS DE BOLSA



TOTAL DE TÍTULOS VALORES EN CUSTODIA

Fuente: Reporte Mensual CENIVAL



CENIVAL
Central Nicaragüense de Valores
Total de Títulos en Custodia

Página: 1 de 3
Periodicidad : MENSUAL

Fecha de Corte :30/04/2024

T/C :36.6243

Total General CO\$: **74,044,554,376.92**

Emisor	Instrumento	Valor	Cantidad
Emisiones Fisicas		SubTotal Custodia CO\$: 7,173,174.91	
CORDOBA		SubTotal Custodia : 34,700.00	
TITULOS			
BOLSA DE VALORES DE NICARAGUA	ACCIONES	18,200.00	31
CENTRAL NICARAGÜENSE DE VALORES	ACCIONES	16,500.00	3
SubTotal Custodia : 34,700.00		SubTotal :	34
DOLAR		SubTotal Custodia CO\$: 7,138,474.91	SubTotal Custodia : 194,910.89
TITULOS			
BANCO ATLÁNTIDA NICARAGUA, S.A.	CERTIFICADO DE DEPOSITO A PLAZO	120,000.00	1
MINISTERIO DE HACIENDA Y CREDITO PUBLICO	BONO POR INDEMNIZACION FRACCION	69,512.15	127
MINISTERIO DE HACIENDA Y CREDITO PUBLICO	CERTIFICADOS DE PAGO ESTANDARIZADOS	43,206.77	9
MINISTERIO DE HACIENDA Y CREDITO PUBLICO	CUPON DE BPI ESTANDARIZADO	16,844.10	6
SubTotal Custodia CO\$: 5,011,819.37		SubTotal Custodia : 136,844.10	SubTotal : 249,563.02
PAGOS DE INTERESES			
MINISTERIO DE HACIENDA Y CREDITO PUBLICO	BONO POR INDEMNIZACION FRACCION	6,746.44	830
MINISTERIO DE HACIENDA Y CREDITO PUBLICO	CERTIFICADOS DE PAGO ESTANDARIZADOS	458.38	18
SubTotal Custodia CO\$: 263,871.49		SubTotal :	7,204.82
AMORTIZACIONES			
MINISTERIO DE HACIENDA Y CREDITO PUBLICO	BONO POR INDEMNIZACION FRACCION	41,694.36	360
MINISTERIO DE HACIENDA Y CREDITO PUBLICO	CERTIFICADOS DE PAGO ESTANDARIZADOS	9,167.61	9
SubTotal Custodia CO\$: 1,862,784.05		SubTotal :	50,861.97
Emisiones Desmaterializadas		SubTotal Custodia CO\$: 74,037,381,202.02	
CORDOBA		SubTotal Custodia : 40,491,500,000.00	
TITULOS			
BANCO CENTRAL DE NICARAGUA	LETRA DESMAT EN C\$ CON MANT. VALOR	37,396,000,000.00	149,584
BANCO CENTRAL DE NICARAGUA	LETRA DESMAT EN C\$ SIN MANT. VALOR	2,855,500,000.00	11,422
CORPORACION AGRICOLA S.A.	ACCIONES PREFERENTES	240,000,000.00	240,000
SubTotal Custodia : 40,491,500,000.00		SubTotal :	40,491,500,000.00
DOLAR		SubTotal Custodia CO\$: 28,915,378,084.78	SubTotal Custodia : 789,513,467.42
TITULOS			
ALUTECH, S.A. DE C.V.	BONO EN DOLARES DESMATERIALIZADO	1,405,000.00	1,405
ALMIDONES DE CENTROAMERICA, S.A.	BONO EN DOLARES DESMATERIALIZADO	1,800,000.00	360
BANCO CENTRAL DE NICARAGUA	BONO EN DOLARES DESMATERIALIZADO	40,839,495.04	4,089
BANCO CENTRAL DE NICARAGUA	LETRA DESMATERIALIZADA LIQUIDA DOLARES	9,000,000.00	900
BANCO CENTRAL DE NICARAGUA	TÍTULOS DE INVERSIÓN EN DÓLARES DESMAT.	240,000.00	24

Nota: El Total General es igual a la suma de los subtotales de principales, intereses y amortizaciones, menos el valor facial o principal de los títulos o instrumentos que poseen cupones de amortización. Esto último puede identificarse por medio de la descripción del instrumento, o sea, cuando para una misma descripción de instrumento se tenga principal y amortizaciones, solo se deberán sumar las amortizaciones.



CENIVAL
Central Nicaragüense de Valores
Total de Títulos en Custodia

Página: 2 de 3
Periodicidad : MENSUAL

Fecha de Corte :30/04/2024

T/C :36.6243

Total General CO\$: **74,044,554,376.92**

Emisor	Instrumento	Valor	Cantidad
Emisiones Desmaterializadas		SubTotal Custodia CO\$: 74,037,381,202.02	
DOLAR		SubTotal Custodia CO\$: 28,915,378,084.78	SubTotal Custodia : 789,513,467.42
TITULOS			
BANCO DE FINANZAS, S.A.	BONO EN DOLARES DESMATERIALIZADO	7,200,000.00	7,200
CORPORACION AGRICOLA S.A.	BONO EN DOLARES DESMATERIALIZADO	6,000,000.00	1,200
CORPORACION AGRICOLA S.A.	PAPEL COMERCIAL EN DOLARES DESMATERIALIZ	9,000,000.00	1,800
CORPORACIÓN DE FINANZAS DEL PAÍS S.A.	BONO EN DOLARES DESMATERIALIZADO	109,000.00	109
CORPORACIÓN DE FINANZAS DEL PAÍS S.A.	VALORES COMERCIALES NEGOCIABLES	820,000.00	820
CREDIFACTOR	BONO EN DOLARES DESMATERIALIZADO	3,140,000.00	3,140
CREDIFACTOR	PAPEL COMERCIAL EN DOLARES DESMATERIALIZ	1,785,000.00	1,785
EMPRESA ADMINISTRADORA DE AEROPUERTO	BONOS DE REFINANCIAMIENTO DE ADEUDOS	2,000,000.00	200
FID, SOCIEDAD ANÓNIMA	BONO EN DOLARES DESMATERIALIZADO	10,000,000.00	10,000
FINANCIERA FAMA	BONO EN DOLARES DESMATERIALIZADO	558,000.00	558
FONDO ACTIVA DOLARES	PART FONDOS INVERSION ABIERTO USD	527,632.00	527,632
FONDO DE INVERSIÓN POPULAR INMOBILIARIO ZETA NO DIVERSIFICADO	PARTICIPACION DE FONDOS DE INVERSION	3,196,000.00	3,196
HORIZONTE FONDO DE INVERSION FINANCIERO DE CRECIMIENTO DOLARES, NO DIVERSIFICADO	PARTICIPACION DE FONDOS DE INVERSION	835,900.00	8,359
INVERCASA PLUS FONDO DE INVER. FINANC. DE INGRESO ABIERTO US\$, NO DIVE	PART FONDOS INVERSION ABIERTO USD	4,220,800.00	42,208
MINISTERIO DE HACIENDA Y CREDITO PUBLICO	BONO DÓLARES DESMT. LIQUIDADO EN DÓLARES	215,000,000.00	215,000
MINISTERIO DE HACIENDA Y CREDITO PUBLICO	BONO EN DOLARES DESMATERIALIZADO	195,165,000.00	195,165
MINISTERIO DE HACIENDA Y CREDITO PUBLICO	BONO POR INDEMNIZACIÓN DESMATERIALIZADO	95,892,000.00	95,892
MINISTERIO DE HACIENDA Y CREDITO PUBLICO	BONO US\$ AMORT. DESMT. LIQUIDADO EN US\$	100,000,000.00	100,000
MULTIFONDOS DE COSTA RICA S.A.S.F.I	PARTICIPACION DE FONDOS DE INVERSION	35,000.00	7
REPÚBLICA DE EL SALVADOR	BONO EN DOLARES DESMATERIALIZADO	3,520,000.00	3,520
VISTA SOCIEDAD DE FONDOS DE INVERSION, S.A.	PARTICIPACION DE FONDOS DE INVERSION	12,490,000.00	2,498
SubTotal Custodia CO\$: 19,370,109,819.56		SubTotal Custodia : 528,886,827.04	SubTotal : 724,778,827.04
			1,227,067

PAGOS DE INTERESES

ALUTECH, S.A. DE C.V.	BONO EN DOLARES DESMATERIALIZADO	99,853.35	5,620
ALMIDONES DE CENTROAMERICA, S.A.	BONO EN DOLARES DESMATERIALIZADO	599,372.40	13,860
BANCO CENTRAL DE NICARAGUA	TÍTULOS DE INVERSIÓN EN DÓLARES DESMAT.	10,962.59	24
BANCO DE FINANZAS, S.A.	BONO EN DOLARES DESMATERIALIZADO	561,350.00	30,200
CORPORACION AGRICOLA S.A.	BONO EN DOLARES DESMATERIALIZADO	522,777.00	14,100
CORPORACION AGRICOLA S.A.	PAPEL COMERCIAL EN DOLARES DESMATERIALIZ	346,182.00	9,900
CORPORACIÓN DE FINANZAS DEL PAÍS S.A.	BONO EN DOLARES DESMATERIALIZADO	5,378.05	953
CORPORACIÓN DE FINANZAS DEL PAÍS S.A.	VALORES COMERCIALES NEGOCIABLES	27,684.80	4,960
CREDIFACTOR	BONO EN DOLARES DESMATERIALIZADO	92,050.00	5,260
CREDIFACTOR	PAPEL COMERCIAL EN DOLARES DESMATERIALIZ	19,762.20	1,190
EMPRESA ADMINISTRADORA DE AEROPUERTO	BONOS DE REFINANCIAMIENTO DE ADEUDOS	900,000.00	2,000
FID, SOCIEDAD ANÓNIMA	BONO EN DOLARES DESMATERIALIZADO	467,270.00	67,500
FINANCIERA FAMA	BONO EN DOLARES DESMATERIALIZADO	21,628.08	1,116
MINISTERIO DE HACIENDA Y CREDITO PUBLICO	BONO DÓLARES DESMT. LIQUIDADO EN DÓLARES	21,678,300.00	545,000
MINISTERIO DE HACIENDA Y CREDITO PUBLICO	BONO EN DOLARES DESMATERIALIZADO	23,243,195.20	657,145
MINISTERIO DE HACIENDA Y CREDITO PUBLICO	BONO POR INDEMNIZACIÓN DESMATERIALIZADO	12,655,863.33	809,748
MINISTERIO DE HACIENDA Y CREDITO PUBLICO	BONO US\$ AMORT. DESMT. LIQUIDADO EN US\$	28,004,500.00	900,000

Nota: El Total General es igual a la suma de los subtotales de principales, intereses y amortizaciones, menos el valor facial o principal de los títulos o instrumentos que poseen cupones de amortización. Esto último puede identificarse por medio de la descripción del instrumento, o sea, cuando para una misma descripción de instrumento se tenga principal y amortizaciones, solo se deberán sumar las amortizaciones.



CENIVAL
Central Nicaragüense de Valores
Total de Títulos en Custodia

Página: 3 de 3
Periodicidad : MENSUAL

Fecha de Corte :30/04/2024

T/C :36.6243

Total General CO\$: **74,044,554,376.92**

Emisor	Instrumento	Valor	Cantidad
Emisiones Desmaterializadas		SubTotal Custodia CO\$: 74,037,381,202.02	
DOLAR		SubTotal Custodia CO\$: 28,915,378,084.78	SubTotal Custodia : 789,513,467.42
PAGOS DE INTERESES			
REPÚBLICA DE EL SALVADOR	BONO EN DOLARES DESMATERIALIZADO	836,999.24	23,848
SubTotal Custodia CO\$: 3,299,597,756.55		SubTotal :	90,093,128.24 3,092,424
AMORTIZACIONES			
MINISTERIO DE HACIENDA Y CREDITO PUBLICO	BONO POR INDEMNIZACIÓN DESMATERIALIZADO	70,533,512.14	332,423
MINISTERIO DE HACIENDA Y CREDITO PUBLICO	BONO US\$ AMORT. DESMT. LIQUIDADO EN US\$	100,000,000.00	200,000
SubTotal Custodia CO\$: 6,245,670,508.67		SubTotal :	170,533,512.14 532,423
EURO		SubTotal Custodia CO\$: 4,630,503,117.24	SubTotal Custodia : 118,017,900.00
TITULOS			
MINISTERIO DE HACIENDA Y CREDITO PUBLICO	BONO EN EUROS DESMATERIALIZADO	105,000,000.00	105,000
SubTotal Custodia CO\$: 4,119,738,000.00		SubTotal Custodia : 105,000,000.00	SubTotal : 105,000,000.00 105,000
PAGOS DE INTERESES			
MINISTERIO DE HACIENDA Y CREDITO PUBLICO	BONO EN EUROS DESMATERIALIZADO	13,017,900.00	315,000
SubTotal Custodia CO\$: 510,765,117.24		SubTotal :	13,017,900.00 315,000

Nota: El Total General es igual a la suma de los subtotales de principales, intereses y amortizaciones, menos el valor facial o principal de los títulos o instrumentos que poseen cupones de amortización. Esto último puede identificarse por medio de la descripción del instrumento, o sea, cuando para una misma descripción de instrumento se tenga principal y amortizaciones, solo se deberán sumar las amortizaciones.