

# **MERCADO DE VALORES**

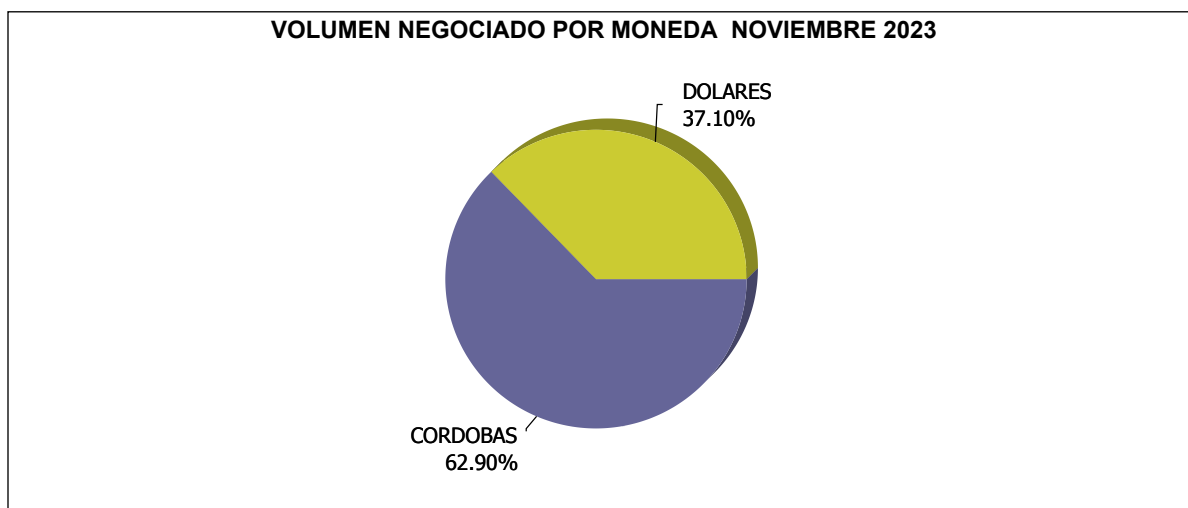


**INTENDENCIA DE VALORES**  
**VOLUMEN NEGOCIADO EN EL MERCADO**  
**NOVIEMBRE 2023**  
**Cifras Completas**

TITULO	PERIODO			
	CORDOBAS		DOLARES	
	Nov - 2023	Oct - 2023	Nov - 2023	Oct - 2023
<b>SECTOR PRIVADO</b>				
<b>MERCADO PRIMARIO</b>				
ACCIONES PREFERENTES NACIONALES (ACCIO-P) AGRICORP	225,149,968.86			
BONOS DOLARES DESMATERIALIZADO (BONO\$D) AGRICORP			5,000.00	
BONOS DOLARES DESMATERIALIZADO (BONO\$D) BDF			1,000,000.00	1,000,000.00
BONOS DOLARES DESMATERIALIZADO (BONO\$D) FIDSA			2,179,000.00	
PAPÉLES COMERCIALES EN DÓLARES DESMATERIALIZADO (PC\$D) AGRICORP			145,000.00	50,000.00
<b>MERCADO SECUNDARIO</b>				
ACCIONES PREFERENTES NACIONALES (ACCIO-P) AGRICORP	30,828,846.96			
BONOS DOLARES DESMATERIALIZADO (BONO\$D) FIDSA			25,000.00	
<b>MERCADO REPORTO CON OBLIGACIÓN DE RECOMPRA</b>				
PARTICIPACION EN FONDOS DE INVERSION INMOBILIARIOS (PFI) VISTASFI			309,274.17	182,508.17
PARTICIPACION EN FONDOS DE INVERSION INMOBILIARIOS (PFI) ZETA			111,897.65	72,199.86
<b>SECTOR PUBLICO</b>				
<b>MERCADO PRIMARIO</b>				
LETRA DESMAT EN C\$ CON MANT. VALOR (LETRADCM ) BCN	507,250,000.00	1,195,500,000.00		
LETRA DESMAT EN C\$ SIN MANT. VALOR (LETRADSM) BCN	2,053,250,000.00	1,543,750,000.00		
LETRA DESMATERIALIZADA EN DÓLARES DEL BANCO CENTRAL (LETRA\$D) BCN			21,310,000.00	10,140,000.00
TÍTULOS DE INVERSIÓN DESMATERIALIZADOS (TIN\$D) BCN			10,000.00	20,000.00
<b>MERCADO SECUNDARIO</b>				
CERTIFICADO DE BONO DE PAGO POR INDEMNIZACIÓN (BPI\$D) MHCP		1,046,992.13		
<b>MERCADO REPORTO CON DERECHO DE RECOMPRA</b>				
BONO DÓLARES DESMT. LIQUIDADO EN DÓLARES (BONOU\$D) MHCP			3,996.06	
BONO US\$ AMORT. DESMT. LIQUIDADO EN US\$ (BONOAU\$D) MHCP			20,012,336.68	14,997,453.92
CERTIFICADO DE BONO DE PAGO POR INDEMNIZACIÓN (BPI\$D) MHCP			309,739.19	259,721.34
LETRA DESMAT EN C\$ CON MANT. VALOR (LETRADCM ) BCN				9,999,671.24
<b>Total</b>	<b>2,816,478,815.82</b>	<b>2,740,296,992.13</b>	<b>45,421,243.75</b>	<b>36,721,554.53</b>



**INTENDENCIA DE VALORES**  
**VOLUMEN NEGOCIADO EN EL MERCADO**  
**NOVIEMBRE 2023**  
**Cifras Completas**



De acuerdo con el reporte mensual enviado por la Bolsa de Valores de Nicaragua, para la conversión de las operaciones de dólares a córdobas se utiliza el tipo de cambio promedio de 36.58  
Fuente: Informe Mensual BVDN.



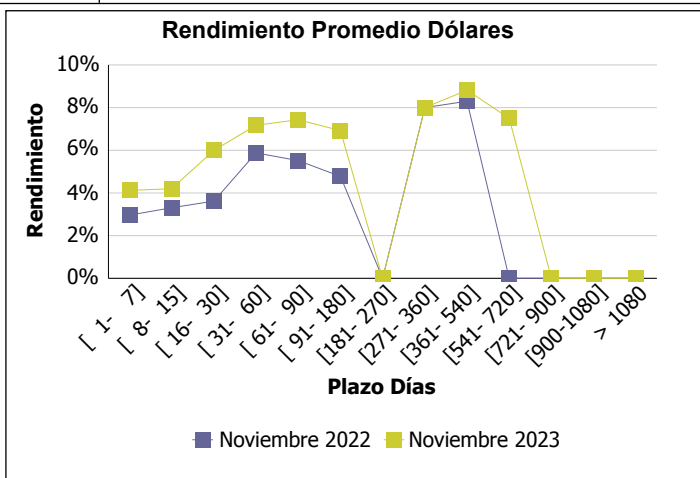
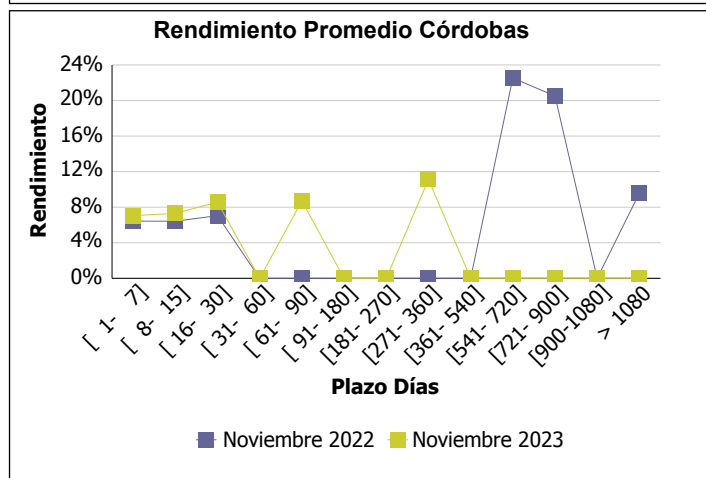
## INTENDENCIA DE VALORES RENDIMIENTO DE LOS VALORES EN EL MERCADO NOVIEMBRE 2023 / NOVIEMBRE 2022

### CORDOBAS\*

PLAZO	NOVIEMBRE - 2023			NOVIEMBRE - 2022		
	MINIMO	PROMEDIO	MAXIMO	MINIMO	PROMEDIO	MAXIMO
[ 1- 7]	7.05	7.06	7.06	6.00	6.43	6.53
[ 8- 15]	7.30	7.30	7.31	6.32	6.42	6.81
[ 16- 30]	8.56	8.56	8.56	7.05	7.05	7.05
[ 31- 60]						
[ 61- 90]	8.71	8.71	8.71			
[ 91- 180]						
[181- 270]						
[271- 360]	11.12	11.12	11.12			
[361- 540]						
[541- 720]				22.53	22.53	22.53
[721- 900]				20.51	20.51	20.51
[900-1080]						
> 1080				9.58	9.59	10.50

### DOLARES

PLAZO	NOVIEMBRE - 2023			NOVIEMBRE - 2022		
	MINIMO	PROMEDIO	MAXIMO	MINIMO	PROMEDIO	MAXIMO
[ 1- 7]	4.12	4.12	4.12	2.83	2.96	3.00
[ 8- 15]	4.20	4.20	4.20	3.30	3.31	4.01
[ 16- 30]	4.01	6.00	7.25	3.01	3.62	4.26
[ 31- 60]	4.60	7.17	7.26	4.00	5.88	6.01
[ 61- 90]	5.01	7.43	7.50	4.99	5.52	6.00
[ 91- 180]	3.95	6.92	8.00	3.95	4.78	8.00
[181- 270]						
[271- 360]	8.00	8.00	8.00	8.00	8.00	8.00
[361- 540]	8.50	8.82	9.00	8.30	8.30	8.30
[541- 720]	7.50	7.50	7.50			
[721- 900]						
[900-1080]						
> 1080						



Fuente: Informe Mensual BVDN.

\*Rendimientos indexados al dólar



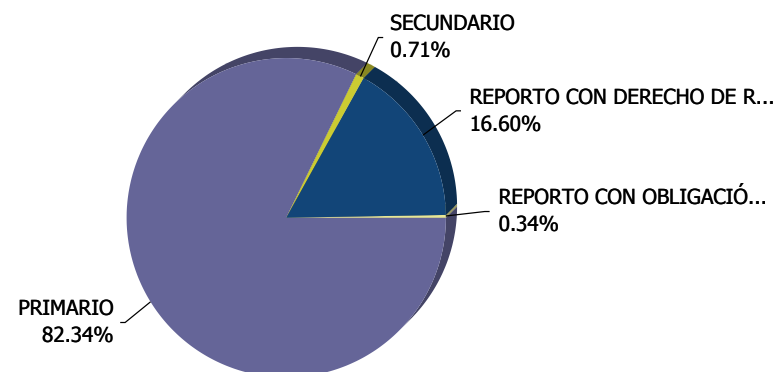
Superintendencia de Bancos y de  
Otras Instituciones Financieras

**INTENDENCIA DE VALORES**  
**VOLUMEN NEGOCIADO POR MERCADO Y SECTOR**  
**NOVIEMBRE 2023**  
**Cifras Completas**

**VOLUMEN NEGOCIADO POR MERCADO**

MERCADO	CORDOBAS	DOLARES	TOTAL C\$
PRIMARIO	2,785,649,968.86	24,649,000.00	3,687,310,388.86
SECUNDARIO	30,828,846.96	25,000.00	31,743,346.96
REPORTO CON DERECHO DE RECOMPRA		20,326,071.93	743,527,711.20
REPORTO CON OBLIGACIÓN DE RECOMPRA		421,171.82	15,406,465.18
INTERNACIONAL	0.00		0.00
<b>TOTAL</b>	<b>2,816,478,815.82</b>	<b>45,421,243.75</b>	<b>4,477,987,912.20</b>

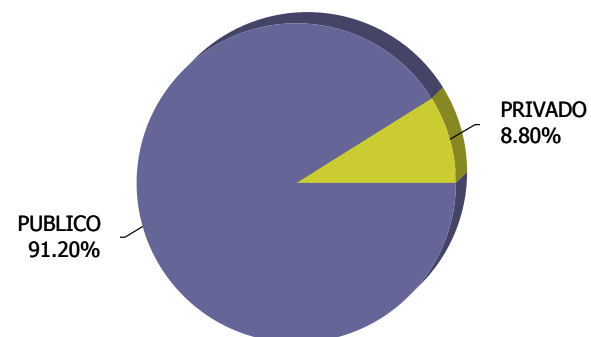
**VOLUMEN NEGOCIADO POR MERCADO**



**VOLUMEN NEGOCIADO POR SECTOR**

MERCADO	CORDOBAS	DOLARES	TOTAL C\$
PUBLICO	2,560,500,000.00	41,646,071.93	4,083,913,311.20
PRIVADO	255,978,815.82	3,775,171.82	394,074,601.00
<b>TOTAL</b>	<b>2,816,478,815.82</b>	<b>45,421,243.75</b>	<b>4,477,987,912.20</b>

**VOLUMEN NEGOCIADO POR SECTOR**



Fuente: Informe Mensual BVDN.



Superintendencia de Bancos y de  
Otras Instituciones Financieras

**INTENDENCIA DE VALORES**  
**RENDIMIENTO PROMEDIO - MERCADO PRIMARIO**  
**NOVIEMBRE 2023**  
**Cifras Completas**

PLAZO	CORDOBAS		DOLARES					
	BCN		AGRICORP		BCN		BDF	FIDSA
	LETRADCM	LETRADSM	BONO\$D	PC\$D	LETRA\$D	TIN\$D	BONO\$D	BONO\$D
[ 1- 7]		7.06%			4.12%			
[ 8- 15]		7.30%			4.20%			
[ 16- 30]		8.56%						
[ 31- 60]								
[ 61- 90]	8.71%				4.60%			
[ 91- 180]				7.25%				
[181- 270]						3.95%		
[271- 360]	11.12%		7.50%					8.00%
[361- 540]								
[541- 720]							7.50%	8.82%
[721- 900]								
[900-1080]								
> 1080								

Fuente: Informe Mensual BVDN.

NOTA: Los rendimientos de los títulos en córdobas son indexados al dólar.



**INTENDENCIA DE VALORES**  
**PRECIO Y RENDIMIENTO DE LOS BONOS DE PAGO POR INDEMNIZACIÓN**  
**NOVIEMBRE 2023**

INSTRUMENTO	AÑO VENCIMIENTO	PRECIO %			RENDIMIENTO %		
		MINIMO	PROMEDIO	MAXIMO	MINIMO	PROMEDIO	MAXIMO

BPI\$: BPI estandarizados emitidos en múltiplos de miles de dólares, con una misma fecha de emisión por año (1o. de febrero), y negociados en Bolsa en córdobas al tipo de cambio oficial del día.

Fuente: Informe Mensual BVDN.

Nota:

En noviembre 2023 no hubo operaciones bursátiles con Bonos de Pago por Indemnización en mercado secundario.

**SUPERINTENDENCIA DE BANCOS Y DE OTRAS INSTITUCIONES FINANCIERAS  
INTENDENCIA DE VALORES  
INFORME DE COLOCACIONES – RENTA FIJA  
NOVIEMBRE 2023**

EMISOR	EAAI - 1	AGRICORP - 2		BDF - 3		FAMA - 4			FIDSA - 5	
TITULO	BRAD	PCSD	BONO\$D	PCSD	BONO\$D	BONO\$D	BATV	BONO\$DLC	PCSD	BONO\$D
PLAZO/MONEDA	(Dólares)	(Dólares)		(Dólares)		(Dólares)			(Dólares)	
[30 - 60]										
[61 - 90]										
[91 - 180]		145,000.00								
[181 - 270]										
[271 - 360]			5,000.00							1,821,000.00
[361 - 540]										
[541 - 720]					1,000,000.00					358,000.00
[721 - 900]										
[901 - 1080]										
>1080										
5 AÑOS										
10 AÑOS										
15 AÑOS										
20 AÑOS										
TOTAL	-	145,000.00	5,000.00	-	1,000,000.00	-	-	-	-	2,179,000.00
MONTO AUTORIZADO:	60,000,000.00	15,000,000.00		50,000,000.00		8,000,000.00			10,000,000.00	
CAPTADO ESTE MES:	-	145,000.00	5,000.00	-	1,000,000.00	-	-	-	-	2,179,000.00
VIGENTE MES ANTERIOR:	22,000,000.00	2,350,000.00	7,980,000.00	-	6,288,000.00	558,000.00	-	-	-	7,286,000.00
CANCELADOS EN EL MES:			-		1,000,000.00		-			3,500,000.00
EN PODER DEL PUBLICO:	22,000,000.00	2,495,000.00	7,985,000.00	-	6,288,000.00	558,000.00	-	-	-	5,965,000.00
SALDO DISPONIBLE:	-	4,520,000.00		43,712,000.00		7,442,000.00			4,035,000.00	

FUENTE: INFORME MENSUAL DE COLOCACIONES

- 1.- Inscrita en el registro de valores de la Superintendencia de Bancos y de Otras Instituciones Financieras con el No. 0344 de conformidad con Resolución No. 0346 del 16 de marzo de 2009. Esta emisión de valores es desmaterializada por un monto de US\$ 60,000,000.00. Considerando que el plazo de colocación de los Bonos Brade venció el 01 de abril del año 2011, el monto colocado de dicha emisión es de US\$ 42,000,000.00 millones de dólares.
- 2.- Inscrita en el registro de valores de la Superintendencia de Bancos y de Otras Instituciones Financieras con el No. 0438 de conformidad con Resolución No. 0472 del 08 de septiembre de 2020. Esta emisión de valores es desmaterializada por un monto de US\$ 15,000,000.00.
- 3.- Inscrita en el registro de valores de la Superintendencia de Bancos y de Otras Instituciones Financieras con el No. 0457 de conformidad con Resolución No. 0500 del 02 de junio de 2023. Esta emisión de valores es por un monto de US\$ 50,000,000.00.
- 4.- Inscrita en el registro de valores de la Superintendencia de Bancos y de Otras Instituciones Financieras con el No. 0456, de conformidad con la Resolución No. 0498 del 26 de enero de 2023. Esta emisión de valores es por un monto de US\$8,000,000.00.
- 5.- Inscrita en el registro de valores de la Superintendencia de Bancos y de Otras Instituciones Financieras con el No. 0445 de conformidad con Resolución No. 0482 del 11 de octubre de 2021. Esta emisión de valores es por un monto de US\$ 5,000,000.00. Mediante Resolución No. 0493, del 21 de septiembre de 2022, se autorizó ampliación del monto del Programa a US\$10,000,000.00.



**SUPERINTENDENCIA DE BANCOS Y DE OTRAS INSTITUCIONES FINANCIERAS**  
**INTENDENCIA DE VALORES**  
**INFORME DE COLOCACIONES – RENTA VARIABLE**  
**NOVIEMBRE 2023**

<b>EMISOR</b>	<b>AGRICORP - 1</b>
<b>TITULO</b>	<b>ACCIO-P</b>
<b>MONEDA</b>	<b>(Córdobas)</b>
MONTO AUTORIZADO:	240,000,000.00
CAPTADO ESTE MES:	147,711,000.00
VIGENTE MES ANTERIOR:	33,038,000.00
CANCELADOS EN EL MES:	-
EN PODER DEL PUBLICO:	180,749,000.00
SALDO DISPONIBLE:	59,251,000.00

FUENTE: INFORME MENSUAL DE COLOCACIONES

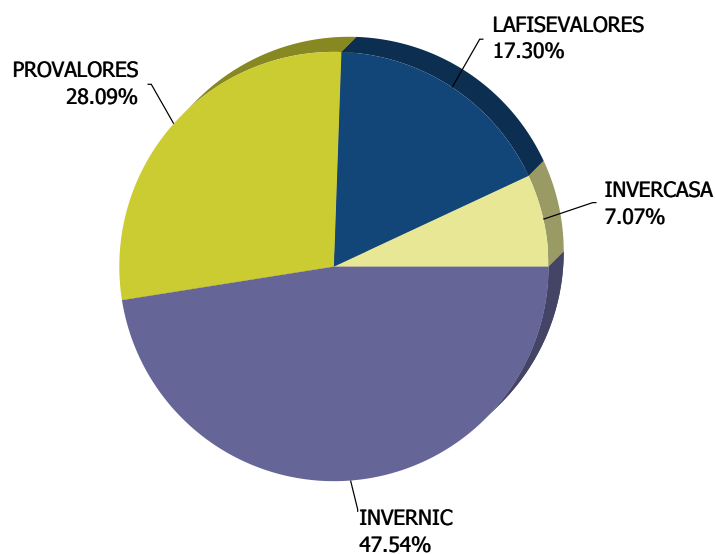
1. Inscrita en el registro de valores de la Superintendencia de Bancos y de Otras Instituciones Financieras con el No. 0374, de conformidad con Resolución No. 0377 del 22 de abril de 2013. Esta emisión de acciones preferentes de AGRI-CORP es desmaterializada por un monto de C\$ 240,000,000.00.



## PARTICIPACION DE LOS PUESTOS DE BOLSA EN EL MERCADO INTENDENCIA DE VALORES NOVIEMBRE 2023

	TOTAL	PRIMARIO	SECUNDARIO	REPORTO CON DERECHO DE RECOMPRA	REPORTO CON OBLIGACIÓN DE RECOMPRA	INTERNACIONAL
INVERNIC	47.54%	47.31%		49.62%		
PROVALORES	28.09%	39.68%		0.01%		
LAFISEVALORES	17.30%	4.59%		49.62%		
INVERCASA	7.07%	8.41%	100.00%	0.76%	100.00%	

### PARTICIPACION DE LOS PUESTOS DE BOLSA



# **TOTAL DE TÍTULOS VALORES EN CUSTODIA**

Fuente: Reporte Mensual CENIVAL



**CENIVAL**  
**Central Nicaragüense de Valores**  
**Total de Títulos en Custodia**

Página: 1 de 3  
Periodicidad : MENSUAL

Fecha de Corte :30/11/2023

T/C :36.5934

Total General CO\$ : **76,074,504,468.75**

Emisor	Instrumento	Valor	Cantidad
<b>Emisiones Fisicas</b>		SubTotal Custodia CO\$ : <b>14,592,862.00</b>	
<b>CORDOBA</b>		SubTotal Custodia : <b>34,700.00</b>	
<b>TITULOS</b>			
BOLSA DE VALORES DE NICARAGUA	ACCIONES	18,200.00	31
CENTRAL NICARAGÜENSE DE VALORES	ACCIONES	16,500.00	3
SubTotal Custodia : <b>34,700.00</b>		SubTotal :	<b>34</b>
<b>DOLAR</b>		SubTotal Custodia CO\$ : <b>14,558,162.00</b>	SubTotal Custodia : <b>397,835.73</b>
<b>TITULOS</b>			
BANCO DE FINANZAS, S.A.	CERTIFICADO DE DEPOSITO A PLAZO	120,000.00	1
MINISTERIO DE HACIENDA Y CREDITO PUBLICO	BONO POR INDEMNIZACION FRACCION	87,137.16	159
MINISTERIO DE HACIENDA Y CREDITO PUBLICO	CERTIFICADOS DE PAGO ESTANDARIZADOS	852,677.84	62
MINISTERIO DE HACIENDA Y CREDITO PUBLICO	CUPON DE BPI ESTANDARIZADO	17,789.96	7
SubTotal Custodia CO\$ : <b>5,042,203.12</b>		SubTotal Custodia : <b>137,789.96</b>	SubTotal : <b>1,077,604.96</b>
<b>PAGOS DE INTERESES</b>			
MINISTERIO DE HACIENDA Y CREDITO PUBLICO	BONO POR INDEMNIZACION FRACCION	8,081.63	985
MINISTERIO DE HACIENDA Y CREDITO PUBLICO	CERTIFICADOS DE PAGO ESTANDARIZADOS	5,210.51	80
SubTotal Custodia CO\$ : <b>486,404.60</b>		SubTotal :	<b>13,292.14</b>
<b>AMORTIZACIONES</b>			
MINISTERIO DE HACIENDA Y CREDITO PUBLICO	BONO POR INDEMNIZACION FRACCION	56,664.83	490
MINISTERIO DE HACIENDA Y CREDITO PUBLICO	CERTIFICADOS DE PAGO ESTANDARIZADOS	190,088.80	71
SubTotal Custodia CO\$ : <b>9,029,554.28</b>		SubTotal :	<b>246,753.63</b>
<b>Emisiones Desmaterializadas</b>		SubTotal Custodia CO\$ : <b>76,059,911,606.74</b>	
<b>CORDOBA</b>		SubTotal Custodia : <b>30,417,750,000.00</b>	
<b>TITULOS</b>			
BANCO CENTRAL DE NICARAGUA	LETRA DESMAT EN C\$ CON MANT. VALOR	24,777,750,000.00	99,111
BANCO CENTRAL DE NICARAGUA	LETRA DESMAT EN C\$ SIN MANT. VALOR	5,400,000,000.00	21,600
CORPORACION AGRICOLA S.A.	ACCIONES PREFERENTES	240,000,000.00	240,000
SubTotal Custodia : <b>30,417,750,000.00</b>		SubTotal :	<b>30,417,750,000.00</b>
<b>DOLAR</b>		SubTotal Custodia CO\$ : <b>40,754,507,209.24</b>	SubTotal Custodia : <b>1,113,711,959.24</b>
<b>TITULOS</b>			
ALMIDONES DE CENTROAMERICA, S.A.	BONO EN DOLARES DESMATERIALIZADO	300,000.00	60
BANCO CENTRAL DE NICARAGUA	BONO EN DOLARES DESMATERIALIZADO	49,746,277.89	4,981
BANCO CENTRAL DE NICARAGUA	LETRA DESMATERIALIZADA LIQUIDA DOLARES	276,000,000.00	27,600
BANCO CENTRAL DE NICARAGUA	TÍTULOS DE INVERSIÓN EN DÓLARES DESMAT.	200,000.00	20
BANCO DE FINANZAS, S.A.	BONO EN DOLARES DESMATERIALIZADO	6,950,000.00	6,950

Nota: El Total General es igual a la suma de los subtotales de principales, intereses y amortizaciones, menos el valor facial o principal de los títulos o instrumentos que poseen cupones de amortización. Esto último puede identificarse por medio de la descripción del instrumento, o sea, cuando para una misma descripción de instrumento se tenga principal y amortizaciones, solo se deberán sumar las amortizaciones.



**CENIVAL**  
**Central Nicaragüense de Valores**  
**Total de Títulos en Custodia**

Página: 2 de 3  
Periodicidad : MENSUAL

Fecha de Corte :30/11/2023

T/C :36.5934

Total General CO\$ : **76,074,504,468.75**

Emisor	Instrumento	Valor	Cantidad
<b>Emisiones Desmaterializadas</b>		SubTotal Custodia CO\$ : <b>76,059,911,606.74</b>	
<b>DOLAR</b>		SubTotal Custodia CO\$ : <b>40,754,507,209.24</b>	SubTotal Custodia : <b>1,113,711,959.24</b>
<b>TITULOS</b>			
CORPORACION AGRICOLA S.A.	BONO EN DOLARES DESMATERIALIZADO	9,000,000.00	1,800
CORPORACION AGRICOLA S.A.	PAPEL COMERCIAL EN DOLARES DESMATERIALIZ	6,000,000.00	1,200
CORPORACIÓN DE FINANZAS DEL PAÍS S.A.	BONO EN DOLARES DESMATERIALIZADO	109,000.00	109
CORPORACIÓN DE FINANZAS DEL PAÍS S.A.	VALORES COMERCIALES NEGOCIABLES	1,030,000.00	1,030
CREDIFACTOR	BONO EN DOLARES DESMATERIALIZADO	3,140,000.00	3,140
CREDIFACTOR	PAPEL COMERCIAL EN DOLARES DESMATERIALIZ	1,785,000.00	1,785
EMPRESA ADMINISTRADORA DE AEROPUERTO	BONOS DE REFINANCIAMIENTO DE ADEUDOS	22,000,000.00	2,200
FID, SOCIEDAD ANÓNIMA	BONO EN DOLARES DESMATERIALIZADO	10,000,000.00	10,000
FINANCIERA FAMA	BONO EN DOLARES DESMATERIALIZADO	1,500,000.00	1,500
FONDO ACTIVA DOLARES	PART FONDOS INVERSION ABIERTO USD	762,630.00	762,630
FONDO DE INVERSIÓN INMOBILIARIO LOS CRESTONES	PARTICIPACION DE FONDOS DE INVERSION	170,000.00	34
FONDO DE INVERSIÓN POPULAR INMOBILIARIO NO DIVERSIFICADO (FINPO INMOBILIARIO)	PARTICIPACION DE FONDOS DE INVERSION	60,000.00	12
FONDO DE INVERSIÓN POPULAR INMOBILIARIO ZETA NO DIVERSIFICADO	PARTICIPACION DE FONDOS DE INVERSION	3,196,000.00	3,196
HORIZONTE FONDO DE INVERSION FINANCIERO DE CRECIMIENTO DOLARES, NO DIVERSIFICADO	PARTICIPACION DE FONDOS DE INVERSION	835,900.00	8,359
INTERBOLSA FONDO DE INVERSION NO DIVERSIFICADO INMOBILIARIO IND Y OFIC	PARTICIPACION DE FONDOS DE INVERSION	65,000.00	13
INVERCASA PLUS FONDO DE INVER. FINANC. DE INGRESO ABIERTO US\$, NO DIVE	PART FONDOS INVERSION ABIERTO USD	4,156,100.00	41,561
MINISTERIO DE HACIENDA Y CREDITO PUBLICO	BONO DÓLARES DESMT. LIQUIDADO EN DÓLARES	215,000,000.00	215,000
MINISTERIO DE HACIENDA Y CREDITO PUBLICO	BONO EN DOLARES DESMATERIALIZADO	190,000,000.00	190,000
MINISTERIO DE HACIENDA Y CREDITO PUBLICO	BONO POR INDEMNIZACIÓN DESMATERIALIZADO	109,121,000.00	109,121
MINISTERIO DE HACIENDA Y CREDITO PUBLICO	BONO US\$ AMORT. DESMT. LIQUIDADO EN US\$	100,000,000.00	100,000
MULTIFONDOS DE COSTA RICA S.A.S.F.I	PARTICIPACION DE FONDOS DE INVERSION	80,000.00	16
REPÚBLICA DE EL SALVADOR	BONO EN DOLARES DESMATERIALIZADO	4,719,000.00	4,719
VISTA SOCIEDAD DE FONDOS DE INVERSION, S.A.	PARTICIPACION DE FONDOS DE INVERSION	12,490,000.00	2,498
SubTotal Custodia CO\$ : <b>29,980,786,282.38</b>		SubTotal Custodia : <b>819,294,907.89</b>	SubTotal : <b>1,028,415,907.89</b>
			<b>1,499,534</b>

**PAGOS DE INTERESES**

ALMIDONES DE CENTROAMERICA, S.A.	BONO EN DOLARES DESMATERIALIZADO	78,750.00	2,100
BANCO CENTRAL DE NICARAGUA	TÍTULOS DE INVERSIÓN EN DÓLARES DESMAT.	8,971.51	20
BANCO DE FINANZAS, S.A.	BONO EN DOLARES DESMATERIALIZADO	475,825.00	26,150
CORPORACION AGRICOLA S.A.	BONO EN DOLARES DESMATERIALIZADO	396,528.00	12,000
CORPORACION AGRICOLA S.A.	PAPEL COMERCIAL EN DOLARES DESMATERIALIZ	110,013.00	3,600
CORPORACIÓN DE FINANZAS DEL PAÍS S.A.	BONO EN DOLARES DESMATERIALIZADO	8,271.25	1,498
CORPORACIÓN DE FINANZAS DEL PAÍS S.A.	VALORES COMERCIALES NEGOCIABLES	50,350.25	9,030
CREDIFACTOR	BONO EN DOLARES DESMATERIALIZADO	92,050.00	5,260
CREDIFACTOR	PAPEL COMERCIAL EN DOLARES DESMATERIALIZ	19,762.20	1,190
EMPRESA ADMINISTRADORA DE AEROPUERTO	BONOS DE REFINANCIAMIENTO DE ADEUDOS	1,840,000.00	4,200
FID, SOCIEDAD ANÓNIMA	BONO EN DOLARES DESMATERIALIZADO	812,910.00	117,500
FINANCIERA FAMA	BONO EN DOLARES DESMATERIALIZADO	116,280.00	6,000
MINISTERIO DE HACIENDA Y CREDITO PUBLICO	BONO DÓLARES DESMT. LIQUIDADO EN DÓLARES	28,133,500.00	710,000
MINISTERIO DE HACIENDA Y CREDITO PUBLICO	BONO EN DOLARES DESMATERIALIZADO	29,200,000.00	780,000

Nota: El Total General es igual a la suma de los subtotales de principales, intereses y amortizaciones, menos el valor facial o principal de los títulos o instrumentos que poseen cupones de amortización. Esto último puede identificarse por medio de la descripción del instrumento, o sea, cuando para una misma descripción de instrumento se tenga principal y amortizaciones, solo se deberán sumar las amortizaciones.



**CENIVAL**  
**Central Nicaragüense de Valores**  
**Total de Títulos en Custodia**

Página: 3 de 3  
Periodicidad : MENSUAL

Fecha de Corte :30/11/2023

T/C :36.5934

Total General CO\$ : **76,074,504,468.75**

Emisor	Instrumento	Valor	Cantidad
<b>Emisiones Desmaterializadas</b>		SubTotal Custodia CO\$ : <b>76,059,911,606.74</b>	
<b>DOLAR</b>		SubTotal Custodia CO\$ : <b>40,754,507,209.24</b>	SubTotal Custodia : <b>1,113,711,959.24</b>
<b>PAGOS DE INTERESES</b>			
MINISTERIO DE HACIENDA Y CREDITO PUBLICO	BONO POR INDEMNIZACIÓN DESMATERIALIZADO	14,694,926.39	917,910
MINISTERIO DE HACIENDA Y CREDITO PUBLICO	BONO US\$ AMORT. DESMT. LIQUIDADO EN US\$	31,500,000.00	1,000,000
REPÚBLICA DE EL SALVADOR	BONO EN DOLARES DESMATERIALIZADO	1,073,321.75	31,225
SubTotal Custodia CO\$ : <b>3,974,462,576.57</b>		SubTotal :	<b>108,611,459.35</b>
<b>AMORTIZACIONES</b>			
MINISTERIO DE HACIENDA Y CREDITO PUBLICO	BONO POR INDEMNIZACIÓN DESMATERIALIZADO	85,805,592.00	404,400
MINISTERIO DE HACIENDA Y CREDITO PUBLICO	BONO US\$ AMORT. DESMT. LIQUIDADO EN US\$	100,000,000.00	200,000
SubTotal Custodia CO\$ : <b>6,799,258,350.29</b>		SubTotal :	<b>185,805,592.00</b>
<b>EURO</b>		SubTotal Custodia CO\$ : <b>4,887,654,397.50</b>	SubTotal Custodia : <b>122,325,000.00</b>
<b>TITULOS</b>			
MINISTERIO DE HACIENDA Y CREDITO PUBLICO	BONO EN EUROS DESMATERIALIZADO	105,000,000.00	105,000
SubTotal Custodia CO\$ : <b>4,195,411,500.00</b>		SubTotal Custodia : <b>105,000,000.00</b>	SubTotal : <b>105,000,000.00</b>
<b>PAGOS DE INTERESES</b>			
MINISTERIO DE HACIENDA Y CREDITO PUBLICO	BONO EN EUROS DESMATERIALIZADO	17,325,000.00	420,000
SubTotal Custodia CO\$ : <b>692,242,897.50</b>		SubTotal :	<b>17,325,000.00</b>

Nota: El Total General es igual a la suma de los subtotales de principales, intereses y amortizaciones, menos el valor facial o principal de los títulos o instrumentos que poseen cupones de amortización. Esto último puede identificarse por medio de la descripción del instrumento, o sea, cuando para una misma descripción de instrumento se tenga principal y amortizaciones, solo se deberán sumar las amortizaciones.